



广电运通集团股份有限公司

2024 年年度报告

二零二五年三月

证券简称：广电运通

证券代码：002152

## 致股东

尊敬的各位股东、各位关心广电运通发展的朋友们：

2024 年是充满机遇与挑战的一年。面对全球政治经济格局重构和国内经济转型升级的双重压力，广电运通保持战略定力、锚定高质量发展，在广大客户和合作伙伴的信任支持下，在所有员工的拼搏奉献下，公司营业收入首次突破 100 亿元大关，经营性现金流持续健康，交出了一份有韧性、有活力的发展答卷。

**以“融”为径，以“拓”为擎，提升 AI+场景核心竞争力。**2024 年，公司金融科技领域保持领先地位，智能金融设备国内市占率连续 17 年居首，服务设备总量超 33 万台，并加快布局和探索跨境支付等创新业务。海外市场全年新签合同额保持双位数增长，欧洲、拉美、亚太等重点市场收获项目大单。城市智能业务实现规模化突破，中标 5.75 亿元广州市数字政府“一朵云”等项目，形成“广东经验”向全国复制推广。大交通领域，持续巩固夯实 AFC 业务；加速扩张高速公路业务，合同额实现翻倍增长；道路信控业务取得突破，成功签约茂名、从化雷视一体机项目。

**以“智”为核，加“数”前行，筑牢新质生产力根基。**2024 年，公司打好“算法+算力+数据”组合拳，持续打造和迭代 AI 底座、望道行业大模型、大模型一体机、智审一体机等产品，为各行业提供高效、安全的数字化服务；公司实现控股广电五舟，深入拓展政务、金融、税务、教育科研、大企业等算力市场，在国产算力布局迈出坚实一步；数据要素创新实现重大突破，首次尝试三个数据资产入表（南沙“离岸易平台”、“中数智汇产业链数据库”及 ESG 卓望指标数据集），其中，南沙“离岸易平台”成为广州市属国企首例数据资源入表案例。

站在百亿营收的新起点，未来公司将坚定不移地朝着人工智能和数字经济的发展方向，聚焦 AI+，着力打造软硬件一体化能力与优势，全力推动产业做强做优做大。2025 年，我们将把握以下三大抓手：

**一、加速技术赋能。**2025 年是 AI 超级应用元年，公司将年度发展主题确定为“全力打造核心硬科技，推动‘AI in all’战略落地”，进一步强化了技术赋能的力度。我们要抓住时代转换中的技术红利，换取新的增长空间。为此，我们不仅要传承“十年磨一剑”的研发精神，坚持长期主义的技术攻坚，还要深入了解客户需求和痛点，打造更具竞争力的产品和解决方案，推动技术走入市场，实现产业化落地，为企业开辟新的市场和利润增长点提供有力保障。

**二、加大“出海”力度。**全球化浪潮下，经济版图重塑，中国企业不甘于一隅之地，纷纷扬帆远航。广电运通早在 2003 年出海发展，具有布局时间早、客户信赖度高、销售和服务体系完善等先发优势，已成为公司最具发展前景业务之一。国际化是百年基业的必经之路，放眼全球，金融科技的迭代升级催生出广阔的国际机遇，广电运通将进一步强化海外市场的资源配置，推动海外业务实现跨越式发展。

**三、强化资本引擎。**回顾广电运通发展历史，以自主创新为支撑的内生式增长和以产业链投资并购为核心的外延式扩张，是推动公司营收不断增长的两大重要因素。我们通过战略并购整合优质资源，将中科江南、中金支付、中数智汇、广电五舟等优秀企业相继纳入公司版图，快速补齐支付、数据、算力等产业链短板。未来，我们将瞄准硬科技、新质生产力、国产替代等领域，全力挖掘并推动优质标的并购，推动公司数字经济产业强链补链延链。

中央经济工作会议提出了“坚持稳中求进、以进促稳、守正创新、先立后破”的总基调，我国经济长期向好的支撑条件和基本趋势没有变。2025 年开年，以 DeepSeek 为代表的国产开源大模型快速走红，开启 AI 普惠新阶段，也为公司发展提供了更加广阔的空间。潮起海天阔，扬帆正当时。我们将怀揣着百年基业的梦想，以行而不辍的坚守，恒必有成的信念，豪迈开启新征程。

各位股东，在星辰大海的征途上，我们期待与您继续并肩前行，共同书写新的传奇！

广电运通董事会

2025 年 3 月 27 日

## 第一节 重要提示、目录和释义

公司董事会、监事会及董事、监事、高级管理人员保证年度报告内容的真实、准确、完整，不存在虚假记载、误导性陈述或重大遗漏，并承担个别和连带的法律责任。

公司负责人陈建良、主管会计工作负责人姚建华及会计机构负责人（会计主管人员）李妍声明：保证本年度报告中财务报告的真实、准确、完整。

所有董事均已出席了审议本报告的董事会会议。

本年度报告涉及未来发展规划和经营目标的相关陈述，属于公司计划性事务，不构成公司对投资者的实质承诺，请投资者注意投资风险。

公司主要存在宏观经济波动的风险、市场风险、技术创新风险、经营规模扩张导致的管理风险、商誉减值风险及汇率波动风险等，敬请广大投资者注意投资风险。详细内容见本报告“第三节 十一、（三）公司面临的风险及应对措施”。

公司经本次董事会审议通过的利润分配预案为：以 2,483,382,898 股为基数，向全体股东每 10 股派发现金红利 2.00 元（含税），送红股 0 股（含税），不以公积金转增股本。

## 目录

第一节 重要提示、目录和释义 .....	3
第二节 公司简介和主要财务指标 .....	8
第三节 管理层讨论与分析 .....	12
第四节 公司治理.....	55
第五节 环境和社会责任 .....	73
第六节 重要事项.....	74
第七节 股份变动及股东情况 .....	87
第八节 优先股相关情况 .....	93
第九节 债券相关情况 .....	94
第十节 财务报告.....	97

## 备查文件目录

一、载有法定代表人签名的 2024 年年度报告全文及摘要；

二、载有公司法定代表人、主管会计工作负责人、会计机构负责人签名并盖章的财务报表；

三、载有会计师事务所盖章、注册会计师签名并盖章的审计报告原件；

四、报告期内，公司在《证券时报》《中国证券报》《上海证券报》《证券日报》和巨潮资讯网 [www.cninfo.com.cn](http://www.cninfo.com.cn) 上公开披露过的所有公司文件的正本及公告的原稿。

上述文件备置于公司董事会办公室备查。

## 释义

释义项	指	释义内容
广电运通/本公司/公司	指	广电运通集团股份有限公司
广州数科集团/控股股东	指	广州数字科技集团有限公司（曾用名：广州无线电集团有限公司）
广州市国资委	指	广州市人民政府国有资产监督管理委员会
AI+	指	人工智能+
广州银通	指	广州广电银通金融电子科技有限公司
运通智能	指	广州广电运通智能科技有限公司
运通信息	指	广州广电运通信息科技有限公司
运通国际	指	GRG Banking Equipment (HK) Co., Limited（广电运通国际有限公司）
支点创投	指	广州支点创新投资有限公司
运通科金	指	广州运通科金技术有限公司
广电汇通	指	广州广电汇通科技有限公司
广州穗通	指	广州广电穗通科技有限公司
创自技术	指	深圳市创自技术有限公司
汇通金科	指	江苏汇通金科数据股份有限公司
中科江南	指	北京中科江南信息技术股份有限公司
深圳银通	指	深圳广电银通金融电子科技有限公司
广电安保	指	广州广电银通安保投资有限公司
平云小匠	指	广州平云小匠科技股份有限公司
佳运创新投	指	广州佳朋运通创新投资合伙企业（有限合伙）
广电五舟	指	广州广电五舟科技股份有限公司
运通数达	指	广州运通数达科技有限公司
中金支付	指	中金支付有限公司
中数智汇	指	北京中数智汇科技股份有限公司
中金科技	指	中金数通科技（长沙）有限公司（曾用名：中金金融科技（长沙）有限公司）
智创基金	指	广州城发智创股权投资合伙企业（有限合伙）
运通购快	指	广州运通购快科技有限公司
运通奇安	指	广东运通奇安科技有限公司
广电数投	指	广州广电数字经济投资运营有限公司
茂名数科	指	茂名市数据科技集团有限公司
清远数投	指	清远市数字投资运营有限公司
广电信义	指	深圳市广电信义科技有限公司
链达金服	指	广州运通链达金服科技有限公司
中科数字	指	北京中科江南数字科技有限公司
广州数据交易所	指	广州数据交易所有限公司
平顶山数字	指	平顶山数字智能产业运营有限公司
穗龙数字	指	福建省穗龙数字科技有限公司
中山保安	指	中山市保安服务有限公司
富深协通	指	江苏富深协通科技股份有限公司
城发基金	指	广州市城发投资基金管理有限公司
神州控股	指	神州数码控股有限公司

广电计量	指	广电计量检测集团股份有限公司
海格通信	指	广州海格通信集团股份有限公司
广哈通信	指	广州广哈通信股份有限公司
广电新兴产业园	指	广州广电新兴产业园投资有限公司
数科产投	指	广州数字科技产业投资集团有限公司（曾用名：广州广电平云产业投资有限公司）
广州数据集团	指	广州数据集团有限公司
广电研究院	指	广州广电研究院有限公司
广电城市服务	指	广州广电城市服务集团股份有限公司
信息投资	指	广州信息投资有限公司
暨通信息	指	广东暨通信息发展有限公司
数金院	指	广州数字金融创新研究院有限公司
龙源环保	指	广州市龙源环保科技有限公司
广电国际技术	指	广州广电国际技术有限公司（曾用名：广州广电国际商贸有限公司）
平云资本	指	广州广电平云资本管理有限公司
中国证监会	指	中国证券监督管理委员会
深交所	指	深圳证券交易所
元、万元、亿元	指	人民币元、人民币万元、人民币亿元
报告期	指	2024 年 1 月 1 日至 2024 年 12 月 31 日

## 第二节 公司简介和主要财务指标

### 一、公司信息

股票简称	广电运通	股票代码	002152
股票上市证券交易所	深圳证券交易所		
公司的中文名称	广电运通集团股份有限公司		
公司的中文简称	广电运通		
公司的外文名称	GRG Banking Equipment Co.,Ltd.		
公司的外文名称缩写	GRG Banking		
公司的法定代表人	陈建良		
注册地址	广州市高新技术产业开发区科学城科林路 9、11 号		
注册地址的邮政编码	510663		
公司注册地址历史变更情况	1999 年 7 月，公司首次注册登记地址为广州市员村一横路 6 号； 2000 年 3 月，变更为广州市黄埔大道西平云路 163 号； 2009 年 6 月，变更为广州市萝岗区科学城科林路 9 号； 2016 年 6 月，变更为广州市高新技术产业开发区科学城科林路 9、11 号。		
办公地址	广州市高新技术产业开发区科学城科林路 9、11 号		
办公地址的邮政编码	510663		
公司网址	www.grgbanking.com		
电子信箱	securities@grgbanking.com		

### 二、联系人和联系方式

	董事会秘书	证券事务代表
姓名	谢华	王英
联系地址	广州市高新技术产业开发区科学城科林路 9、11 号	广州市高新技术产业开发区科学城科林路 9、11 号
电话	020-62878517	020-62878900
传真	020-62878517	020-62878517
电子信箱	securities@grgbanking.com	securities@grgbanking.com

### 三、信息披露及备置地点

公司披露年度报告的证券交易所网站	深圳证券交易所 www.szse.cn
公司披露年度报告的媒体名称及网址	《证券时报》《中国证券报》《上海证券报》《证券日报》、巨潮资讯网 www.cninfo.com.cn
公司年度报告备置地点	公司董事会办公室

### 四、注册变更情况

统一社会信用代码	914401017163404737
公司上市以来主营业务的变化情况	1、公司于 2009 年 6 月在广州市工商行政管理局变更登记，公司经营范围增加了“对自动柜员机提供日常维护与管理服务；对现金及有价证券提供清分处理

	<p>服务。”</p> <p>2、公司于 2014 年 7 月 4 日在广州市工商行政管理局变更登记，根据《广州市商事登记制度改革实施办法（试行）》规定，商事主体登记事项包括主营项目类别，记载于营业执照，而经营范围改为申报事项，由广州市商事主体信息公示平台公示。此次执照换发后，公司经营范围并未有实质性变化。</p> <p>3、公司于 2019 年 5 月在广州市市场监督管理局完成了经营范围的变更登记手续，经营范围变更为：技术进出口；自动售货机、售票机、柜员机及零配件的批发；计算机应用电子设备制造；货物进出口（专营专控商品除外）；计算器及货币专用设备制造；软件开发；计算机技术开发、技术服务；计算机和辅助设备修理；信息系统集成服务；信息技术咨询服务；智能化安装工程服务；安全技术防范系统设计、施工、维修；工程勘察设计；室内装饰、装修；室内装饰设计服务。</p> <p>4、公司于 2020 年 5 月在广州市市场监督管理局完成了经营范围的变更登记手续，经营范围变更为：计算机外围设备制造；计算机零部件制造；计算机整机制造；技术进出口；自动售货机、售票机、柜员机及零配件的批发；计算机应用电子设备制造；货物进出口（专营专控商品除外）；计算器及货币专用设备制造；软件开发；计算机技术开发、技术服务；计算机和辅助设备修理；信息系统集成服务；信息技术咨询服务；智能化安装工程服务；安全技术防范系统设计、施工、维修；工程勘察设计；室内装饰、装修；室内装饰设计服务。</p> <p>5、公司于 2021 年 5 月在广州市市场监督管理局完成了经营范围的变更登记手续，经营范围变更为：计算机软硬件及外围设备制造；货币专用设备制造；货币专用设备销售；自动售货机销售；计算器设备制造；计算机软硬件及辅助设备批发；信息系统集成服务；信息技术咨询服务；软件开发；技术服务、技术开发、技术咨询、技术交流、技术转让、技术推广；计算机及办公设备维修；安全技术防范系统设计施工服务；专业设计服务；物联网技术服务；数据处理和存储支持服务；城市轨道交通设备制造；工程管理服务；互联网数据服务；信息系统运行维护服务；数字内容制作服务（不含出版发行）；各类工程建设活动；技术进出口；货物进出口；建设工程勘察；建设工程设计；住宅室内装饰装修；第一类增值电信业务。</p> <p>6、公司于 2023 年 5 月在广州市市场监督管理局完成了经营范围的变更登记手续，经营范围变更为：计算机软硬件及外围设备制造；货币专用设备制造；货币专用设备销售；自动售货机销售；计算器设备制造；计算机软硬件及辅助设备批发；信息系统集成服务；信息技术咨询服务；软件开发；技术服务、技术开发、技术咨询、技术交流、技术转让、技术推广；计算机及办公设备维修；安全技术防范系统设计施工服务；专业设计服务；物联网技术服务；数据处理和存储支持服务；城市轨道交通设备制造；工程管理服务；互联网数据服务；信息系统运行维护服务；数字内容制作服务（不含出版发行）；工程技术服务（规划管理、勘察、设计、监理除外）；显示器件制造；显示器件销售；技术进出口；货物进出口；建设工程勘察；建设工程设计；住宅室内装饰装修；第一类增值电信业务。</p>
<p>历次控股股东的变更情况</p>	<p>无变更</p>

## 五、其他有关资料

公司聘请的会计师事务所

<p>会计师事务所名称</p>	<p>天健会计师事务所（特殊普通合伙）</p>
<p>会计师事务所办公地址</p>	<p>浙江省杭州市西湖区灵隐街道西溪路 128 号</p>
<p>签字会计师姓名</p>	<p>王振、周杰</p>

公司聘请的报告期内履行持续督导职责的保荐机构

适用 不适用

公司聘请的报告期内履行持续督导职责的财务顾问

适用 不适用

## 六、主要会计数据和财务指标

公司是否需追溯调整或重述以前年度会计数据

是 否

追溯调整或重述原因

其他原因

	2024 年	2023 年		本年比上年 增减	2022 年	
		调整前	调整后		调整后	调整前
营业收入（元）	10,866,361,487.45	9,043,275,474.28	9,043,275,474.28	20.16%	7,526,459,530.75	7,526,459,530.75
归属于上市公司股东的 净利润（元）	919,826,746.43	976,919,979.04	976,919,979.04	-5.84%	829,323,469.81	829,323,469.81
归属于上市公司股东的 扣除非经常性损益的净 利润（元）	753,913,450.45	817,785,585.50	817,785,585.50	-7.81%	683,711,030.23	683,711,030.23
经营活动产生的现金流 量净额（元）	1,266,584,920.54	1,502,557,125.84	1,502,557,125.84	-15.70%	1,738,060,067.79	1,738,060,067.79
基本每股收益（元/股）	0.37	0.39	0.39	-5.13%	0.33	0.33
稀释每股收益（元/股）	0.37	0.39	0.39	-5.13%	0.33	0.33
加权平均净资产收益率	7.49%	8.33%	8.33%	-0.84%	7.28%	7.28%
	2024 年末	2023 年末		本年末比上 年末增减	2022 年末	
		调整前	调整后		调整后	调整前
总资产（元）	28,094,088,762.22	26,152,346,590.93	26,152,346,590.93	7.42%	20,195,252,872.77	20,195,252,872.77
归属于上市公司股东的 净资产（元）	12,578,583,537.80	12,004,190,080.10	12,004,190,080.10	4.78%	11,611,609,783.61	11,611,609,783.61

其他说明：

因股权购买方违约原因，本期公司不再将对江苏汇通金科数据股份有限公司的长期股权投资继续划分为持有待售类别，相应调整了可比会计期间的资产负债比较数据。该调整事项对上述主要会计数据和财务指标无影响。

公司最近三个会计年度扣除非经常性损益前后净利润孰低者均为负值，且最近一年审计报告显示公司持续经营能力存在不确定性

是 否

扣除非经常损益前后的净利润孰低者为负值

是 否

## 七、境内外会计准则下会计数据差异

### 1、同时按照国际会计准则与按照中国会计准则披露的财务报告中净利润和净资产差异情况

适用 不适用

公司报告期不存在按照国际会计准则与按照中国会计准则披露的财务报告中净利润和净资产差异情况。

### 2、同时按照境外会计准则与按照中国会计准则披露的财务报告中净利润和净资产差异情况

适用 不适用

公司报告期不存在按照境外会计准则与按照中国会计准则披露的财务报告中净利润和净资产差异情况。

## 八、分季度主要财务指标

单位：元

	第一季度	第二季度	第三季度	第四季度
营业收入	2,006,260,282.20	2,700,634,219.30	2,411,154,457.79	3,748,312,528.16
归属于上市公司股东的净利润	247,149,999.75	251,135,350.25	174,631,228.29	246,910,168.14
归属于上市公司股东的扣除非经常性损益的净利润	227,607,385.68	212,569,507.11	112,462,711.61	201,273,846.05
经营活动产生的现金流量净额	-722,824,300.12	-295,776,824.27	-21,960,632.74	2,307,146,677.67

上述财务指标或其加总数是否与公司已披露季度报告、半年度报告相关财务指标存在重大差异

是 否

## 九、非经常性损益项目及金额

适用 不适用

单位：元

项目	2024 年金额	2023 年金额	2022 年金额	说明
非流动性资产处置损益（包括已计提资产减值准备的冲销部分）	651,044.45	8,776,954.98	145,689.25	
计入当期损益的政府补助（与公司正常经营业务密切相关，符合国家政策规定、按照确定的标准享有、对公司损益产生持续影响的政府补助除外）	56,089,094.21	94,195,015.23	89,019,507.21	
除同公司正常经营业务相关的有效套期保值业务外，非金融企业持有金融资产和金融负债产生的公允价值变动损益以及处置金融资产和金融负债产生的损益	9,436,976.01	1,281,053.30	2,061,373.07	
委托他人投资或管理资产的损益	95,294,682.37	131,720,169.94	59,679,325.50	
单独进行减值测试的应收款项减值准备转回			23,330,999.01	
除上述各项之外的其他营业外收入和支出	22,686,738.11	-16,277,219.88	11,091,617.75	
其他符合非经常性损益定义的损益项目	26,289,038.16		31,983,415.51	
减：所得税影响额	33,284,940.12	39,523,080.79	31,972,757.97	
少数股东权益影响额（税后）	11,249,337.21	21,038,499.24	39,726,729.75	
合计	165,913,295.98	159,134,393.54	145,612,439.58	--

其他符合非经常性损益定义的损益项目的具体情况：

适用 不适用

其他符合非经常性损益定义的损益项目系取得广电五舟控制权后，原股权按公允价值重新计量产生的利得。

将《公开发行证券的公司信息披露解释性公告第 1 号——非经常性损益》中列举的非经常性损益项目界定为经常性损益项目的情况说明

适用 不适用

项目	涉及金额（元）	原因
政府补助中的增值税返还	37,715,369.06	根据“财税【2011】100号”文《关于软件产品增值税政策的通知》的规定，享受软件产品增值税即征即退税优惠。

## 第三节 管理层讨论与分析

### 一、报告期内公司所处行业情况

近年来，中国数字经济规模持续扩大，成为经济增长的核心引擎。报告期内，我国持续加强政策引导，数字经济发展逐渐走深走实。2024 年 4 月，国家发展改革委办公厅、国家数据局综合司印发的《数字经济 2024 年工作要点》，从适度超前布局数字基础设施、加快构建数据基础制度、深入推进产业数字化转型等 9 方面作出部署。人工智能作为数字经济的关键驱动力，技术突破与产业应用加速推进。产业层面，根据国家互联网信息办公室公告，截至 2024 年 12 月 31 日，共 302 款生成式人工智能服务在国家网信办完成备案，其中 2024 年新增 238 款备案。

数字经济与人工智能的协同发展正重塑各行业格局，在产业升级、政策支持、技术创新等积极因素促进下，行业将加速向生产制造的各个环节渗透，金融科技、城市智能、智慧交通等领域将释放更大市场潜力。广电运通凭借“算法+算力+数据+场景”全链条能力，各项业务具有广阔发展空间。

#### 1、数字政府建设全面深化，算力基础设施重要性不断攀升

我国数字政府建设历经信息数字化、业务数字化、数据业务化，发展至如今的数字政府阶段。《数字政府建设发展研究报告（2024 年）》指出，我国不断夯实数字政府建设的平台底座，逐步推进落实省级数字政府在政务“一朵云”、政务网络“一张网”、数据资源“一本账”、共性能力“一平台”等领域的工作。与此同时，人工智能赋能数字政府建设，政务大模型加速落地应用。2025 年，DeepSeek 系列大模型在政务领域广泛部署，广州、深圳、珠海等地率先宣布接入。广州已完成 DeepSeek-R1 等模型深度适配国产硬件，将通过政务专网算力推动人工智能大模型在民生政策解读系统、12345 热线工单分派等政务领域应用。《IDC 中国数字政府市场预测，2023—2028》显示，预计到 2028 年中国数字政府市场规模将达到 2,134 亿元人民币，复合增长率（CAGR）为 9.4%。

报告期内，大模型参数量和训练数据的增长对算力规模提出了更高的要求，推动算力需求呈现快速增长的良好态势。与此同时，国家陆续出台《推动工业领域设备更新实施方案》《关于加快公共数据资源开发利用的意见》《国家数据基础设施建设指引》等政策，鼓励算力与数据、算法在多个行业的深度融合。工业和信息化部最新数据显示，2024 年，在用算力中心标准机架数超过 880 万架，算力规模较 2023 年底增长 16.5%。《中国人工智能算力发展评估报告》数据显示，2024 年，中国智能算力规模达 725.3EFLOPS，同比增长 74.1%，增幅是同期通用算力增幅（20.6%）的 3 倍以上。

#### 2、数据要素顶层设计日益完善，行业规模加速扩张

2024 年，数据要素领域政策体系加速完善。2024 年 1 月，国家数据局等部门发布的《“数据要素×”三年行动计划（2024-2026 年）》，明确提出到 2026 年底，打造 300 个以上示范性、显示度高、带动性广的典型应用场景，数据产业年均增速超过 20%；行动计划选取交通运输、金融服务、科技创新、城市治理等 12 个行业和领域，推动发挥数据要素乘数效应。

在公共数据开发利用方面，2024 年，中共中央办公厅、国务院办公厅发布《关于加快公共数据资源开发利用的意见》。2025 年 1 月，国家发展改革委、国家数据局公开印发《公共数据资源登记管理暂行办法》《公共数据资源授权运营实施规范（试行）》《关于建立公共数据资源授权运营价格形成机制的通知》，初步构建起“1+3”政策体系，对公共数据资源开发利用特别是授权运营全流程进行指导和规范。

在以上政策的指引，行业生态逐步完善，数据服务商、大数据技术服务企业等主体涌现，推动数据与金融、政务、交通等多领域深度融合。根据中商产业研究院预测，2024 年中国数据要素市场规模将达到 1,662 亿元，2025 年达到 2,042.9 亿元，市场规模快速增长。

#### 3、金融业数字化转型提速加码，自主可控+科技变革打开增量空间

2024 年金融数字化进入深化应用阶段，技术融合与数据要素价值释放成为核心驱动力。生成式人工智能、区块链等技术深度赋能金融场景，智能风控、精准营销及跨境支付效率显著提升服务效率。艾瑞咨询发布的《2024 年中国金融科技（FinTech）行业发展洞察报告》指出，伴随着信创投入的提升与前沿科技应用的逐步成熟，未来国内金融科技市场将以约 12% 的复合增长率于 2027 年超过 5,800 亿元。

在智能金融设备方面，根据权威媒体《金融时报》报道显示，得益于金融信创等政策的叠加影响，2024 年新增采购量保持稳定增长。在六大行和 12 家股份制银行 2024 年的智能金融设备新增采购中，信创金融设备的采购比例已经接近 100%。从存量设备来看，信创现金设备整体占比不到 50%，非现金设备占比更低。未来随着部分旧设备逐渐达到规定使用年限，市场在政策和旧机替换等叠加刺激下，将持续打开增量空间。随着行业集中度的持续提升，智能金融设备市场的主导权正逐渐掌握在少数头部厂商手中，市场竞争格局已大致确立。调研数据显示，广电运通连续 17 年位列智能金融设备市场占有率第一，持续领跑全国市场。从行业发展趋势来看，大模型、机器人等 AI 技术正与银行业加速融合，助推智能终端迭代升级，提供高效率、有温度的服务成为银行转型的方向之一。《金融时报》报道显示，部分银行从客户体验出发，推动业务流程的重构，将高频交易进行整合和优化，在高柜、低柜等场景中深化自助服务，从而催生出全新的产品类别；AI 与助农终端的结合，进一步推动服务下沉，加速城乡服务一体化进程。例如，在 2024 年，青岛农商银行等区域性银行纷纷启动了新一代助农终端的更新换代工作。

在第三方支付方面，作为中国支付行业重要的行政法规，《非银行支付机构监督管理条例》（以下简称《条例》）于 2024 年 5 月正式实施。一方面，《条例》进一步强化了全链条监管，将推动第三方支付行业的健康发展。另一方面，《条例》提高了支付机构的准入门槛，这导致支付牌照的稀缺性增加，从而提升了牌照的市场价值。《2024 年中国第三方支付行业研究报告》指出，2024 年，中国第三方综合支付交易规模预计将达到 580.7 万亿元；线上产业支付市场依旧保持稳定增长态势；跨境支付持续发力，逐渐成长为企业支付的重要增长支撑点。

#### 4、“车路云一体化”应用试点名单公布，智慧交通业务迎来新机遇

近年来，国家出台《“十四五”现代综合交通运输体系发展规划》等文件，明确推动城市轨道交通智能化、绿色化发展，并强调区域交通一体化。《2024 中国智慧城轨市场发展报告》指出，北京、天津、上海、深圳、广州等多座城市已发布了相关智慧轨交纲要，并取得了一定的建设成果。据交通运输部数据显示，截至 2024 年 12 月 31 日，我国共有 54 个城市开通运营城市轨道交通线路 325 条，运营里程 10,945.6 公里，车站 6,324 座，运营规模持续扩大。同时，2024 年 7 月，工业和信息化部等五部门发布智能网联汽车“车路云一体化”应用试点城市名单，确定了北京、上海、深圳、广州等 20 个城市（联合体）为首批“车路云一体化”试点城市。《车路云一体化智能网联汽车产业产值增量预测》指出，我国车路云一体化产业可分为智能网联汽车、智能化路侧基础设施、云控平台、基础支撑四部分，预计 2025 年/2030 年智能化路侧基础设施带来的产值增量为 223/4,174 亿元（中性预测）。

## 二、报告期内公司从事的主要业务

### 1、业务领域与地位

广电运通是行业人工智能领军企业，也是率先布局数字经济的高科技上市公司。公司主营业务覆盖金融科技、城市智能、智慧交通等领域，为全球客户提供具有竞争力的智能终端、运营服务及大数据解决方案。

算力领域，公司承建了广州人工智能公共算力中心一期二期项目。公司控股子公司广电五舟作为专业的智能算力产品与解决方案提供商，以服务器的国产化、差异化和软硬一体化为核心业务，是华为鲲鹏整机合作伙伴和昇腾 AI 战略伙伴，以及飞腾芯片的整机战略伙伴，是国产服务器行业定制领域的领导品牌。

数据要素领域，公司是最早一批切入数据要素市场的上市公司，积极培育数据要素一级市场业务的建设与运营能力，在公共数据处理加工、开发利用、交易等环节打造核心竞争力；参股广州数据交易所，成功切入数据要素二级市场。

金融科技领域，公司连续 17 年位列国内智能金融设备市场占有率第一，是国内最大的金融智能自助设备供应商和服务商，综合实力全球前三，业务范围遍及全球 120 多个国家和地区。

城市智能领域，公司聚焦政企数字化、智慧安防核心领域展开数字化转型业务，在物联网核心模块、互联网+服务、智慧教考等领域极具成长韧性和发展空间。

智慧交通领域，公司是国内少数掌握自动售检票系统（AFC）关键设备及模块的核心技术企业，智慧出行产品及解决方案已覆盖 10 多个国家、国内 40 多个城市、100 多条地铁和高铁线路。

### 2、主体业务介绍

公司以人工智能为驱动，以资本为纽带，致力于将算法、算力、数据、场景四大人工智能关键要素融入到各项产品和业务场景中，推动金融科技、城市智能、智慧交通等业务领域实现高质量发展。面向 2025 年，广电运通正式发布新的年度发展主题——“全力打造核心硬科技，推动‘AI in all’战略落地”。



图 1：广电运通“AI in all”战略

### 2.1 算法

在生物识别领域，作为国内首家完成全部主流生物识别国标布局的企业，公司算法能力已经从单一的“钞票识别”发展到“多模态身份识别”，核心算法涵盖图像识别、人脸识别、指静脉识别、掌静脉识别等领域。在视图解析领域，公司形成了覆盖视频全目标结构化、异常行为分析、多模态感知的系列算法，技术成果已应用于智慧城市安防、网点风控、轨道交通、安保运营等领域。在认知智能领域，公司打造了望道行业大模型，具备多维知识引入、多级开发范式、中文能力增强、行业能力增强四大技术特点，并形成覆盖技术、产品、应用的垂直大模型产品技术体系，帮助客户快速低成本构建 AI 应用。公司打造了人工智能大数据平台 aiCore System，提供从数据处理、模型训练、模型管理、算法开发、算法部署的全生命周期管理服务，以及覆盖数据接入、处理、存储、计算分析到应用的全链条大数据技术服务，并形成多个场景的产品与解决方案，加速场景应用落地。

### 2.2 算力

广电运通积极响应数字化转型趋势，围绕云智一体、安全可靠及生态开放的研发理念，以创新技术引领行业发展，打造了广州政务信创云、区级政务云、国资国企云、AI 智算云等专属云服务，推进了新一代高可用云数据中心和算力中心建设，并推出了自主可控的运通云、智算调度平台、超融合一体机、DeepSeek 一体机等专属云产品。

其中，公司承建的广州人工智能公共算力中心采用端到端全栈优化解决方案，结合生态开发模式，提供咨询、规划、设计、建设等一体化的算力综合解决方案服务，一期建设 100PFlops@FP16 算力，达成在线模型推理验证的需求，具备训推一体化能力；二期在原基础上持续扩建 200PFlops@FP16 算力，为广州市政企事业单位、高校及科研机构提供普惠性算力，推动其迈向智能化、高效化的新阶段的同时，也为云计算能力发展和布局完善提供基础动能，助力其成为粤港澳大湾区整体算力规划的核心节点。此外，公司凭借创新研发出的智算调度服务平台，承接了广州智算运行服务平台（一期）项目，助力广州实现全市算力资源的集约化管理和高效调配。截至 2024 年 12 月，广州市智算运行服务平台已汇聚社会面智算资源超 4000P，并适配 150+开源模型。



图 2：广电运通云智产品生态

自人工智能战略升级以来，公司持续深化算力布局，加速在通用算力和人工智能算力基础设施板块的能力建设，于 2021 年入股广电五舟，成为其第一大股东，并通过资源共享，深度赋能，推动广电五舟成为华为鲲鹏整机合作伙伴和昇腾 AI 战略伙伴。2024 年 8 月，公司通过继续收购广电五舟 10% 股份，及重要股东表决权委托方式，成为其控股股东。

广电五舟拥有完整的 X86 和信创服务器产品线，以及成熟的产业链资源和研发生产及销售服务体系，具备基于国产芯片的服务器整机设计研发、自主板卡开发、BMC/BIOS 开发、软硬件一体化产品研发和生产能力，能够提供包括服务器板卡及整机、金融工控、模块化网安平台、云终端、分布式存储一体机、超融合软件、高性能计算集群管理系统等一系列全面的软硬件算力产品。广电五舟聚焦于智能计算、高性能计算、云计算、边缘计算四个算力+存力的业务方向，为客户提供国产高性能计算产品及解决方案，产品广泛应用于政府、教育、安平、金融、网络安全、安防监控、人工智能、互联网等行业及领域。目前，广电五舟拥有广州总部和贵阳两个智造生产基地，共有 5 条产线，服务器系列产品的年产能合计达 24 万台/年。2024 年广电五舟营收 17.02 亿元，同比增长 31.12%，整体发展态势良好。



图 3：广电五舟服务器产品

当前，以 DeepSeek-R1 为代表的国产大模型凭借其开源生态、卓越性能及低算力需求，正在全球 AI 领域引发革命性浪潮。政务、金融等客户对“私有化部署+全栈国产化适配”的智能一体机方案的需求日益旺盛。对此，公司打造了大模型一体机、智审大模型一体机等产品，子公司广电五舟针对 DeepSeek 各版本不同参数量大模型，打造了全栈式的大模

型私有化部署解决方案。大模型一体机基于信创计算环境，预制 DeepSeek-R1 等数十款主流模型，支持用户构建专属知识库，并提供智能体编排能力，助力用户快速实现智能化。智审大模型一体机将审计政策法规及案例知识融入大语言模型，进一步结合模型能力和审计业务，打造文档解析、营商环境公平竞争审查、文档查重、关键信息抽取及合同比对等 AI 审计工具链，克服审计行业非结构化文本分析审查难点。



图 4：广电运通大模型一体机及大模型私有化部署解决方案

### 2.3 数据

公司正全面布局数据要素业务，构建数据价值化的全链条，在数据加工、开发利用、交易等环节打造核心竞争力，不断深化数据融合利用水平，加快应用场景创新，为全面拥抱数字经济奠定坚实的基础。在数据要素基础设施方面，公司打造了人工智能大数据平台 aiCore System 和望道行业大模型的数字底座，积极参与了广州人工智能公共算力中心的建设。在数据要素流通环节，公司参股广州数据交易所（持股比例 10.5%），布局数据要素交易平台，同时，公司旗下清远数投和茂名数科分别获批了广州数据交易所（清远）服务基地和广州数据交易所（茂名）服务基地。在公共数据开发利用方面，广电运通与广州数据集团展开密切合作，推动数据汇聚、处理、流通、应用、交易等功能有序高效运转，探索构建公共数据开发利用“五步法”，推动数据产品及服务的高效供给。在数据应用环节，公司旗下运通信息和清远数投获得广东省数据经纪人授牌，运通信息通过一站式开发环境的构建，积极参与数据产品供需撮合及数据产品开发，清远数投推出的“清易贷（社保数据）”实现全链条落地，完成公共数据第一笔资金结算。在数据入表方面，南沙“离岸易平台”、“中数智汇产业链数据库”及 ESG 卓望指标数据集三个数据资产实现入表，其中，南沙“离岸易平台”成为广州市属国企首例数据资源入表案例。

#### 2.4 场景一：金融科技

作为金融科技的领军企业，广电运通深度参与以银行为核心的金融机构数字化转型，在夯实智能终端、技术服务等存量市场领先地位的同时，大力拓展金融信创、数字财政、数字支付、企业征信等金融科技增量业务，加快智能金融设备及创新业务“出海”步伐，积极探索新的增长点。

##### 2.4.1 智能金融设备及运营服务

国内市场方面，公司智能金融设备龙头地位持续稳固，已连续 17 年位列国内智能金融设备市场占有率第一。公司以 AI 赋能网点运营改革，推动业务流程重构，深入参与各大银行网点数字化升级。报告期内，公司与邮储银行合作落地业内首个云柜服务模式，与工商银行加速推进本外币配钞数智化解决方案落地，与建设银行实现业内首个清分机上高柜模



在互联网支付领域，公司控股子公司中金支付持续锻造三大核心能力，即互联网对公支付领域的深度服务能力、电子商务全场景支付结算能力和多元化产品矩阵构建能力。通过“支付+生态”战略布局，打造了标准商户收付款、平台商户收付款、服务商收付款、信贷放还款、跨境收付款等多元产品体系，深度赋能央国企数字化转型、金融机构业务升级及互联网平台生态构建；聚焦消费金融、汽车、出行、酒类等重点领域，形成全链路行业解决方案。目前，公司正积极探索全球国际支付市场的机遇，探索海外牌照布局并开展国际化创新业务。

在数据服务领域，公司控股子公司中数智汇是一家信用科技与大数据服务提供商，是企业征信大数据服务业的领先企业，通过对商事主体海量信息的整合加工与穿透挖掘，为客户提供跨维度、跨行业、跨部门的商事主体全景数据展示与挖掘服务。中数智汇运用大语言模型技术结合知识图谱、语义聚类等技术，通过股权链推理纠错、经营范围语义消歧、非结构化文本深度解析等技术手段，全面提升数据结构化处理能力与商业价值洞察精度。目前已实现国有大型商业银行总行服务 100%覆盖，位居国内征信业务市场领先地位。

#### 2.4.3 数字财政

公司控股子公司中科江南作为智慧财政和数字政务建设领导厂商之一，坚持“数字经济基础设施建设者”的战略定位，不断以信息化、数字化手段支撑财政业务的数字化治理效能提升。报告期内，公司参与财政部《电子凭证会计数据标准》《会计信息化工作规范》《会计软件基本功能和服务规范》《电子凭证入账要求：总则》《电子凭证会计档案封装技术要求》等相关标准和保障制度的编制工作，并先后获得 2024“数据要素×”行业推进大会数商 TOP50、金融信创优秀解决方案（第三期）、2024“金鼎奖”优秀金融科技应用创新案例等荣誉奖项，与华为云联合发布了“财政大数据联合解决方案”并成为华为“优选级解决方案开发伙伴”，核心产品与鸿蒙系统的适配，保持了领先的行业地位。

#### 2.5 场景二：城市智能

广电运通深入落实“数字政府”建设需求，发挥 AI+场景资源优势，聚焦政企数字化、大交通、智慧安防等核心领域展开数字化转型业务，以“智能终端+大数据”构建便民、利民系统，以“技术+资本”切入新型城市基础设施建设，实现城市数据和信息精细化、智能化管理。

##### 2.5.1 政企数字化

基于政企数字化转型和高质量发展的大背景，公司依托广电数投这一投资平台，以运通信息为主要建设运营主体，积极助力数字政府、智慧城市建设，赋能政府和企业数字创新生态建设，向各地推广、复制数字政府建设经验。

公司于 2022 年投资设立全资子公司广电数投作为数字化投资平台，已在广州市从化区和花都区，广东省清远市、汕尾市、揭阳市、茂名市，以及河南省平顶山市、福建省龙岩市等地设立数字经济投资运营公司，充分发挥公司已有资源优势将业务向全国推广。报告期内，中标茂名市“智慧应急项目”“城市运行管理服务平台建设”“数字档案馆”等项目；中标广州市花都区智慧城市、空铁融合示范区数字经济产业园等项目；中标平顶山市大数据运营管理中心二期建设项目（基础平台部分），取得公司在河南市场首个数字政府项目的重大突破。

公司全资子公司运通信息成功打造了一系列高质量的数字化产品及解决方案，构建集技术、数据、服务运营于一体的数据治理服务体系。在数据治理方面，公司打造了数据要素开发与运营平台，定位于城市级数据基础设施，助力数据产业生态培育；突破数据可信安全流通关键技术，构建可信数据空间解决方案，推动数据资源规模化、高效流通利用。在政企数字化方面，公司深化大数据和 AI 在国资、审计、企业等数字化领域融合应用，着力打造从化智慧城市建设、广州数科集团数字化管控平台二期等标杆项目。在云服务方面，报告期内，运通信息中标 5.75 亿元的广州市数字政府“一朵云”项目，通过统筹政务云资源服务，为政务应用提供通用算力及 AI 算力，标志着公司在云服务领域实现重大突破。



图 6：广州市数字政府“一朵云”

### 2.5.2 智能安防

广电安保已在全国并购及设立了 30 余家武装押运及金融外包服务企业，业务覆盖湖北、河南、内蒙、陕西、云南等 17 个省。广电安保通过以武装押运企业为载体，完成地区金融外包服务平台的投资与建设，打造集金融武装押运、区域现金处理中心、智能安防运营、档案管理及数字化加工、职业教育与培训、民爆危化品护卫等多功能于一体的区域服务综合体。已培育“国家科技型中小企业”3 家，“高新技术企业”3 家，“专精特新中小企业”2 家。报告期内，广电安保在稳固押运及传统金融外包业务的同时，逐步在创新业务方面拓展增量，大力推动行业业务探索与转型，整体业务结构持续优化，目前新业务占比已超 40%，旗下已有 5 家押运公司营收突破亿元。

### 2.6 场景三：智慧交通

作为智慧交通领域的领军企业，控股子公司运通智能为地铁、高铁、城市道路和高速公路等行业客户提供数字化出行整体解决方案，其产品及解决方案已覆盖 10 多个国家、国内 40 多个城市、100 多条地铁和高铁线路，成功入选第八批国家级制造业单项冠军企业。运通智能参与了全国首个地铁智慧车站、首个城市轨道交通全票种开具电子发票项目、首个互联网云票务平台、首个刷掌支付过闸项目、首个城市轨道交通全线网智慧安检系统等重大工程项目，充分展现了其强大的技术研发实力。在大交通战略的指引下，运通智能行业范围不断拓宽，提供机场乘客智能服务、高速公路数字化收费广场和城市道路全国产化信控解决方案，并积极把握车路云一体化市场机遇，储备了雷视一体机、边缘计算单元、智慧信号机等路侧设备。高速公路业务加速扩张，立足省内，拓展全国，获得多个批量订单，与河南交通投资集团有限公司旗下河南中天高新智能科技股份有限公司签署研发生产合作协议，积极抢占山东、吉林、河南等地市场。与此同时，公司也在推动智慧交通业务在全球范围内落地，相关产品及服务覆盖了印度、泰国、马来西亚、新加坡、哈萨克斯坦等一带一路和东南亚国家。



图 7：智慧交通业务

### 3、技术积累与创新

广电运通已建立“研究总院+专业研究院”的研发组织体系，拥有由院士领衔，包括博士、硕士在内的近 3,000 人的专业研发团队。其中，研究总院负责统筹公司“1+N”（即 1 个研究总院+N 个专业研究院）研发体系技术管理，并重点围绕公司整体发展战略，负责基础性、通用性、前沿性的关键技术研发及产业化落地。各专业研究院负责紧盯场景需求，打磨行业应用产品及解决方案，各子公司负责实施细分场景的产业化和商业化的，通过高效的内部协作，完成产品从研发到落地的全流程。截至报告期末，广电运通累计获得专利授权 3,104 件，计算机软件著作权登记 355 项，主导、参与制定或修订国家标准 59 项，其中涉及人工智能的 52 项。

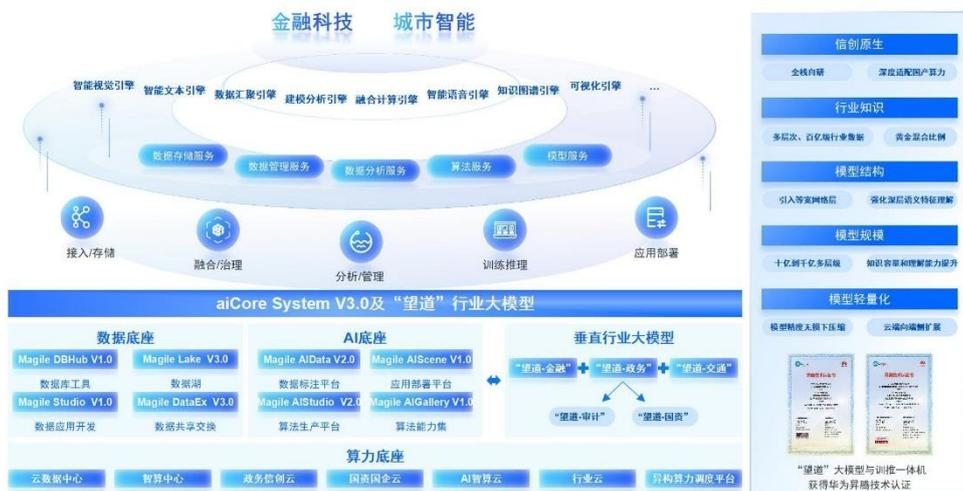


图 8：广电运通数字技术全景图

#### 3.1 基础技术研发

公司围绕各业务领域数智化转型的市场需求，扎实推进大数据、人工智能等核心技术研发。在大模型领域，聚焦大模型生产、应用关键技术，构建覆盖基础技术、垂直行业模型、大模型应用平台、一体机的大模型产品技术体系，围绕信创原生、行业知识、模型结构、模型规模、模型轻量化等需求构建望道行业大模型，并在自研基座模型的基础上，衍生出 7B 到 72B 等多种规模的行业大模型；研发悟道知识中台和大模型一体机，连接行业应用与大模型技术，快速构建行业智能体应用打造政企知识“生产-沉淀-创造”闭环；研发智审一体机，一站式解决审计场景下大规模文档的内容审核，信息提取和查重比对难题，实现安全闭环，智能高效的数字化审计；构建覆盖智能问政、智能问数、工单分析、数

据合成等能力的数字政府 Copilot 系统，实现大模型场景化赋能。推进企业级 AI 中台研发，整合算法、应用、标注及云服务能力；强化技术能力赋能场景化的应用，推进智算调度平台、城市 AI 运行中枢平台等场景化 AI 平台研发。

### 3.2 深入推进应用技术及产品研发

公司紧跟场景应用需求，持续研磨行业应用产品及解决方案。报告期内，智能金融领域有序推进整机、机芯、模块、软件的研发，推动新一代 ATM 整机、外币兑换机、生物识别平台等产品项目研发；全球技术中心围绕海外市场应用需求，继续落实各项软件平台重点项目开发与运维平台建设；稳步推进数据要素开发与运营平台、综合指挥调度管理平台、政府投资概算审计平台、智能风控大数据平台、笔墨文件智能协作平台等产品研发；推出基于数据要素的隐私计算平台产品 V1.0，实现不同机构间的节点组网、任务编排、数据管理与审核、身份认证基础及区块链存证等功能，并成功在广西边境贸易风控平台项目中实现落地应用；针对数据要素流通，打造共享、开放、交易的可信数据技术底座；实现在隐私求交、隐匿查询、联合计算等 MPC 的核心算法的突破，支持多方数据安全计算，促进了数据资源的高效流通与共享；数字人产品通过技术升级，大幅提升了虚拟人机交互的响应速度及用户体验；智慧交通领域在智慧地铁、高速公路、掌纹掌静脉、雷视一体机、安检业务以及现金及票卡机芯等多个领域取得了显著进展。

## 三、核心竞争力分析

**1、技术研发优势：**公司坚持创新驱动发展战略，紧扣产业布局推进基础技术及重点项目研发攻关，持续加大算法、算力、数据及场景的研发攻关，不断构建和完善数字技术及产品体系。目前，公司已建立“研究总院+专业研究院”的研发组织体系，拥有由院士领衔，包括博士、硕士在内的近 3,000 人的专业研发团队，连续 6 年研发投入占营业收入的比例超过 9.5%。公司是国家技术创新示范企业、国家知识产权示范企业、服务型制造示范企业及制造业单项冠军示范企业，连续 9 年入选中国软件和信息服务综合竞争力百强企业，入选 2024 年十大服务外包领军企业及中国软件诚信示范企业。公司拥有智能金融装备国家新一代人工智能开放创新平台、金融智能终端系统安全技术国家地方联合工程研究中心、国家级工业设计中心等科研平台。公司主导编写国内首个公共数据授权运营平台标准、参与编写政务领域智能客服大模型标准，融合算法、算力、数据、场景等关键要素，积极拓展数字化转型业务，加快布局大模型技术领域。

**2、体制机制创新优势：**在生产经营方面，公司积极贯彻“对标世界一流管理提升行动”要求，结合内外部环境变化，扎实做好战略动态管理，持续优化人力资源配置，持续健全大风控体系，持续提升数字化管理水平，降低管理成本、提升运营效率，构建快速响应市场需求的组织体系。2018 年至 2024 年管理费用率呈整体下降趋势，降本增效成果显著。在公司治理机制方面，公司引入战略投资者优化股权结构，推动优质子公司股权融资。在长效激励机制上，公司推进子公司员工持股，充分调动经营管理团队和核心骨干员工的积极性，促进员工与企业共同成长和发展。未来，公司将继续充分利用上市公司平台，并通过混合所有制改革等多种方式，激发企业经营活力，推动公司业务进一步发展壮大。

**3、数字经济先发优势：**公司紧跟国家政策，围绕金融科技、城市智能、智慧交通等领域率先布局数字化转型业务，积极探索数据要素市场建设。在金融科技领域，借助金融信创、数字人民币、智慧网点等数字金融领域形成的卡位优势，实现多项创新业务市场突破，通过收购中金支付、中数智汇，使公司业务拓展至互联网支付和企业征信领域，打通了数字金融业务线，公司数据要素全产业链的布局大幅延伸。同时在城市智能领域，广电运通构筑了以城市大脑、智慧国资、智慧审计、智慧政务为代表的智慧城市应用体系，在全国率先打造了一批具有标杆效应的数字应用场景；并通过设立数字化投资平台，参与各地智慧城市建设；实现控股广电五舟，加强在算力板块的战略性布局。

**4、供应链优势：**公司建立了成熟的供应链管理体系，实现生产体系的智能柔性管理，打造世界级智能终端产品制造基地。依托二十多年工业化产品生产制造经验，公司供应链管理体系日益成熟，具备多个行业高科技终端产品的生产智造能力。公司以客户为中心，深耕全球本土化，满足不同国家、不同客户“多样化、小规模、周期可控”的定制化需求。2024 年 2 月 19 日，位于广州中新知识城广电运通新一代 AI 智能设备产业基地已正式投入启用，打造柔性数字工厂及 AI 智慧园区，升级数字智造能力，进一步提升柔性制造能力，深度释放规模生产新潜能。报告期内，公司产研联动，持续动态落实排产管理，保障市场发货进度，并持续强化采购策略落实降本增效。

**5、投资并购优势：**公司坚持“产业+资本”双轮驱动，持续健全以市场化为导向的“投融管退”资本运作体系，通过产业培育、收购控制权、战略参股、资产证券化等多元化的资本运作方式围绕核心产业布局。不仅成功孵化了运通国际、运通智能、平云小匠等优秀成员企业，还通过资本手段控股中科江南、中金支付、中数智汇、广电五舟等优质标的，

并依托持续完善的集团化投后管理及风控管理体系，不断挖掘被投资企业协同价值，促进各方资源整合和协同发展，实现互利共赢。公司已形成一套覆盖投前、投中及投后的产业投资方法论，在人工智能、数字经济领域拥有核心客户、研发技术、市场竞争等综合优势，同时公司拥有健康的现金流和充足的货币资金储备，为公司后续持续开展投资并购提供有力支持。

## 四、主营业务分析

### 1、概述

2024 年，公司围绕“数字引领创新发展，资本助力生态融合，全力推动产业做强做优做大”的年度发展主题，深入推进核心技术研发，加快优化产业布局，持续提升管理效能，全年实现营业收入 1,086,636.15 万元，同比增长 20.16%。同时公司企业治理水平得到进一步提升，为全面实现“十四五”发展目标及可持续发展奠定了坚实基础。

报告期内，公司连续 16 年获深交所信息披露 A 级考评，连续 9 年入选“软件和信息服务业综合竞争力百强”，连续 5 年进入“全景投资者关系金奖”榜单，成为全国首批杰出级（CS5）信息系统建设和服务能力企业，彰显了在信息系统建设和服务领域的卓越能力和领先地位。除此之外，公司还荣获了第二十五届中国专利银奖、广东省人工智能行业协会科技进步奖一等奖、昇腾 AI 创新大赛金奖等多项重量级荣誉。旗下运通智能荣膺国家级制造业单项冠军企业称号，运通信息通过 DCMM3 级、DSMM3 级等多项数据管理、安全资质，公司在人工智能、数字经济等领域的知名度、影响力及综合实力不断提升。

#### （一）加快 AI+场景建设，公司主线业务变中求新

##### 1、金融科技领域

2024 年，以落实中央金融工作会议精神为指引，我国科技金融取得显著进步，科技金融领域涌现出众多亮点。在此背景下，公司一方面继续稳固智能终端、技术服务等存量市场领先地位，另一方面紧跟行业数字化转型步伐，大力开拓数字支付、大数据征信、数字财政等创新业务，积极探索新的增长点。

（1）**传统金融业务巩固市场领先地位。**公司连续 17 年位列国内智能金融设备市场占有率第一，智能金融设备实现六大行、股份制银行的全面入围。中标中国银行智能柜台（厅堂版）项目及中国农业银行 2024 年存取款一体机项目，持续巩固公司智能金融设备市场领导地位；“双项第一”中标邮政邮储云柜项目，落地业内首个云柜服务模式；全力抢占外币自助兑换解决方案市场，顺利落地工商银行、农业银行、建设银行、交通银行、广发银行等银行。智能设备运维服务业务实现在大行、股份制银行全线入围，同时加速向多品牌设备以及 IT 桌维、机房运维等运维服务业务延伸，服务设备总量超 33 万台；非现外包业务以银行电销作为主要发展方向，在提高现有项目交付能力的基础上积极引入优质项目，营收规模不断增长。

（2）**金融科技创新业务加速覆盖。**智慧网点市场稳步拓新，新中标多家国有大行的省分行网点建设项目；场景金融业务加速延伸，公司助力山西省政府实现就业社保服务终端基层全覆盖，助力青岛农商银行等银行全域助农服务点升级；数字工会持续推进多家市属大型国企集团的工会数字化建设；软件业务持续突破，中标千万级数字人民币软件项目——北部湾数字人民币综合服务平台。

（3）**数据要素业务初显乘数价值。**南沙“离岸易平台”、“中数智汇产业链数据库”及 ESG 卓望指标数据集三个数据资产实现入表，其中，南沙“离岸易平台”成为广州市属国企首例数据资源入表案例，为公司数字科技培育发展新质生产力提供有力支撑；企业征信业务迸发合力，以企百科终端为抓手，抢占银行业一线市场，中标工行、交行、邮储等多个项目；数据要素业务场景不断创新，聚焦绿色金融大文章，构建 ESG 数据库，并中标中国银行 ESG 外部数据采集项目。

（4）**数字财政业务加速多点布局。**电子化业务稳步推进，累计覆盖 33 个省级和 455 个地市级的财政单位；预算管理一体化业务保持市场领先地位，已承接十余个省份并逐步向基层延伸；医保业务成功打造全国医保“一条链”，覆盖国家医保局及湖南、湖北、广东、河南、重庆、青海、陕西等 32 个省份；中科江南电子凭证综合服务平台已在全国服务支持和保障 10 余个省市超过 5,700 家会计主体参与深化试点工作。

(5) **数字支付业务加快生态建设。**巩固滴滴出行、平安财险等头部客户的同时，积极采取措施加快市场开拓，全年新增商户 300 余家，新上线机构 400 余个；与银联展开合作，深挖金融机构、信用卡分期、订单支付等创新业务，在聚合支付、供应链金融、保函等细分领域开展多元合作，加快构建“支付+”综合生态圈。同时，基于跨境人民币收付结算资质，积极布局和探索跨境支付业务。

(6) **海外市场增长势头强劲。**公司坚定不移实施“走出去”战略，加速推进国际业务发展，全年新签合同额保持双位数增长，海外市场营收超 17 亿元，展现强大市场影响力和核心竞争力。其中：拉美市场保持强劲增长，与墨西哥当地最大金融机构 BBVA 银行的合作不断深入，并在秘鲁、哥伦比亚市场取得突破；土耳其新增市场占有率创下新高，欧洲市场重点区域获得大额订单，智慧金融整体解决方案在斯洛伐克成功落地；亚太市场影响力持续提升，在越南、泰国、马来西亚签订批量订单；创新业务在非洲、亚太、西欧全面铺开，跨平台监控管理项目在突尼斯大规模应用，网点转型、零售等智能终端产品及解决方案在北美、中东加速批量落地。

## 2、城市智能领域

随着科技的飞速发展和全球城市化进程的加速，智慧城市已成为推动城市高质量发展的关键引擎。从新型城镇化、低空经济、新质生产力到全域数字化、数据要素等，2024 年智慧城市行业在多个领域取得了显著进展和成效。紧跟国家政策导向，公司围绕政企数字化、智慧交通、公共安全等细分领域不断拓展，加快推动数据底座等核心产品与解决方案落地应用。

(1) **政企数字化业务亮点纷呈。**云服务业务取得重大突破，中标广州市数字政府“一朵云”项目（合同金额 5.75 亿元），国资云客户持续增加，累计上线客户 28 个；大数据审计业务取得广州以外地市突破，签订深圳南山区审计局大数据审计服务项目；数字政府业务多点并进，相继中标广州花都智慧城市、空铁融合示范区数字经济产业园、平顶山大数据运营、茂名市全域数字化治理等项目；体育综合体业务取得重大突破，中标全运会广东奥林匹克体育中心与广州天河体育场智能化工程项目（合同金额 1.25 亿元）。积极探索公共数据运营，发布《清远市公共数据管理办法》，并实现“清易贷(社保数据)”全链条落地，完成公共数据第一笔资金结算；公司旗下茂名数科构建茂名一体化数据要素流通体系，获批广州数据交易所（茂名）服务基地。

(2) **智慧交通加速培育新兴业务。**AFC 业务加快抢占市场份额，连续获得沈阳、天津、东莞地铁售检票设备和核心模块项目，并中标穗莞深客票系统集成项目；智慧安检业务中标深圳 3/5/7/8 号线二期智慧安检项目以及广州地铁安检设备租赁服务项目；高速公路业务加速扩张，积极抢占山东、吉林、河南等地市场，合同额实现翻倍增长；道路信控业务取得突破，成功签约茂名、从化雷视一体机项目。

(3) **公共安全业务企稳向好。**公司在扎实做好传统金融安全服务业务的同时，加快拓展全国各地的档案管理、政务外包等服务业务，业务结构进一步优化；城市公共安全业务新中标“商洛公安‘情指行’”项目，在数字警务领域获得又一突破。重点推动茂名智慧新警务项目一期、龙华雪亮工程二期、南山视频汇聚二期项目等项目验收，推动大数据技术赋能智慧城市发展。

(4) **智能算力业务深耕重点市场。**作为华为鲲鹏整机合作伙伴和昇腾 AI 战略伙伴，以及飞腾芯片的整机战略伙伴，公司在智算领域深入拓展政务、金融、税务、教育科研、大企业等市场，落地了国家气象局、粤港澳大湾区智能算力中心、广东省金税四期、广州市信创云、中国人寿、南方电网、清华大学、广州医科大学附属第一医院、广州地铁等重点项目，持续推进国产算力赋能行业数字化转型。

(5) **“专精特新”领域不断做强做优。**物联网核心模块业务加速拓展证卡、纸币、ID 识别等产品市场，并推动毫米波雷达等创新产品实现首次批量交付；“互联网+服务”领域持续深化“人单合一”管理模式，加快拓展工业机器人、新能源等服务领域，获得南网、华为、理想汽车、海康等知名客户服务订单，加盟工程师突破 12 万人；智慧教考业务持续向全国范围辐射，理化生实验产品覆盖国内 11 个省份，在广东省市场占有率领先，并成功开拓深圳市场。

### (二) 强化科技创新能力，数字技术与产品持续积累

在全球数字经济动能强劲的背景下，广电运通坚持自主创新战略，2024 年持续加码核心技术的自主研发力度，同时基于对 AI 技术的深刻理解和应用，不断构建和优化产品及解决方案市场竞争力，数字技术和产品得到持续积累。

#### 1、稳步推进基础研究，筑牢关键核心技术

完成 AI 底座主体架构打造。研发基于云原生的企业级 AI 中台，为异构算力资源协同高效利用、AI 场景应用快速研发交付提供坚实支撑，在广州市智算运行服务平台项目实现整体落地；研发 AI 异构计算套件，攻关 AI 多任务统一调度、算力弹性伸缩、文档解析引擎、语音智能交互等关键技术，赋能算力协同与应用创新。

完善行业大模型体系。持续推进行业大模型产品体系协同演进，发布望道行业大模型 V2.0，支撑广州市审计局营商环境分析、深圳南山智能化审计等重点项目实施与落地；研发完成悟道知识中台、望道行业大模型一体机和智审一体机，实现政务领域多场景赋能。

加快数字技术应用平台建设。推出基于数据要素的隐私计算平台产品 V1.0，并成功在广西边境贸易风控平台实现落地应用。针对数据要素流通，打造共享、开放、交易的可信数据技术底座；数字人产品通过技术升级，大幅提升了虚拟人机交互的响应速度及用户体验。

## 2、强化业务需求引领，推进产品应用加速落地

推出穿高柜机芯大幅提升网点闲置高柜资源的利用效率，自主研发 SeaTech 整体软硬件现金安全系统解决方案，攻关完成机具语音助手、网点风控系统、医保智慧财务平台、数字人民币智能合约平台、ESG 指标数据库等一系列创新产品及应用，助力金融科技业务自动化、智能化升级。

打造城市 AI 运行中枢平台，实现城市运行状态的全面感知与智能预警；构建多元异构算力调度平台，实现城市算力一张网与一站式 AI 创新；完成地铁安检行为合规系统研发，在深圳地铁 9 个站点上线试运行；加快推动客服智能装备及系统、高性能计算集群管理调度平台、智慧应急监测预警平台等研发成果转化落地，全年支撑广州智算平台、深圳南山智慧审计、从化城市 AI 运行中枢等重点市场项目。

### （三）“软实力”建设稳扎稳打，构筑高质量发展“硬支撑”

#### 1、知识产权布局不断完善，产学研融合成果显著

2024 年，公司首次获得中国专利银奖，取得标准发布 7 项，其中国家标准 3 项，新增 2 项隐私计算行业标准，填补了公司在该领域的标准空白。

#### 2、积极传播品牌形象，品牌价值有效提升

2024 年，公司组织参加了北京金融展、2024 中国国际大数据产业博览会、第二十六届中国高速公路信息化大会暨技术产品博览会、2024 数据治理年会暨博览会等多场重大展会活动。在海外，广电运通精彩亮相智能卡支付及零售展览会（Seamless Middle East 2024），深度传播公司品牌形象，提升公司品牌价值。整合内外部媒体渠道资源，通过人民网、广州日报、金融时报等权威媒体，持续策划专题报道，提升公司品牌价值。获得“主板上市公司价值百强”“卓越 IR 公司”等荣誉称号，全面提升资本市场影响力。

## 2、收入与成本

### （1）营业收入构成

单位：元

	2024 年		2023 年		同比增减
	金额	占营业收入比重	金额	占营业收入比重	
营业收入合计	10,866,361,487.45	100%	9,043,275,474.28	100%	20.16%
分行业					
金融科技	6,403,571,957.96	58.93%	6,035,233,853.98	66.74%	6.10%
城市智能	4,462,789,529.49	41.07%	3,008,041,620.30	33.26%	48.36%
分产品					
智能设备	4,458,956,407.24	41.03%	3,321,275,348.48	36.73%	34.25%
软件开发及服务	2,054,465,677.41	18.91%	1,429,660,527.74	15.81%	43.70%
运维服务及其他	4,352,939,402.80	40.06%	4,292,339,598.06	47.46%	1.41%

分地区					
国内	9,139,852,427.62	84.11%	7,422,871,732.79	82.08%	23.13%
国际	1,726,509,059.83	15.89%	1,620,403,741.49	17.92%	6.55%
分销售模式					
直销	10,623,747,153.35	97.77%	9,043,275,474.28	100.00%	17.48%
经销	242,614,334.10	2.23%			

## (2) 占公司营业收入或营业利润 10%以上的行业、产品、地区、销售模式的情况

适用 不适用

单位：元

	营业收入	营业成本	毛利率	营业收入比上年同期增减	营业成本比上年同期增减	毛利率比上年同期增减
分行业						
金融科技	6,403,571,957.96	4,171,367,438.34	34.86%	6.10%	13.20%	-4.08%
城市智能	4,462,789,529.49	3,314,145,027.99	25.74%	48.36%	56.82%	-4.00%
合计	10,866,361,487.45	7,485,512,466.33	31.11%	20.16%	29.10%	-4.77%
分产品						
智能设备	4,458,956,407.24	3,334,737,293.12	25.21%	34.25%	39.08%	-2.60%
软件开发及服务	2,054,465,677.41	1,137,996,581.94	44.61%	43.70%	72.11%	-9.14%
运维服务及其他	4,352,939,402.80	3,012,778,591.27	30.79%	1.41%	9.98%	-5.39%
合计	10,866,361,487.45	7,485,512,466.33	31.11%	20.16%	29.10%	-4.77%
分地区						
国内	9,139,852,427.62	6,621,307,432.05	27.56%	23.13%	34.15%	-5.94%
国际	1,726,509,059.83	864,205,034.28	49.94%	6.55%	0.20%	3.17%
合计	10,866,361,487.45	7,485,512,466.33	31.11%	20.16%	29.10%	-4.77%
分销售模式						
直销	10,623,747,153.35	7,276,045,229.33	31.51%	17.48%	25.48%	-4.37%
经销	242,614,334.10	209,467,237.00	13.66%			
合计	10,866,361,487.45	7,485,512,466.33	31.11%	20.16%	29.10%	-4.77%

公司主营业务数据统计口径在报告期发生调整的情况下，公司最近 1 年按报告期末口径调整后的主营业务数据

适用 不适用

## (3) 公司实物销售收入是否大于劳务收入

是 否

## (4) 公司已签订的重大销售合同、重大采购合同截至本报告期的履行情况

适用 不适用

## (5) 营业成本构成

行业和产品分类

单位：元

行业分类	项目	2024 年		2023 年		同比增减
		金额	占营业成本比重	金额	占营业成本比重	
金融科技	营业成本	4,171,367,438.34	55.73%	3,684,980,851.51	63.55%	13.20%
城市智能	营业成本	3,314,145,027.99	44.27%	2,113,363,306.41	36.45%	56.82%
合计		7,485,512,466.33	100.00%	5,798,344,157.92	100.00%	29.10%

单位：元

产品分类	项目	2024 年		2023 年		同比增减
		金额	占营业成本比重	金额	占营业成本比重	
智能设备	营业成本	3,334,737,293.12	44.55%	2,397,692,175.94	41.35%	39.08%
软件开发及服务	营业成本	1,137,996,581.94	15.20%	661,208,351.79	11.40%	72.11%
运维服务及其他	营业成本	3,012,778,591.27	40.25%	2,739,443,630.19	47.25%	9.98%
合计		7,485,512,466.33	100.00%	5,798,344,157.92	100.00%	29.10%

智能设备相关成本构成说明：

成本要素	本期	上期
直接材料	95.08%	93.94%
直接人工	1.97%	2.53%
制造费用	2.95%	3.53%
合计	100.00%	100.00%

**(6) 报告期内合并范围是否发生变动**是 否

与上年度相比本年度新增合并单位 15 家，减少合并单位 2 家，分别为：新设 6 家单位-数票云（安徽）科技有限公司、广州从化运通数据科技有限责任公司、广州北极智通数据发展有限公司、湛江市数据科技有限公司、中数智汇（广州）信息科技有限公司、西安运通智数科技发展有限公司；收购合并 9 家单位-北京中科江南数字科技有限公司、广州广电五舟科技股份有限公司、成都五舟汉盛信息技术有限公司、上海五欣信息科技有限公司、广州五舟信息技术有限公司、贵州广电五舟科技有限公司、广州五舟科技实业有限公司、云南广电五舟科技有限公司、北京五舟信息科技有限公司；注销 2 家单位-深圳鹏通金融服务有限公司、茂名市广电数字经济投资运营有限公司。

**(7) 公司报告期内业务、产品或服务发生重大变化或调整有关情况**适用 不适用**(8) 主要销售客户和主要供应商情况**

公司主要销售客户情况

前五名客户合计销售金额（元）	2,308,310,506.64
前五名客户合计销售金额占年度销售总额比例	21.24%
前五名客户销售额中关联方销售额占年度销售总额比例	4.37%

公司前 5 大客户资料

序号	客户名称	销售额（元）	占年度销售总额比例
1	客户一	508,015,255.45	4.68%

2	客户二	501,525,885.31	4.62%
3	客户三	475,142,242.34	4.37%
4	客户四	426,641,551.62	3.93%
5	客户五	396,985,571.92	3.64%
合计	--	2,308,310,506.64	21.24%

主要客户其他情况说明

适用 不适用

客户三是公司的控股股东广州数科集团，公司董事、监事、高级管理人员不存在直接或间接拥有广州数科集团权益的情形。

公司主要供应商情况

前五名供应商合计采购金额（元）	1,170,545,616.31
前五名供应商合计采购金额占年度采购总额比例	23.03%
前五名供应商采购额中关联方采购额占年度采购总额比例	0.00%

公司前 5 名供应商资料

序号	供应商名称	采购额（元）	占年度采购总额比例
1	供应商一	344,485,082.63	6.78%
2	供应商二	325,402,113.50	6.40%
3	供应商三	241,014,525.06	4.74%
4	供应商四	163,247,409.35	3.21%
5	供应商五	96,396,485.77	1.90%
合计	--	1,170,545,616.31	23.03%

主要供应商其他情况说明

适用 不适用

### 3、费用

单位：元

	2024 年	2023 年	同比增减	重大变动说明
销售费用	747,213,638.47	724,669,416.74	3.11%	
管理费用	603,574,422.23	529,456,942.37	14.00%	
财务费用	-55,120,575.13	-161,562,361.71	65.88%	主要是利息支出及汇兑损失增加。
研发费用	940,520,825.70	866,214,415.36	8.58%	

### 4、研发投入

适用 不适用

主要研发项目名称	项目目的	项目进展	拟达到的目标	预计对公司未来发展的影响
人工智能大数据平台 aiCore System	平台作为 AI 四要素的核心载体，统一了技术开发框架，采用分层解耦方式，通过八大基础模块，提供组件化、模块化和可配置的 AI 及大数据能力，可大幅降低人工智能及大数据技术门槛，快速	强化异构算力整合调度能力，优化迭代基础技术组件，丰富 AI 资产并增强共用共享机制。	打造面向金融科技与城市智能的数字底座，构建企业级人工智能大数据基础技术支撑平台。沉淀技术资产，提升 AI 及大数据生产效率，结合业务需求孵化具备市场	提升公司的技术实力和市场竞争能力，为公司多领域的业务拓展和技术创新提供平台基础。通过降低技术门槛、加速应用落地、推动技术复用和构建技术生态，助力公

	生成行业应用。		竞争力的 AI 平台与算法产品。	司在数字化转型和智能化升级中占据有利位置。
望道行业大模型	依托场景需求分析挖掘，打造数字化系统的 Copilot，聚焦大模型生产、应用关键技术，构建覆盖基础技术、垂直行业模型、平台、一体机的大模型产品技术体系，提供业务流程自动化、决策分析智能化能力，提升场景智能化水平，革新金融、政务、交通等领域行业应用。	完成关键产品技术体系建设，并在多场景开展落地应用。	基于金融科技、城市智能、智慧交通等领域相关业务需求，强化长文本理解、智能体应用、模型安全等系列关键技术，研发行业大模型、大模型平台、大模型一体机，构建符合行业需求的智能体应用，实现大模型场景化赋能。	望道行业大模型将助力公司打造 AI+场景新范式，实现创新方案的跨越式升级，提升公司在金融科技、城市智能、智慧交通等领域的市场份额和盈利能力。
城市 AI 运行中枢平台	打造城市 AI 数字基座，提升城市管理精细化、智能化水平。提供多协议数据接入、异构算力智能调度、信创国产环境，提供以应用价值驱动的城市治理场景视觉服务。通过对数据、算力、算法的有效协作与融合，实现交通、城管、文旅、消防等多元场景智能感知、智能计算和全流程闭环的智能操作，提升城市治理能力与效率。	完成 V1.0 版本研发。	构建城市共性 AI 支撑平台，建设统一架构、统一标准、统一运维的城市运行和治理智能中枢，打造智慧城市高效决策新引擎，推动智慧城市治理现代化建设。	持续打造具有标杆效应的智慧城市 AI 基础平台，为广电运通城市智能板块提供具备市场核心竞争力的 AI 产品。
基于数据空间的隐私计算平台	实现在隐私求交、隐匿查询、联合计算等 MPC 的核心算法的突破，支持多方数据安全计算，促进数据资源的高效流通与共享。	已完成隐私计算平台 1.0 版本研发。	1、业务拓展与创新：推动公司在数据要素市场中的多元化发展。 2、提升行业影响力：作为数据要素市场化的领军者，通过隐私计算平台的研发和应用，将在行业内树立标杆地位，提升品牌影响力。 3、增强数据服务能力：平台的建设将进一步提升公司在数据治理、数据加工、数据交易等方面的服务能力，巩固其在数据要素产业链中的核心地位。	持续丰富完善平台功能、加固平台数据安全、增强底层算子，探索更多的数据服务场景落地，推动构建基于隐私计算等数据安全技术的数字空间解决方案。
北部湾数字人民币综合服务平台	1、从广西边民互市贸易切入，打造数字人民币智能合约创新跨境应用场景； 2、探索数据在数字人民币应用领域的商业模式。	项目实施中，与银行和数研所完成多次对接，需求评审已通过。计划 2025 年全面上线边贸场景。	1、直连一家运营机构，实现数字人民币智能合约在边贸场景中的信贷、风控、支付、结算、锁汇、付汇全流程闭环，解决边贸结算额低的痛点； 2、通过隐私计算、大数据技术跑通信贷风控流程，对接边贸平台，实现数字人民币在一、二级市场流转，探索可持续的盈利模式。	在智能合约领域，通过打造数字人民币跨境支付场景，进行数字人民币跨境支付探索；助力公司在边境跨境贸易领域和区域化平台建设方面取得突破。
数字人软硬一体应用	1、自主研发数字人核心技术引擎，重构人机交互范式，打造虚实融合新基建； 2、推动企业服务智能化升级，开拓金融、政务、医疗等垂直领域数字员工场景。	1、实现 2D 单帧实时驱动技术突破； 2、实现多模态交互技术突破，具备复杂环境下的多模态交互能力。	1、技术突破与创新：研发出具有自主知识产权软硬一体的数字前台产品； 2、构建通用型产品赋能银行、政务、医疗等前台咨询场景的智能应用，帮助客户释放人力资源，实现降本增效。	推动公司智能化与 AI 技术融合，有助于提升公司技术竞争力、构建创新壁垒，积极拓展数字人应用市场，抢占先发优势。
多元算力	构建算力、云资源、模型服务线	完成项目一期建	建设一个统一门户+三个控	有助于进一步深化公司在数

运营平台	上一体化运营平台，建立供需匹配渠道，满足广州市算力生态协同需求，实现注册、认证、下单、资源开通、账务结算、营销策略等线上营销服务功能。	设。	制台（用户控制台、运营控制台、供应商控制台），实现算力供需匹配及拉通，为供应商提供产品自主上架、供应及结结算计费的能力，为运营方提供运营、监管能力，为租户提供算力下单、资源开通及使用、结算等统一平台化的服务。	据基础设施和算力资源管理方面的能力建设，提升公司在智算领域的行业影响力与技术实力，同时，为公司后续在数据要素市场化建设、人工智能应用推广等领域拓展业务奠定坚实基础。
智能风控平台	运用云计算、大数据、人工智能等技术构建数字风控平台，以风险事件为主线，整合合规、内控、法务、风险、审计、纪检监察等风控业务领域，构建风险模型及时诊断企业各类风险，实现重大风险实时监测和快速预警服务。	完成 V1.1 版本研发，输出四位一体商业化推广版本；获取 5 项软著，5 项信创认证。	实现企业各层级、各级次的业务流程统一和数据标准化；分步建成高效运转、流程清晰、全过程覆盖、上下协同的法律风控平台，建立企业流程化、规范化、标准化风险内控管理体系，有效支撑企业法治建设和风险防控工作。	面向企业客户提供风控管理解决方案，拓展企业端数字化业务。
政府投资概算审计系统	概算分析审计平台，面向财评中心、审计机构、工程咨询单位，运用量价分离的创新审计模式重塑数字时代工程项目概算分析审计业务，强化政府投资管理刚性约束，实现审计全覆盖。	完成 V1.3.3 版本的研发，输出产品套件，道路工程概算评审具备商业化推广条件；产品通过赛宝认证，新增 1 项发明专利，获取 7 项信创认证；荣获信通院第三届“鼎新杯”数字化转型案例三等奖。	将费用与科目细致拆解归集，依据费用、技术和单价三维指标凸显审计分析要点。构建人工、材料、机械价格指数平台，保障比对分析公正性，提升审计精度。全程闭环管理分析流程，全方位对碰分析，精准输出分析审计决策报告，高效辅助决策。	公司在审计行业深耕多年积累了业务、技术和资源，提炼出审计行业的需求痛点，孵化出有竞争力的审计产品，是对此前项目积累的利用；政府投资概算审计系统在产品和技术上的创新，实现了立足审计拓展到发改委等领域的业务线，响应了公司自主研发有竞争力的产品战略并取得示范性效应。
数据流通利用基础设施建设	强化数据汇聚存储、加工治理、开发利用和交易流通等全链条基础能力，为数据要素流通和应用筑牢根基。	迭代至 V1.5.1 版本。	为广州公共数据流通利用构建安全可信、自主可控、高效利用的综合平台，促进广州数据要素产业生态繁荣发展。	公司深度参与广州市公共数据运营，助力打造广州特色的数据要素开发利用新范式，夯实公司在广州数字科技产业地位，以实际行动为广州数字经济建设贡献力量。
基于垂类大模型与无人化设计驱动的客服智能装备及系统研发	智慧客服系统以替代人工服务为目标，打造基于 AI 知识图谱的智能交互系统和自助服务系统，以用户实名注册为基础，融合人脸识别、自然语音交互、远程视频交互、智能知识库等技术，提供智能人机语音、视频交互，地铁乘务信息查询、附近场景信息查询等业务。旨在解决乘客排队和运营值守难题，提升智慧车站运营水平，实现车站服务的自助化、智能化、人性化。	1、各项研发内容已按计划完成，功能、效果达到预期目标。 2、业务上，已在广州、深圳、香港、温州、绍兴等多地地铁上线应用，并持续调试和优化中。	1、智慧客服系统引入生成式大模型结合本地知识库、搜索引擎，具备实时资讯检索等交互能力。 2、探索生成式大模型可控输出，逐步面向用户提供大模型交互能力。 3、预研智慧客服在工会、体育等新场景下的算法及模型，为市场推广和工程应用提供技术支撑。	解决乘客排队和运营值守难题，提升智慧车站运营水平，实现车站服务的自助化、智能化、人性化。提升智慧客服产品的销售效益；提升公司在轨道交通行业技术水平认可度。
基于窄岛无人化与数字孪生的高速公路卡口智能装备系统研发	本项目旨在进一步提高高速公路业务市场地位，引领行业；解决行业智能化程度低、人工营运成本高等痛点，实现公司新的业务版图的延伸。	1、各项研发关键内容已按计划节点稳步推进，功能、效果基本达到预期目标。 2、业务上，已在广东、重庆、山东、河北等多地应	提升自研核心模块及自研整机竞争力，优化外购选型方案，形成标准化自研模块及整机产品，完善产品矩阵，为公司整体战略发展提供支撑。	拓宽公司智慧交通行业新版图，在高速公路行业展露头角，也为公司在高速公路战略布局打下良好的基础；形成标准化设计的整机产品以及自主核心模块产品链，以点破面，通过产品打通和客户的沟通渠道，有助于进一

		用，并持续调试和优化中。		步探索行业发展空间。
多模态掌纹掌静脉身份识别项目	掌纹掌静脉识别技术以其私密性好、技术优势明显、设备成本低及非接触卫生等特点，在各行业得到应用，用户接受度高。目前市面上的刷掌设备功能单一，与其他支付方式如二维码、NFC/RFID 等集成度低，设备体积大。急需开发一款集成刷掌、二维码、刷卡功能的一体化模块，具有高集成度、统一识别读卡区域、高精度快速识别的特点。该模块便于集成开发，贴近用户习惯，可作为独立产品销售，形成新的业务增长点。	各项研发内容已按计划完成，功能、效果达到预期目标。	1、完成手掌识别算法研发，十万分之一误识率下，通过率 99.5%，取得公安部认证报告。 2、产品新增研发 2 个配置，分别为：服务器版本终端模块，具备图像采集、图像优选等功能；本地识别版本终端模块，具备超 10 万底库识别能力，支持二维码识别。 3、完成地铁场景配套软件研发各一套，完成算法服务管理平台研发一套。	随着技术进步，掌静脉识别技术从单目 IR 发展到多光谱双目 IR，再到最新的 RGB+IR 技术，以提高识别精度。图像采集技术的提升带来了图像存储需求的增加，底库容量从 5 万扩展至 10 万，并预计持续增长。公司凭借国际领先的技术指标，建立了显著的技术优势。
雷达视觉多模态交通路况检测智能边缘装备研发	研发用以实现对道路大区域、多目标的测速、测距以及测角，并且结合先进的算法，实现交通目标轨迹跟踪及运行状态检测，能够输出目标即时状态。	1、各项研发内容已按计划完成，功能、效果达到预期目标。 2、项目产品已开展示范应用，在广州花都、白云、黄埔，广东茂名，贵州等多地实地测试。	开展产品自主研发工作，包括运行算法系统、产品整体设计、制造工艺等内容，引进国产天线研究，实现产品完全国产化。	实现产品国产化、技术自主可控，推动产业链国产自主化程度，属国内首批完全国产化产品，将为公司在市场上占领先机。
地铁机电专业数字一体化监控平台	综合监控在地铁运营中至关重要，不仅提升效率，还确保乘客安全、优化体验并支持可持续运营。通过集成视频监控、客流统计和安检管理等系统，实时监控客流，预防拥堵，并通过智能分析及时发现异常行为，提高安检效率和安全性。此外，智能问询服务快速响应乘客需求，提升满意度。	完成 V1.0 版本开发，实现视频协议适配、物联网关开发、监控大屏及智能监控功能开发，实现设备精准管控。	项目完成 V1.0 版本一体化监控平台的开发与试点应用，实现地铁强弱电设备及系统的全面数据集成，基于大数据与人工智能技术构建地铁标准化数字底座，通过数字孪生技术对车站运营及设备状态进行高度精准监控，打造高度集成的综合数字自动化监控应用系统，并实现各系统间的信息共享与协调互动功能。	综合监控在地铁运营企业中的应用不仅解决了当前面临的问题，还为企业未来的发展奠定了坚实的基础。该产品可通过提升运营效率、确保乘客安全、优化乘客体验以及实现可持续运营，将助力公司更好服务地铁运营企业，提升公司在轨道交通的核心竞争力。
现金安全系统解决方案	主要应用于金融科技行业海外 ATM 现金交易安全领域，旨在通过结合银行主机、加密机和 ATM 设备密钥的动态交互，实现主机与现金处理模块端对端的数据通讯安全，有效防止机芯通讯指令被篡改、重发，防止穷举攻击、通过非法工控机操控现金模块出钞等“非法”手段，最大限度地增强了 ATM 现金设备的安全和可靠性，交易安全贯穿整个 ATM 交易生命周期，为 ATM 交易保驾护航，保障了客户账户及银行的账务和数据安全。	1、已完成 CDM8240 机芯（H34N 和 H22N）和 BBVA 多轮认证测试和上线试用。 2、已开发完成和部署在 CDM8240N 机芯上。	完成 CDM8240、8240N 联调测试并大批量上线。	1、该方案目前已在墨西哥 BBVA H22N、H22V 以及 H34N 成功实施落地，且已纳入 BBVA 银行 2024 年以及 2025 年标书要求，产生较强的客户粘性和排他性，公司作为唯一的方案供应商，将进一步巩固未来在该行持续的主导地位。由现有大批量设备升级改造、维护和未来新增设备带来的需求，都将长期、稳定地对公司业绩提供助力； 2、该安全方案的落地会提升公司在金融安全的行业地位，有助于市场开拓。
跨平台金	旨在为海外银行金融客户提供功	开发工作已经完	1、实现跨厂商与跨系统设	跨平台金融设备综合运营管

融设备综合运营管理平台	能强大、方便易用、富有竞争力的金融设备综合运营管理平台。	成，第一轮测试已经完成，正在进行第二轮测试。	备的统一管理； 2、提供灵活的 SaaS 模式； 3、加强设备预测性维护； 4、满足 K8S 和 OpenShift 等现代化部署需求，确保系统稳定性和适应性，提升管理平台的现代化风格与用户友好性，简化操作流程，提供明确的用户提示，减少学习成本。	理平台产品，未来将在全球各地广泛扩展，协助客户管理和运营金融设备，提高设备的使用率，提升整体服务质量，有助于深化海外客户对公司的认可和信赖，推动海外业务发展。
人单合一账务管理系统	本产品打造了基于客户价值共创模式的经营管理数字化系统，围绕人单合一管理理念，建立了基于自主经营体为基础架构的获客、营销、服务、结算一体化管理能力、以及经营数据统计、业绩目标统计、单酬数据核算可视化数据分析能力、及客户额度授信、额度冻结释放、额度预警等风险管控能力。为企业创造卓越的客户价值和高效的营销服务一体化数字化管理。	已完成系统 V1.0 版本上线使用。	帮助业务团队量化客户价值与自身价值贡献、实时掌握订单盈亏情况、激发团队经营意识和成本意识，不断优化改善自身核心竞争力。	通过整合获客、营销、服务与结算全链路，实现经营效率提升，推动公司向数字化管理深度转型，强化核心竞争力。
基于售后复杂场景的零代码平台	本平台是一款基于售后服务场景开发的 aPaaS 零代码平台，旨在支持企业根据自身需求灵活设计售后流程，无需编码即可实现定制化售后管理系统，解决企业售后服务流程定制困难、需求变化频繁等问题，提升企业的售后服务水平和效率，满足不同企业对售后服务的个性化需求。	已完成系统 V1.0 版本上线使用。	进一步提升售后管理平台的灵活性和智能化水平，为更多企业提供更优质、高效、个性化的售后管理解决方案，满足企业不断变化的售后服务需求，帮助企业提升售后服务质量和效率，增强企业市场竞争力。	基于售后复杂场景的零代码平台的落地，建立全流程 aPaaS 生态，构建产品技术壁垒，助力公司快速抢占高需求市场。推动公司在企业服务领域的战略升级，成为未来增长的核心引擎。
广电运通新一代智慧互联 STM 应用软件开发项目	聚焦解决客户使用智能金融终端不熟悉设备、办业务找不到对应交易、做业务交易不会操作流程等问题，集成公司多年在人工智能和金融行业的技术积累，打造一体化智慧 AI 解决方案。	项目 1.0 版本测试联调中；并已在上海银行进行落地试运行；同步配合海外客户交流。	围绕智能终端设备使用场景；不断收集和优化场景响应效率和智能化水平，为客户提供灵活、智能、高效的智慧互联解决方案。	推动公司金融终端智慧化，进一步夯实公司智能金融设备的行业领先地位。
广电运通智能营收款管理平台项目	研发目的旨在解决各类企业在财务管理中面临的每日现金营业款管理、及时上账的痛点，以及降低上门收款存在的风险和垫资利息成本等问题。	已完成基础研发，开始试运行。	加持公司终端设备，为各类企事业单位提供整体营业款现金管理和财务管理解决方案。	作为公司软硬结合的又一案例，有利于继续拓宽公司在除金融领域外的客户群体，提高公司科技竞争力。
广电运通轻量化助农设备	让便捷小巧的轻量化终端设备，成为村庄、社区、市场、偏远海岛等区域的政务、社保金融服务“最后一公里”的业务载体，积极助力国家乡村振兴战略。	已有多个项目成功落地，包括青岛农商、安徽农信、湖南、江西农信、山西社保项目等。	依托传统优势及经验，与客户一起打造助农、社保、政务小型化终端，为提升农村普惠金融综合服务点社保业务服务能力做贡献。	该类设备在我国农村场景具有广阔的应用前景，且适宜快速孵化落地。凭借公司已有的标杆案例，公司将紧跟客户需求，推进设备交付，助力提升公司智能设备在乡村场景的渗透率和市场占有率。
配钞数智化解决方案	本外币配钞数智化解决方案集成了现金处理、工业自动化等先进技术，实现订单管理、纸币鉴别配钞、封装打印和冠字号识别上传的全流程数智化管理，可以帮	2024 年 11 月中标工商银行。	在产品设计上，该解决方案展现出极高的集成度与出色的灵活性，凭借业界领先的超小占地面积设计，以及灵活多变的布设特性，能够适	完善公司金库解决方案，依托全流程数智化管理，可以帮助银行简化业务流程，减少人工干预，提升运营效率与风控水平，并实现业务数

	助银行简化业务流程，减少人工干预，提升运营效率与风控水平。		应金库复杂多样的环境。	据的有效沉淀，助力银行实时掌握金库动态，提升整体运营效率和管理水平。
--	-------------------------------	--	-------------	------------------------------------

## 公司研发人员情况

	2024 年	2023 年	变动比例
研发人员数量（人）	2,994	2,665	12.35%
研发人员数量占比	9.16%	8.93%	0.23%
研发人员学历结构			
硕士及以上	233	206	13.11%
本科	2,292	2,016	13.69%
本科以下	469	443	5.87%
研发人员年龄构成			
30 岁以下	1,576	1,313	20.03%
30~40 岁	1,243	1,194	4.10%
40 岁以上	175	158	10.76%

## 公司研发投入情况

	2024 年	2023 年	变动比例
研发投入金额（元）	1,038,752,385.54	982,135,441.65	5.76%
研发投入占营业收入比例	9.56%	10.86%	-1.30%
研发投入资本化的金额（元）	3,856,240.14	0.00	
资本化研发投入占研发投入的比例	0.37%	0.00%	0.37%

## 公司研发人员构成发生重大变化的原因及影响

适用 不适用

## 研发投入总额占营业收入的比重较上年发生显著变化的原因

适用 不适用

## 研发投入资本化率大幅变动的原因及其合理性说明

适用 不适用

## 5、现金流

单位：元

项目	2024 年	2023 年	同比增减
经营活动现金流入小计	12,371,168,398.22	10,427,839,686.19	18.64%
经营活动现金流出小计	11,104,583,477.68	8,925,282,560.35	24.42%
经营活动产生的现金流量净额	1,266,584,920.54	1,502,557,125.84	-15.70%
投资活动现金流入小计	5,856,831,248.31	3,142,853,808.62	86.35%
投资活动现金流出小计	7,696,001,696.72	3,453,040,744.29	122.88%
投资活动产生的现金流量净额	-1,839,170,448.41	-310,186,935.67	-492.92%
筹资活动现金流入小计	2,857,275,874.52	604,196,920.33	372.90%
筹资活动现金流出小计	2,470,414,563.44	1,334,863,715.08	85.07%
筹资活动产生的现金流量净额	386,861,311.08	-730,666,794.75	152.95%
现金及现金等价物净增加额	-186,062,020.53	463,060,240.86	-140.18%

相关数据同比发生重大变动的主要影响因素说明

适用 不适用

2024 年，投资活动产生的现金流量净额-183,917.04 万元，比上年同期-31,018.69 万元减少 152,898.35 万元，同比下降幅度为 492.92%，主要是投资支付的现金增加所致。

(1) 2024 年，投资活动产生的现金流入 585,683.12 万元，比上年同期 314,285.38 万元增加 271,397.74 万元，同比增长幅度为 86.35%，主要是本期赎回现金管理投资产品收到的现金增加所致。

(2) 2024 年，投资活动产生的现金流出 769,600.17 万元，比上年同期 345,304.07 万元增加 424,296.10 万元，同比增长幅度为 122.88%，主要是本期购买现金管理投资产品支付的现金增加所致。

2024 年，筹资活动产生的现金流量净额 38,686.13 万元，比上年同期-73,066.68 万元增加 111,752.81 万元，同比增长幅度为 152.95%，主要是发行债券及取得银行借款收到的现金增加所致。

(1) 2024 年，筹资活动产生的现金流入 285,727.59 万元，比上年同期 60,419.69 万元增加 225,307.90 万元，同比增长幅度为 372.90%，主要是发行债券及银行借款增加所致。

(2) 2024 年，筹资活动产生的现金流出 247,041.46 万元，比上年同期 133,486.37 万元增加 113,555.09 万元，同比增长幅度为 85.07%，主要是偿还的到期银行借款增加，以及子公司支付给少数股东股利增加所致。

报告期内公司经营活动产生的现金净流量与本年度净利润存在重大差异的原因说明

适用 不适用

## 五、非主营业务分析

适用 不适用

单位：元

	金额	占利润总额比例	形成原因说明	是否具有可持续性
投资收益	162,635,855.57	12.64%	主要是委托理财收益、对联营企业的投资收益及其他权益工具投资分红。	否
公允价值变动损益	6,412,966.19	0.50%	主要是理财产品及外汇衍生工具公允价值变动。	否
资产减值	-67,318,868.39	-5.23%	主要是计提的存货跌价及商誉减值损失。	否
营业外收入	27,960,927.95	2.17%	主要是收到的股权交易违约金。	否
营业外支出	6,158,322.61	0.48%	主要是固定资产报废支出。	否
其他收益	110,670,238.46	8.60%	主要是政府补助。	否

## 六、资产及负债状况分析

### 1、资产构成重大变动情况

单位：元

	2024 年末		2024 年初		比重增减	重大变动说明
	金额	占总资产比例	金额	占总资产比例		
货币资金	10,460,770,656.11	37.23%	11,754,591,051.31	44.95%	-7.72%	主要是支付业务清算资金余额减少所致。
应收账款	2,773,511,888.53	9.87%	2,524,441,588.82	9.65%	0.22%	
合同资产	576,567,731.60	2.05%	123,625,884.33	0.47%	1.58%	主要是广州人工智能公共算力中心项目应收款增加所致。

存货	3,301,013,008.23	11.75%	2,582,722,517.10	9.88%	1.87%	主要是并购广电五舟所致。
投资性房地产	151,637,101.04	0.54%	150,825,439.31	0.58%	-0.04%	
长期股权投资	903,362,071.89	3.22%	984,856,125.90	3.77%	-0.55%	
固定资产	1,871,879,816.28	6.66%	1,495,072,335.56	5.72%	0.94%	
在建工程	41,430,451.21	0.15%	391,455,588.23	1.50%	-1.35%	主要是新一代 AI 智能设备产业基地项目一期工程竣工结转固定资产所致。
使用权资产	77,282,055.59	0.28%	66,057,313.17	0.25%	0.03%	
短期借款	1,686,576,906.24	6.00%	239,596,221.41	0.92%	5.08%	主要是银行借款增加及并购广电五舟所致。
合同负债	2,610,028,079.60	9.29%	2,540,918,388.41	9.72%	-0.43%	
长期借款	15,850,000.00	0.06%	308,700,000.00	1.18%	-1.12%	主要是归还银行借款所致。
租赁负债	43,499,136.74	0.15%	34,700,548.83	0.13%	0.02%	
交易性金融资产	1,924,906,237.03	6.85%	325,113,756.51	1.24%	5.61%	主要是期末的委托理财增加所致。
其他应收款	191,041,792.51	0.68%	144,280,572.87	0.55%	0.13%	
无形资产	351,756,816.11	1.25%	264,510,142.27	1.01%	0.24%	
其他流动资产	1,136,536,713.80	4.05%	1,102,037,083.70	4.21%	-0.16%	
其他权益工具投资	674,236,265.55	2.40%	508,369,128.19	1.94%	0.46%	
其他非流动资产	1,362,348,467.75	4.85%	1,627,657,287.53	6.22%	-1.37%	主要是大额存单到期赎回所致。
商誉	1,659,275,096.41	5.91%	1,581,059,539.43	6.05%	-0.14%	
应付票据	1,044,235,668.97	3.72%	1,124,823,197.97	4.30%	-0.58%	
其他综合收益	-257,406,644.31	-0.92%	-396,945,071.16	-1.52%	0.60%	
应付职工薪酬	904,525,929.29	3.22%	918,528,429.29	3.51%	-0.29%	
应付债券	998,582,695.06	3.55%			3.55%	主要是发行债券所致。
递延收益	87,999,598.38	0.31%	51,860,241.74	0.20%	0.11%	
少数股东权益	2,722,511,074.94	9.69%	2,415,616,340.11	9.24%	0.45%	
预付款项	198,981,331.32	0.71%	91,234,318.61	0.35%	0.36%	
应付账款	2,163,070,391.53	7.70%	1,586,307,860.53	6.07%	1.63%	主要是并购广电五舟及应付货款增加所致。
其他应付款	308,462,306.16	1.10%	725,729,268.29	2.78%	-1.68%	主要是支付中数智汇股权收购款所致。
其他流动负债	2,529,178,294.10	9.00%	3,833,290,215.44	14.66%	-5.66%	主要是支付业务待清算资金余额减少所致。

境外资产占比较高

适用 不适用

## 2、以公允价值计量的资产和负债

适用 不适用

单位：元

项目	期初数	本期公允价值变动损益	计入权益的累计公允价值变动	本期计提的减值	本期购买金额	本期出售金额	其他变动	期末数
金融资产								
1.交易性金	325,113,756.51	6,296,663.23			6,291,000,000.	4,697,504,182.71		1,924,906,237.03

融资产（不含衍生金融资产）					00			
2.衍生金融资产		116,302.96						116,302.96
3.其他权益工具投资	508,369,128.19		-287,025,011.88				456,326.48	674,236,265.55
4.应收款项融资	16,532,037.09				185,704,360.47	174,648,121.27		27,588,276.29
金融资产小计	850,014,921.79	6,412,966.19	-287,025,011.88		6,476,704,360.47	4,872,152,303.98	456,326.48	2,626,847,081.83
上述合计	850,014,921.79	6,412,966.19	-287,025,011.88		6,476,704,360.47	4,872,152,303.98	456,326.48	2,626,847,081.83
金融负债								

其他变动的内容

无

报告期内公司主要资产计量属性是否发生重大变化

是 否

### 3、截至报告期末的资产权利受限情况

单位：元

项目	期末账面价值	受限原因
货币资金	2,738,158,146.09	汇票保证金、履约保证金、保函保证金、外汇掉期保证金、冻结资金、清算资金和结构性存款圈存资金等
投资性房地产	20,628,708.93	银行抵押
固定资产	2,239,224.88	司法冻结
合计	2,761,026,079.90	—

## 七、投资状况分析

### 1、总体情况

适用 不适用

报告期投资额（元）	上年同期投资额（元）	变动幅度
175,368,251.98	1,195,325,017.64	-85.33%

### 2、报告期内获取的重大的股权投资情况

适用 不适用

单位：元

被投资公司名称	主要业务	投资方式	投资金额	持股比例	资金来源	合作方	投资期限	产品类型	截至资产负债表日的进展情况	预计收益	本期投资盈亏	是否涉诉	披露日期	披露索引
---------	------	------	------	------	------	-----	------	------	---------------	------	--------	------	------	------

广电五舟	专业的智能算力产品与解决方案提供商，以服务器的国产化、差异化和软硬一体化为核心业务	收购	56,999,751.98	10%	自有资金	无	长期	国产化通用与专用服务器的研发、定制、生产与销售；云计算、存储、高性能计算、智能计算等软件及软硬一体化产品和方案的研发与技术服务	已完成	-	-	否	2024年05月30日、08月02日	刊登在《证券时报》《中国证券报》《上海证券报》《证券日报》及巨潮资讯网www.cninfo.com.cn上的临2024-042号、043号公告
合计	--	--	56,999,751.98	--	--	--	--	--	--	-	-	--	--	--

注：公司以自有资金 56,999,751.98 元收购广电五舟 10% 股权。2024 年 8 月，本次收购股权完成，公司共持有广电五舟 33,104,340 股股份，持股比例为 26.23%，并通过表决权委托方式合计拥有广电五舟表决权比例为 45.36%，公司成为广电五舟的控股股东，广电五舟纳入公司合并报表范围。

### 3、报告期内正在进行的重大的非股权投资情况

适用 不适用

单位：元

项目名称	投资方式	是否为固定资产投资	投资项目涉及行业	本报告期投入金额	截至报告期末累计实际投入金额	资金来源	项目进度	预计收益	截止报告期末累计实现的收益	未达到计划进度和预计收益的原因	披露日期	披露索引
广电运通新一代 AI 智能设备产业基地项目（二期）	自建	是	人工智能	0.00	0.00	自有或自筹资金	-	-	-	不适用	2023年12月08日	刊登在《证券时报》《中国证券报》《上海证券报》《证券日报》及巨潮资讯网www.cninfo.com.cn上的临2023-088号公告
合计	--	--	--	0.00	0.00	--	--	-	-	--	--	--

### 4、金融资产投资

#### (1) 证券投资情况

适用 不适用

单位：元

证券品种	证券代码	证券简称	最初投资成本	会计计量模式	期初账面价值	本期公允价值变动损益	计入权益的累计公允价值变动	本期购买金额	本期出售金额	报告期损益	期末账面价值	会计核算科目	资金来源
境内外股票	00861	神州控股	807,339,149.76	公允价值计量	365,891,027.44		-276,691,930.15			11,316,342.58	531,819,972.75	其他权益工具投资	自有资金
境内外股票	831660	富深协通	9,562,882.91	公允价值计量	9,562,882.91						9,562,882.91	其他权益工具投资	自有资金
期末持有的其他证券投资				--								--	--
合计			816,902,032.67	--	375,453,910.35	-	-276,691,930.15			11,316,342.58	541,382,855.66	--	--
证券投资审批董事会公告披露日期			2016年01月19日、2016年03月29日										

证券投资审批股东会公告披露日期	2016 年 02 月 04 日、2016 年 04 月 19 日
-----------------	-----------------------------------

(2) 衍生品投资情况

适用 不适用

1) 报告期内以套期保值为目的的衍生品投资

适用 不适用

单位：万元

衍生品投资类型	初始投资金额	期初金额	本期公允价值变动损益	计入权益的累计公允价值变动	报告期内购入金额	报告期内售出金额	期末金额	期末投资金额占公司报告期末净资产比例
外汇套期保值		1,746.64	11.63		50,423.20	47,662.22	4,507.62	0.29%
合计		1,746.64	11.63		50,423.20	47,662.22	4,507.62	0.29%
报告期内套期保值业务的会计政策、会计核算具体原则，以及与上一报告期相比是否发生重大变化的说明	公司根据《企业会计准则第 22 号--金融工具确认和计量》《企业会计准则第 24 号--套期会计》《企业会计准则第 37 号--金融工具列报》等相关规定及其指南，对外汇套期保值业务进行相应核算和披露。本报告期适用的会计政策及相应核算和披露方式与上一报告期相比未发生重大变化。							
报告期实际损益情况的说明	外汇套期保值报告期内收益为 302.40 万元。							
套期保值效果的说明	开展的套期保值衍生品业务围绕实际外汇收支业务进行交易，用于锁定成本、防范汇率波动风险。							
衍生品投资资金来源	自有资金							
报告期衍生品持仓的风险分析及控制措施说明（包括但不限于市场风险、流动性风险、信用风险、操作风险、法律风险等）	<p>一、风险分析</p> <p>1、市场风险：因外汇行情变动较大，可能产生因标的利率、汇率等市场价格波动引起金融衍生品价格变动而造成亏损的市场风险。</p> <p>2、履约风险：对部分按照预算进行相应风险管理而开展的衍生品业务，存在合约到期无法履约造成违约而带来的风险。</p> <p>3、内部控制风险：衍生金融交易专业性较强，复杂程度较高，可能会产生由于内控体系不完善造成的风险。</p> <p>4、操作风险：可能因为计算机系统不完备导致技术风险及操作人员误操作。</p> <p>5、法律风险：因相关法律法规发生变化或交易对手违反相关法律法规可能造成合约无法正常执行而给公司带来损失。</p> <p>二、风险管理措施</p> <p>1、公司已制定较为完善的外汇套期保值业务管理制度，对外汇套期保值业务的操作原则、审批权限、责任部门及责任人、内部操作流程、信息隔离措施、内部风险管理及风险处理程序、信息披露等作出明确规定。公司将严格按照制度的要求，建立严格的授权和岗位牵制制度，加强相关人员的职业道德教育及业务培训，提高相关人员的综合素质。同时建立异常情况及时报告制度，并形成高效的风险处理程序。</p> <p>2、公司、运通智能、创自技术、运通国际及其下属子公司开展外汇套期保值业务，只允许与具有外汇套期保值业务经营资格的金融机构开户进行交易。</p> <p>3、公司财务部、审计部等部门职责明确，财务部严格按批准方案进行交易操作，按照与金融机构签署的协议中约定的外汇额度、价格与公司实际外汇收支情况，及时与金融机构进行购汇和结售汇业务。公司定期对外汇套期保值业务的实际操作情况、资金使用情况及盈亏情况进行审查。</p> <p>4、公司、运通智能、创自技术、运通国际及其下属子公司进行外汇套期保值交易均是基于实际项目收支需要，外汇套期保值业务的金额、期限原则上与其预测的项目外汇收支款时间相匹配。</p>							
已投资衍生品报告期内市场	外汇套期保值报告期内收益为 302.40 万元。							

价格或产品公允价值变动的情况，对衍生品公允价值的分析应披露具体使用的方法及相关假设与参数的设定	
涉诉情况	不适用
衍生品投资审批董事会公告披露日期	2023 年 03 月 31 日、2024 年 03 月 30 日
衍生品投资审批股东会公告披露日期	不适用

2) 报告期内以投机为目的的衍生品投资

适用 不适用

公司报告期不存在以投机为目的的衍生品投资。

5、募集资金使用情况

适用 不适用

(1) 募集资金总体使用情况

适用 不适用

单位：万元

募集年份	募集方式	证券上市日期	募集资金总额	募集资金净额(1)	本期已使用募集资金总额	已累计使用募集资金总额(2)	报告期末募集资金使用比例(3) = (2) / (1)	报告期内变更用途的募集资金总额	累计变更用途的募集资金总额	累计变更用途的募集资金总额比例	尚未使用募集资金总额	尚未使用募集资金用途及去向	闲置两年以上募集资金金额
2015 年	非公开发行	2016 年 03 月 11 日	313,719.12	311,552.98	1,934.10	276,911.89	88.88%	-	145,506.08	46.38%	44,584.76	尚未使用的募集资金存放于募集资金专户	不适用
合计	--	--	313,719.12	311,552.98	1,934.10	276,911.89	88.88%	-	145,506.08	46.38%	44,584.76	--	

募集资金总体使用情况说明

经中国证监会核准（证监许可【2015】3135 号），公司非公开发行 182,820,000 股人民币普通股（A 股）股票，发行价格为 17.16 元/股，募集资金总额为人民币 313,719.12 万元，扣除与发行有关的费用人民币 2,166.14 万元，公司实际募集资金净额为人民币 311,552.98 万元。

截至 2024 年 12 月 31 日，公司募集资金用于补充流动资金 115,523.98 万元，置换先期自筹资金投入金额 8,164.54 万元，直接投入募集资金项目 33,287.93 万元，变更项目投入 119,935.44 万元，已结项项目节余募集资金永久补充流动资金 21,339.11 万元，利息收入净额和理财收益 31,282.78 万元。

截至 2024 年 12 月 31 日，公司募集资金专户余额为 44,584.76 万元（包含银行理财产品余额 20,300.00 万元）。

注：公司报告期内发行的公司债的募集资金情况详见“第九节 债券相关情况”。

(2) 募集资金承诺项目情况

适用 不适用

单位：万元

融资项	证券	承诺投资项目和超	项目性	是否已	募集资	调整后	本报告	截至期	截至期	项目达	本报告	截止报	是否	项目可
-----	----	----------	-----	-----	-----	-----	-----	-----	-----	-----	-----	-----	----	-----

项目名称	上市日期	募资金投向	质	变更项目(含部分变更)	金承诺投资总额	投资总额(1)	期投入金额	末累计投入金额(2)	末投资进度(3)=(2)/(1)	到预定可使用状态日期	期实现的效益	告期末累计实现的效益	达到预计效益	行性是发生重大变化
承诺投资项目														
2015 年度非公开发行股票	2016 年 03 月 11 日	1、建设广州金融外包服务总部平台	运营管理	部分变更	36,029	22,029	-	12,336.31	56.00%	2017 年 02 月	-	-	不适用	否
		2、建设区域金融外包服务平台	生产建设	部分变更	160,000	28,493.92	-	29,116.16	102.18%	2022 年 04 月	9,587.78	34,238.37	是	否
		3、补充流动资金	补流	否	115,523.98	115,523.98	-	115,523.98	100.00%		-	-	不适用	否
		4、智能便民项目	运营管理	是		14,000	-	10,561.08	75.44%	2023 年 04 月	17.57	330.30	否	否
		5、新一代 AI 智能设备产业基地项目	生产建设	是		60,506.08	340	46,661.94	77.12%	2024 年 01 月	36,638.84	36,638.84	是	否
		6、广电运通四期核心技术产业化升级扩建项目	研发项目	是		5,000	1,594.10	2,459.12	49.18%		-	-	不适用	否
		7、广电运通人工智能深圳创新中心	运营管理	是		66,000	-	60,253.30	91.29%	2022 年 04 月	-	-	不适用	否
承诺投资项目小计				--	311,552.98	311,552.98	1,934.10	276,911.89	--	--	46,244.19	71,207.51	--	--
超募资金投向														
无														
合计				--	311,552.98	311,552.98	1,934.10	276,911.89	--	--	46,244.19	71,207.51	--	--
分项目说明未达到计划进度、预计收益的情况和原因(含“是否达到预计效益”选择“不适用”的原因)	<p>1、“建设广州金融外包服务总部平台”主体工程和内部装修都已经完成，达到可使用状态。本项目并不直接产生收入和利润，但通过项目实施，可逐步形成全国智能金融自助设备外包服务的统筹管理体系，优化区域金融外包服务平台的资源配置，进一步提升公司管理水平及管理效率，支撑公司稳步扩大在智能金融自助设备外包服务的市场占有率，间接对公司的财务状况及经营成果产生积极影响，为公司稳定持续增长打下坚实基础。</p> <p>2、“补充流动资金”用于满足公司不断扩大的业务需求，保证公司发展战略的有效实施。</p> <p>3、“智能便民项目”未达到预计收益，主要因为自 2019 年末以来，新零售行业环境发生了重大变化，居民线下消费意愿减弱等因素对社会消费形成显著冲击，相当部分零售企业倒闭退出。在此形势下，公司及时采取措施，调整规模化发展策略，优化业务布局，经营质量得到提升，2024 年度“智能便民项目”实现净利润 17.57 万元。</p> <p>4、“广电运通四期核心技术产业化升级扩建项目”不直接产生收入和利润，但通过项目实施，可逐步形成对公司整体核心技术的升级，实现公司在多领域业务突破，推动公司整体战略及产业升级，间接对公司的财务状况及经营成果产生积极影响，为公司未来稳定持续增长打下坚实基础。</p> <p>因多重不可控因素的影响，涉及的报建、审批、用工等环节受制约，导致本项目建设进度较原计划有所滞后。公司于 2024 年 3 月 28 日召开的第七届董事会第四次会议审议通过了《关于部分募集资金投资项目延期的议案》，公司在募集资金投资项目实施主体、募集资金用途及投资项目规模不发生变更的前提下，根据募投项目的实施进度，将“广电运通四期核心技术产业化升级扩建项目”的达到预定可使用状态日期延期至 2025 年 12 月 31 日。</p> <p>5、“广电运通人工智能深圳创新中心”项目已结项，本项目并不直接产生收入和利润，创新中心将积极探索运用大数据等人工智能技术推进服务模式创新，助推公司在深圳的创新业务更快、更高质量发展，间接对公司的财务状况及经营成果产生积极影响，为公司未来稳定持续增长打下坚实基础。</p>													
项目可行性发生重大变化的情况说明	未发生该情况													
超募资金的金额、用途及使用进展情况	不适用													
募集资金投资	不适用													

项目实施地点变更情况	
募集资金投资项目实施方式调整情况	不适用
募集资金投资项目先期投入及置换情况	适用 用募集资金置换预先已投入募集资金投资项目的自筹资金 8,164.54 万元，其中：建设广州金融外包服务平台先期投入 2,714.41 万元，建设区域金融外包服务平台先期投入 5,450.13 万元，上述募集资金置换于 2016 年 4 月 1 日完成，两个项目置换金额与预先投入的自筹资金数额一致。
用闲置募集资金暂时补充流动资金情况	不适用
项目实施出现募集资金结余的金额及原因	适用 1、公司分别于 2022 年 3 月 29 日、2022 年 4 月 22 日召开了第六届董事会第二十一次会议及 2021 年度股东大会，审议通过了《关于部分募投项目结项并将节余募集资金永久补充流动资金的议案》，同意将“建设区域金融外包服务平台”项目及“广电运通人工智能深圳创新中心”项目予以结项，并将“建设区域金融外包服务平台”项目结项后的节余募集资金 11,144.41 万元及“广电运通人工智能深圳创新中心”项目结项后的节余募集资金 6,609.39 万元，合计 17,753.80 万元（包括理财收益及银行存款利息收入，实际金额以资金转出当日专户余额为准）永久补充流动资金，用于公司日常经营活动。 募投项目节余的主要原因：一方面，公司在实施募集资金投资项目过程中，严格按照募集资金管理的有关规定谨慎使用募集资金，并结合实际市场情况，在保证项目质量的前提下，合理配置资源，加强各个环节成本的控制、监督和管理，节约了部分募集资金支出。另一方面，在确保不影响募集资金投资项目建设和募集资金安全的前提下，公司按照相关规定对闲置的募集资金进行现金管理，提高了闲置募集资金的使用效率，取得了一定的理财收益及利息收入。 2、公司分别于 2023 年 3 月 30 日、2023 年 4 月 24 日召开了第六届董事会第三十五次会议及 2022 年度股东大会，审议通过了《关于部分募投项目结项并将节余募集资金永久补充流动资金的议案》，同意将“智能便民项目”予以结项，并将节余募集资金 3,527.69 万元（包括理财收益及银行存款利息收入，实际金额以资金转出当日专户余额为准）永久补充流动资金，用于公司日常经营活动。 募投项目节余的主要原因：自 2019 年末以来，新零售行业环境发生了重大变化，居民线下消费意愿减弱等因素对社会消费形成显著冲击，相当部分零售企业倒闭退出。在此形势下，公司及时采取措施，调整规模化发展策略，优化业务布局，经营质量得到提升。
尚未使用的募集资金用途及去向	截至 2024 年 12 月 31 日，尚未使用的募集资金为 44,584.76 万元（包含银行理财产品余额 20,300.00 万元），存放于募集资金专户中。
募集资金使用及披露中存在的问题或其他情况	建设区域金融外包服务平台项目累计投入 29,116.16 万元，其中募集资金投入 28,493.92 万元，募集资金利息投入 622.24 万元。

(3) 募集资金变更项目情况

适用 不适用

单位：万元

融资项目名称	募集方式	变更后的项目	对应的原承诺项目	变更后项目拟投入募集资金总额(1)	本报告期实际投入金额	截至期末实际累计投入金额(2)	截至期末投资进度(3)=(2)/(1)	项目达到预定可使用状态日期	本报告期实现的效益	是否达到预计效益	变更后的项目可行性是否发生重大变化
2015 年度非公开发行	非公开发行	1、智能便民项目	建设广州金融外包服务平台	14,000	-	10,561.08	75.44%	2023 年 04 月	17.57	否	否

股票		2、新一代 AI 智能设备产业基地项目	建设区域金融外包服务平台	60,506.08	340	46,661.94	77.12%	2024 年 01 月	36,638.84	是	否
		3、广电运通四期核心技术产业化升级扩建项目	建设区域金融外包服务平台	5,000	1,594.10	2,459.12	49.18%		-	不适用	否
		4、广电运通人工智能深圳创新中心	建设区域金融外包服务平台	66,000	-	60,253.30	91.29%	2022 年 04 月	-	不适用	否
合计	--	--	--	145,506.08	1,934.10	119,935.44	--	--	36,656.41	--	--

1、智能便民项目

(1) 变更原因：原“建设广州金融外包服务总部平台”项目募集资金投资金额为 36,029.00 万元，截至 2017 年 12 月 31 日累计投入 10,983.23 万元。该项目主体工程和内部装修都已基本完成，达到可使用状态，预计未来将剩余部分募集资金。为进一步提高募集资金使用效率，公司变更部分募集资金 1.4 亿元用于投资建设“智能便民项目”，设立智能便民项目公司“运通购快”，深入打造便民惠民的智能互联平台。项目实施主体由公司全资子公司广州银通变更为运通购快。

(2) 决策程序及信息披露情况说明：公司分别于 2018 年 3 月 29 日、2018 年 4 月 23 日召开公司第五届董事会第四次会议和 2017 年度股东大会审议通过了《关于变更部分募集资金用途及设立智能便民项目公司的议案》，同意公司变更部分募集资金 1.4 亿元用于投资建设“智能便民项目”，设立智能便民项目公司-“运通购快”，深入打造便民惠民的智能互联平台。2018 年 4 月，运通购快成立，注册资本 2 亿元，深圳银通持有其 70% 股权，湖南中谷科技股份有限公司持有其 30% 股权。（详见 2018 年 3 月 31 日、4 月 24 日、5 月 5 日公司刊登于《证券时报》和巨潮资讯网 www.cninfo.com.cn 上的相关公告）

2、新一代 AI 智能设备产业基地项目

(1) 变更原因：原“建设区域金融外包服务平台”项目募集资金投资金额为 160,000.00 万元，截至 2018 年 12 月 31 日累计投入 23,097.88 万元。为顺应公司人工智能发展战略，进一步提高募集资金使用效率，公司变更部分募集资金 60,506.08 万元用于投资建设“新一代 AI 智能设备产业基地项目”。项目实施主体由公司全资子公司广州银通变更为广电运通。

(2) 决策程序及信息披露情况说明：公司分别于 2019 年 6 月 18 日、2019 年 7 月 4 日召开第五届董事会第十八次（临时）会议和 2019 年第一次临时股东大会审议通过了《关于变更部分募集资金用途的议案》，将原定投资于“建设区域金融外包服务平台”的部分募集资金 60,506.08 万元变更用于投资建设“新一代 AI 智能设备产业基地项目”。（详见 2019 年 6 月 19 日、7 月 5 日公司刊登于《证券时报》《中国证券报》及巨潮资讯网 www.cninfo.com.cn 上的相关公告）

3、广电运通四期核心技术产业化升级扩建项目

(1) 变更原因：原“建设区域金融外包服务平台”项目募集资金投资金额为 160,000.00 万元，截至 2019 年 6 月 30 日累计投入 24,928.31 万元。为顺应公司人工智能发展战略，进一步提高募集资金使用效率，公司将原定投资于“建设区域金融外包服务平台”的部分募集资金 5,000 万元变更用于购置广州市黄埔区 KXCN-C1-2-7 地块 1,321m<sup>2</sup>，建设“广电运通四期核心技术产业化升级扩建项目”。项目实施主体由公司全资子公司广州银通变更为广电运通。

(2) 决策程序及信息披露情况说明：公司分别于 2019 年 10 月 24 日、2019 年 11 月 11 日召开第五届董事会第二十一次（临时）会议和 2019 年第二次临时股东大会审议通过了《关于变更部分募集资金用途暨建设广电运通四期核心技术产业化升级扩建项目的议案》，同意公司变更部分募集资金 5,000 万元用于购置广州市黄埔区 KXCN-C1-2-7 地块 1,321m<sup>2</sup>，建设“广电运通四期核心技术产业化升级扩建项目”。（详见 2019 年 10 月 25 日、11 月 12 日公司刊登于《证券时报》《中国证券报》及巨潮资讯网 www.cninfo.com.cn 上的相关公告）

4、广电运通人工智能深圳创新中心

(1) 变更原因：原“建设区域金融外包服务平台”项目募集资金投资金额为 160,000.00 万元，截至 2019 年 11 月 30 日累计投入 25,200.14 万元。随着公司人工智能发展战略的快速落地及研发的持续高投入，公司更需要借助深圳的创新政策、创新能力和创新环境，加快公司创新业务的发展和壮大，公司将“建设区域金融外包服务平台项目”中的 66,000 万元人民币用途变更为建设“广电运通人工智能深圳创新中心”，打造“广州总部”+“深圳基地”的创新格局。项目

变更原因、决策程序及信息披露情况说明（分具体项目）

	<p>实施主体由公司全资子公司广州银通变更为深圳银通。</p> <p>(2) 决策程序及信息披露情况说明：公司分别于 2019 年 12 月 27 日、2020 年 1 月 16 日召开第五届董事会第二十二次（临时）会议和 2020 年第一次临时股东大会审议通过了《关于变更部分募集资金用途暨建设广电运通人工智能深圳创新中心的议案》，同意公司变更部分募集资金 66,000 万元用于建设“广电运通人工智能深圳创新中心”，打造“广州总部”+“深圳基地”的创新发展格局。（详见 2019 年 12 月 31 日、2020 年 1 月 17 日公司刊登于《证券时报》《中国证券报》《上海证券报》及巨潮资讯网 www.cninfo.com.cn 上的相关公告）</p>
未达到计划进度或预计收益的情况和原因（分具体项目）	<p>1、“智能便民项目”未达到预计收益，主要因为自 2019 年末以来，新零售行业环境发生了重大变化，居民线下消费意愿减弱等因素对社会消费形成显著冲击，相当部分零售企业倒闭退出。在此形势下，公司及时采取措施，调整规模化发展策略，优化业务布局，经营质量得到提升，2024 年度“智能便民项目”实现净利润 17.57 万元。</p> <p>2、“广电运通四期核心技术产业化升级扩建项目”因多重不可控因素的影响，涉及的报建、审批、用工等环节受制约，导致项目建设进度较原计划有所滞后。公司于 2024 年 3 月 28 日召开的第七届董事会第四次会议审议通过了《关于部分募集资金投资项目延期的议案》，公司在募集资金投资项目实施主体、募集资金用途及投资项目规模不发生变更的前提下，根据募投项目的实施进度，将“广电运通四期核心技术产业化升级扩建项目”的达到预定可使用状态日期延期至 2025 年 12 月 31 日。</p>
变更后的项目可行性发生重大变化的情况说明	未发生该情况。

## 八、重大资产和股权出售

### 1、出售重大资产情况

适用 不适用

公司报告期未出售重大资产。

### 2、出售重大股权情况

适用 不适用

交易对方	被出售股权	出售日	交易价格（万元）	本期初起至出售日该股权为上市公司贡献的净利润（万元）	出售对公司的影响	股权出售为上市公司贡献的净利润占净利润总额的比例	股权出售定价原则	是否关联交易	与交易对方的关联关系	所涉及的股权是否已全部过户	是否按计划如期实施，如未按计划实施，应当说明原因及公司已采取的措施	披露日期	披露索引
江苏运发实业投资有限公司	汇通金科 51% 股权	-	18,110.20	-	对公司生产经营不会产生重大影响。	-	收益法	否	-	否	否。截至 2024 年 9 月 19 日，江苏运发实业投资有限公司未按照双方签订的合同履行付款义务，且逾期付款超过 30 日，根据《股份转让合同》的约定，公司决定解除《股份转让合同》。公司已于 2024 年 9 月 19 日以快递方式向江苏运发实业投资有限公司出具《关于解除股份转让合同的通知》，并保留进一步追究江苏运发实业投资有限公司违约责任的权利。	2023 年 10 月 12 日、12 月 27 日，2024 年 09 月 14 日、09 月 21 日	刊登在《证券时报》《中国证券报》《上海证券报》《证券日报》及巨潮资讯网 www.cninfo.com.cn 上的临 2023-078、097 号公告及临 2024-052、054 号公告

## 九、主要控股参股公司分析

适用 不适用

主要子公司及对公司净利润影响达 10% 以上的参股公司情况

单位：元

公司名称	公司类型	主要业务	注册资本	总资产	净资产	营业收入	营业利润	净利润
广州银通	子公司	受金融企业委托提供非金融业务服务。	580,000,000	3,896,924,331.24	3,569,762,796.66	913,558,224.42	258,610,826.76	225,836,539.74
广电安保	子公司	主要从事武装押运及金融外包服务业务。	250,000,000	2,794,445,613.28	2,336,610,379.58	1,781,554,476.64	331,187,637.78	257,897,063.87
中金支付	子公司	从事互联网支付的第三方支付机构。	100,000,000	2,830,984,437.52	229,086,663.19	763,096,304.83	6,772,534.87	7,261,710.32
运通国际	子公司	主要经营柜员机销售与服务。	21,000,000 美元	749,340,654.95	236,335,377.82	1,706,962,189.43	67,301,946.43	46,652,123.72
运通信息	子公司	专业从事计算机软硬件、硬件技术及系统集成的开发和销售。	50,000,000	479,695,358.67	117,194,894.62	373,127,112.85	34,000,047.55	33,315,045.06
运通智能	子公司	为地铁、高铁、城市道路和高速公路等行业客户提供数字化出行整体解决方案。	141,866,660	1,316,357,777.67	652,552,773.26	563,975,575.73	75,832,166.07	72,818,010.58
中科江南	子公司	支付电子化、基于预算管理一体化和财政大数据的数字财政、行业电子化、预算单位云服务等。	349,920,000	2,358,310,438.10	1,796,308,282.01	824,836,545.15	93,286,203.43	112,460,823.50
广电五舟	子公司	专业的智能算力产品与解决方案提供商，以服务器的国产化、差异化和软硬一体化为核心业务。	126,189,400	1,652,654,797.93	224,373,877.00	1,702,243,263.18	15,657,477.37	16,606,875.59

报告期内取得和处置子公司的情况

适用 不适用

公司名称	报告期内取得和处置子公司方式	对整体生产经营和业绩的影响
广州广电五舟科技股份有限公司	新收购的子公司	加强公司在算力板块的战略布局，提升服务器市场竞争力，强化在信创产业链影响力
上海五欣信息科技有限公司	新收购的子公司的全资子公司	
广州五舟信息技术有限公司		
贵州广电五舟科技有限公司		
广州五舟科技实业有限公司		
云南广电五舟科技有限公司		

北京五舟信息科技有限公司		
成都五舟汉盛信息技术有限公司	新收购的子公司的控股公司	
北京中科江南数字科技有限公司（曾用名：北京恒通慧源大数据技术有限公司）	新收购的孙公司	有利于完善中科江南产业布局，巩固中科江南核心竞争力
西安运通智数科技发展有限公司	新设立的子公司	加强公司业务在西北地区产业链上下游的整合，推动金融科技、城市智能业务主线与数字经济深度融合
中数智汇（广州）信息科技有限公司	新设立的孙公司	有利于中数智汇在华南地区拓展大数据服务业务
数票云（安徽）科技有限公司		有利于中科江南在电子凭证会计数据标准深化试点工作的基础上，进一步拓展会计入账业务，增强中科江南市场竞争力
广州从化运通数据科技有限责任公司		探索“智慧城市”建设的可持续发展之路，推动公司在广州从化、广州花都、湛江、龙岩拓展数字化产业等业务
广州北极智通数据发展有限公司		
湛江市数据科技有限公司		
福建省穗龙数字科技有限公司		
深圳鹏通金融服务有限公司		注销
茂名市广电数字经济投资运营有限公司	注销	

#### 主要控股参股公司情况说明

##### 1、广电安保

报告期内，广电安保旗下子公司股权变动情况如下：

###### （1）新疆阿帕奇武装守护押运有限公司

报告期内，广电安保收购新疆阿帕奇武装守护押运有限公司 20% 股权。本次收购完成后，广电安保持有新疆阿帕奇武装守护押运有限公司 100% 股权。新疆阿帕奇武装守护押运有限公司已于 2024 年 1 月 8 日完成工商变更登记手续。

###### （2）广州穗通

2024 年 3 月 28 日，公司召开第七届董事会第四次会议，审议通过了《关于内部无偿划转广州穗通 70% 股权的议案》，同意公司将持有的广州穗通 70% 股权内部无偿划转至广电安保。本次划转完成后，广电安保持有广州穗通 70% 股权，广州穗通成为其控股子公司。广州穗通已于 2024 年 7 月 2 日完成工商变更登记手续。（详见公司于 2024 年 3 月 30 日刊登在《证券时报》《中国证券报》《上海证券报》《证券日报》及巨潮资讯网 [www.cninfo.com.cn](http://www.cninfo.com.cn) 上的临时公告）

###### （3）宜昌市金牛押运护卫保安服务有限公司

报告期内，广电安保收购宜昌市金牛押运护卫保安服务有限公司 20% 股权。本次收购完成后，广电安保持有宜昌市金牛押运护卫保安服务有限公司 100% 股权。宜昌市金牛押运护卫保安服务有限公司已于 2024 年 9 月 25 日完成工商变更登记手续。

###### （4）深圳鹏通金融服务有限公司

因公司战略调整，深圳鹏通金融服务有限公司已于 2024 年 6 月 19 日注销。

截至报告期末，广电安保有内蒙古广电银通安保投资有限公司、邵阳市保安服务有限公司、武威市神威保安守护押运有限公司、保山安邦武装守护押运有限公司、锡林郭勒盟金盾保安服务有限公司、上海欣辰通金融电子科技有限公司、辽宁辽通金融电子科技有限公司、新疆阿帕奇武装守护押运有限公司、宜昌市金牛押运护卫保安服务有限公司 9 家全资子公司；有商洛市金盾押运有限公司、海南警锐押运护卫有限公司、西安金盾押运有限公司、平顶山鹰翔保安押运有限公司、榆林市神鹰护卫有限责任公司、新余市保安服务有限公司、文山州金盾保安守护押运有限公司、黔南州蓝盾武装护运有限公司、资阳保安有限责任公司、湖北融信押运保安服务有限公司、黄石金通智慧

金融外包服务有限公司、鹤壁市鹏翔保安服务有限公司、兴安盟威信保安守押服务有限责任公司、巴彦淖尔天力保押有限责任公司、通辽市威远护卫有限责任公司、宜昌宜通金融服务有限公司、南宁盈通金融电子科技有限公司、河南商通数字科技有限公司（曾用名：河南商通金融外包有限公司）、河北晨通金融电子科技有限公司、山西尚通电子科技有限公司、广州穗通 21 家控股子公司；有益阳市保安服务有限责任公司 1 家全资孙公司；有黄石市金安押运护卫保安服务有限公司、商洛市慧金清分服务有限公司、锡林郭勒盟金盾押运服务有限公司、四川中睿金通科技发展有限公司、平顶山市鹰晟保安职业技能培训学校有限责任公司、商洛金盾职业技能培训学校、商洛福满来保安服务有限公司（曾用名：商洛福满来物业服务有限公司）7 家控股孙公司；有中山市保安服务有限公司、资阳农村商业银行股份有限公司、锡林浩特农村合作银行 3 家参股公司。

## 2、支点创投

### （1）佳运创新投

2019 年 12 月，支点创投与广州城投佳朋产业投资基金管理有限公司（普通合伙人、基金管理人）、广东弘广私募股权投资基金管理有限公司（曾用名：广州弘广投资管理有限公司）、广州城投大数据投资合伙企业（有限合伙）、广东弘图广电投资有限公司、广州国企创新基金有限公司 5 家企业共同发起设立了“广州佳朋运通创新投资合伙企业（有限合伙）”。佳运创新投认缴出资 2 亿元，支点创投认缴出资 4,000 万元，占比 20%。

截至目前，佳运创新投共有 3 项投资，具体如下：

2020 年 11 月，佳运创新投完成对广州瀚信通信科技股份有限公司的投资，投资额 1,500 万元，占其投后注册资本的 1.29237%。该公司是一家专业的通信网络技术服务及 ICT 业务解决方案提供商，依托移动通信网络技术优势，融合云计算、大数据、物联网、人工智能等新兴技术，业务从移动通信领域拓展至智慧交通、智慧安防、智慧文旅、智慧金融、数字多媒体、军民融合等多个领域，业务遍及全国 10 多个省份超过 80 个地级市。目前已为公检法、交通、旅游、银行、医院以及政府部门等多个行业提供数百个信息化项目。

2021 年 7 月，佳运创新投完成对广州广电仲达数字科技有限公司的投资，投资额 400 万元，占其投后注册资本的 40%。该公司专注于法律科技赛道，以数字仲裁为核心，擅长服务仲裁机构和金融机构。先后为超过 100 家银行、消费金融机构、小额贷款机构、不良资产处置机构提供仲裁对接技术服务以及配套的在线法律服务。

2022 年 6 月，佳运创新投完成对平云小匠的投资，投资额为 1,999.9996 万元，占其投后注册资本的 3.2310%。平云小匠创新性地打造了一个专注于智能设备售后服务领域的创新互联网平台，基于 S2B2C 模式，平云小匠整合全国售后服务工程师、服务商以及物流、仓储、备件等服务供应链资源，为制造厂商、运营商、系统集成商等客户提供一站式售后服务解决方案，并通过数据智能和网络协同，为客户提供数字化售后运营管理 SaaS 服务，帮助客户更好地连接设备用户和服务资源，实现售后服务全程“All in one All online”的高效运营管理。

### （2）智创基金

2021 年 6 月，支点创投与城发基金共同投资设立智创基金，开展在人工智能、智慧城市、5G 应用、产业转型升级、新兴产业等方面的股权投资。智创基金规模 2 亿元，支点创投作为 LP 出资 1.5 亿元，城发基金作为 GP 出资 0.5 亿元。

截至目前，智创基金共有 3 项投资，具体如下：

2023 年 8 月，智创基金完成了对运通智能的投资，投资额为 2,999.999271 万元，占其投后注册资本的 2.6786%。运通智能以“AI+交通”的模式，以创新带动产业升级，深耕智慧交通领域，聚焦智慧交通领域的战略布局，业务覆盖地铁、高铁、机场、客运站、港口、码头等多个应用场景，是国内领先的同时掌握自动售检票系统（AFC）关键设备及模块的核心技术企业。

2023 年 10 月，智创基金完成了对广电五舟的投资，投资额为 1,999.99998 万元，占其投后注册资本的 4.0023%。广电五舟是专业的智能算力产品与解决方案提供商，以服务器的国产化、差异化和软硬一体化为核心业务。

2024 年 12 月，智创基金完成了对锐立平芯微电子（广州）有限责任公司的投资，投资额为 3,000 万元，占其投后注册资本的 0.8511%。锐立平芯是一家采用 FD-SOI（全耗尽型绝缘体上硅）平面工艺的先进制程晶圆代工企业，提供 FD-SOI 平面工艺晶圆代工服务的企业。

## 3、中科江南

#### (1) 北京中科江南数字科技有限公司

报告期内，中科江南收购北京中科江南数字科技有限公司（曾用名：北京恒通慧源大数据技术有限公司）46%股权。2024年3月14日，北京中科江南数字科技有限公司完成工商变更登记手续，成为中科江南的控股子公司。

#### (2) 数票云（安徽）科技有限公司

2024年10月21日，中科江南与安徽博强财税服务集团有限公司共同出资设立数票云（安徽）科技有限公司，注册资本为500万元，其中，中科江南认缴出资255万元持有51%股权。

### 4、广电五舟

2024年5月29日，公司召开第七届董事会第六次（临时）会议，审议通过了《关于收购广州广电五舟科技股份有限公司股权的议案》，同意公司以4.5170元/股的价格收购个人股东刘英所持有的广电五舟10%股份（即12,618,940股），交易金额为56,999,751.98元；同意公司与相关方签署股份转让协议及表决权委托协议，广州鑫而行股权投资合伙企业（有限合伙）、广州五舟企业管理中心（有限合伙）两方将其合计持有的广电五舟24,132,664股股份（合计持股比例为19.12%）所对应的表决权委托给公司行使。2024年8月1日，中国证券登记结算有限责任公司出具了《证券过户登记确认书》，上述12,618,940股股份已于2024年7月31日完成过户登记手续。本次收购股权完成后，公司持有广电五舟33,104,340股股份，持股比例为26.23%，并取得广电五舟24,132,664股股份对应的表决权，合计拥有广电五舟57,237,004股股份对应的表决权，表决权比例为45.36%，公司成为广电五舟的控股股东，广电五舟纳入公司合并报表范围。同时，公司间接控制广电五舟旗下的7家子公司上海五欣信息科技有限公司、广州五舟信息技术有限公司、贵州广电五舟科技有限公司、广州五舟科技实业有限公司、云南广电五舟科技有限公司、北京五舟信息科技有限公司、成都五舟汉盛信息技术有限公司。（详见公司于2024年5月30日、8月2日刊登在《证券时报》《中国证券报》《上海证券报》《证券日报》及巨潮资讯网www.cninfo.com.cn上的相关公告）

### 5、广电数投

#### (1) 广州从化运通数据科技有限责任公司

2024年1月16日，广电数投设立全资子公司广州从化运通数据科技有限责任公司，注册资本为2,000万元。

#### (2) 福建省穗龙数字科技有限公司

2024年1月18日，广电数投与龙岩数字产业发展有限公司共同出资设立福建省穗龙数字科技有限公司，注册资本为5,000万元，其中，广电数投认缴出资2,250万元持有45%股权。

#### (3) 广州北极智通数据发展有限公司

2024年1月24日，广电数投与广州智都投资控股集团有限公司共同出资设立广州北极智通数据发展有限公司，注册资本为5,000万元，其中，广电数投认缴出资2,550万元持有51%股权。

#### (4) 湛江市数据科技有限公司

2024年5月20日，广电数投与湛江市产业投资发展有限公司共同出资设立湛江市数据科技有限公司，注册资本为5,000万元，其中，广电数投认缴出资2,550万元持有51%股权。

#### (5) 茂名市广电数字经济投资运营有限公司

基于优势资源整合，茂名市广电数字经济投资运营有限公司已于2024年7月18日注销。

截至报告期末，广电数投有汕尾市广电数字经济投资运营有限公司、揭阳市广电数字经济投资运营有限公司、广州从化运通数据科技有限责任公司3家全资子公司；有茂名市数据科技集团有限公司、广州北极智通数据发展有限公司、湛江市数据科技有限公司、广电信义4家控股子公司；有茂名市茂数智能科技有限公司、茂名市茂数数据服务有限公司、茂名市茂数信息科技有限公司、深圳市深安信信息技术有限公司4家控股孙公司；有平顶山数字智能产业运营有限公司、福建省穗龙数字科技有限公司2家参股公司。

### 6、中数智汇

2024年7月8日，中数智汇投资设立全资子公司中数智汇（广州）信息科技有限公司，注册资本为300万元。

### 7、西安运通智数科技发展有限公司

2024年12月3日，公司投资设立全资子公司西安运通智数科技发展有限公司，注册资本为500万元。

## 十、公司控制的结构化主体情况

适用 不适用

## 十一、公司未来发展的展望

### （一）公司的发展规划

在习近平新时代中国特色社会主义思想的引领下，广电运通充分发挥数字经济的先发优势、科技创新的技术优势、高效运营的管理优势、布局全国的人才优势以及高效运作的投资并购优势，推动金融科技、城市智能、智慧交通等领域加速延伸，促进与数字经济融合发展。公司践行对标世界一流的新管理提升战略，致力成为“人工智能行业应用领军企业”，为粤港澳大湾区乃至全国数字经济高质量发展提供有力支撑。

### （二）2025 年经营计划

2025 年是“十四五”规划的收官之年，也是“十五五”规划的谋篇布局之年。广电运通确定了“全力打造核心硬科技，推动‘AI in all’战略落地”的年度发展主题，公司将以资本为纽带，以科技创新为内生动力，致力于将 AI 技术与千行百业数智化升级需求紧密结合，推动金融科技、城市智能、智慧交通等业务向高质量、高效率、高附加值方向发展。

2025 年主要工作思路如下：

#### 1、抢抓市场机遇，推动主营业务精实增长

（1）国内金融市场一方面要全力抢占传统业务存量市场，加快推进场景金融、软件服务等创新业务发展；另一方面，技术服务业务要大力拓展多品牌业务，积极扩大新业务体量；同时，银行呼叫外包业务要保障银行电销重点项目，加快拓展创新业务。

（2）数字支付业务一方面要继续稳固订单支付、数字供应链服务等对公支付业务，持续扩大业务规模；另一方面，要加快构建面向金融消费与实体服务行业的解决方案生态，同时积极布局跨境支付业务。

（3）数字财政业务一方面要加快抢占空白市场，全面推进业务流程全链条电子化，抢抓存量客户的信创业务，全力推动医保业务扩张；另一方面，要紧抓数电票业务政策窗口，深挖预算单位需求，构建单位市场服务生态。

（4）数据要素业务一方面要提升数据质量和覆盖面，推动存量业务稳步增长；另一方面要加快向综合数据集成商转型，通过产品融合创新场景应用，推动业务市场下沉并向泛金融领域拓展。

（5）海外市场一方面要进一步加快传统金融业务空白市场突破；另一方面，要全力拓展金融科技创新业务市场，加速推动网点数字化转型方案市场落地，积极开拓零售等新业务赛道，推动海外业务实现跨越式发展。

（6）政企数字化业务一方面要加速推进数字政府重点项目落地，全力保障在建项目交付验收；另一方面，要深耕央企国企软件业务市场，同时聚焦全域数字化建设和数据要素配置化改革，加速拓展从市级到区县级政务数字化项目。

（7）智能安全业务要进一步固本拓新。广电安保要加快打造“安保集团”整体品牌，进一步优化业务结构；城市公共安全业务积极拓展运维服务以及视频数据运营业务。

（8）智能算力业务一方面要做强广东等重点区域市场，持续深挖运营商、金融等细分市场；另一方面要梳理业务策略，加强高价值项目的转化能力，持续提升库存周转率，降低经营管理成本，增强整体盈利能力。

（9）智慧交通业务要面向交通数字化发展的广阔新蓝海，着力将智慧交通打造成为继金融科技、城市智能之后的公司第三赛道。要夯实 AFC 发展根基，全力推动高速公路业务向省外扩张，同时加快车路云业务拓展。

（10）其他“专精特新”方面，物联网核心模块业务要不断提升传统业务市场份额，加快毫米波雷达等新产品市场突破，同时推动海外业务加速扩张；“互联网+服务”业务要夯实支柱业务基本盘，加快机器人、新能源等战略新兴市场突破；智慧教考业务要加快布局全国市场，推动业务向智慧教育行业拓展。

#### 2、加快资本运作，推进产业强链补链

（1）聚焦硬科技、新质生产力等领域，全力挖掘并推动优质标的并购，推动公司数字经济产业强链补链延链。

（2）推进运通信息等子公司混合所有制改革，适时协同子公司开展股权融资，并探讨切实可行的退出机制。

(3) 持续完善投后管理体系，强化总部赋能，协助各业务板块提炼核心竞争力，把控子公司经营风险。

(4) 加速处置低效资产，通过“关停并转”持续优化公司产业结构、促进公司资金回笼。

### 3、强化业务引领，打造核心技术坚实壁垒

(1) 强化 AI 底座核心能力建设，加快跨集群分布式训练调度、本地 IDE 连接云端算力、多模态算法等基础研究和关键技术攻关，结合场景应用持续打磨 AI 底座能力。

(2) 加快大模型产品行业应用拓展，深入开展大模型关键技术攻关，持续推动大模型产品迭代优化，加快大模型政务场景应用拓展，积极寻求金融行业应用突破。

(3) 提升数字技术应用转化能力，积极探索主动式 AI 应用范式、隐私计算架构、数字人等数字技术商业价值，加快推动场景应用落地。

(4) 注重 AI 技术对硬件产品的叠加创新，加快 AI+智能终端、AI+网点风控等创新产品开发，并利用 AI 技术赋能渠道软件平台、财政大数据、征信大数据等软件及核心平台产品，打造数字化解决方案，推动市场重点项目落地。

(5) 持续强化软实力建设，聚焦人工智能+，全面争取重大科技项目立项，加强专利、标准、资质布局，积极筹划国家级科技奖项申报。

### 4、深化柔性智造，深挖降本增效潜能

(1) 加快推动生产制造数智化升级。进一步完善智造管理数字化升级，进一步提升柔性制造能力。

(2) 全力保障市场订单及时交付。持续优化产销研协同体系，完善风险物料备货机制，做好产能规划布局；动态分析及预测订单数据，建立清晰的货期及库存指标，缩短整体产品的交付周期。

(3) 强化提升智造成本管理效能。进一步拓展供应链渠道、优化供应链布局，通过多种措施持续压降物料成本；大力拓展多用工模式，持续优化生产工序及流程，不断提升生产效率。

(4) 多维赋能品质管控能力。加强重点供应商的技术支持和管理赋能；系统性建立健全质量管理体系，提升产品交付质量，不断满足客户质量要求。

### 5、加强精细管理，贯彻经营思维全局意识

(1) 全面推进“十五五”战略规划。扎实做好“十四五”收官，策划组织“十五五”战略规划工作，梳理明确公司战略布局和业务方向，明确公司及下属单位具体实施策略，强化战略落地执行与监督。

(2) 持续深挖降本增效潜能。全力推动降本增效工作走深走实，持续推动公司运营成本精细化管理和效率提升。

(3) 加快构建一流财务管理体系，全面提升财务管理质量和效率。

(4) 打造市场化驱动的高质量组织体系。以“市场化”机制激发人才流动与竞争，推动中后台职能部门“经营业绩”量化，持续完善人才评价体系。

(5) 持续完善风险管控体系。持续强化数字风控体系，巩固合规及经营风险审计。坚持业审融合，实现重点企业、重点领域审计监管全覆盖。

(6) 不断提升数字治理能力。加快推动数据资产运营及 AI 应用体系建设，提升经营管理各领域数字化管理能力，同时持续构建安全防护机制、常态化推进安全治理。

(7) 强化提升企业公众形象。进一步提升主动策划能力，强化对外沟通交流；持续深挖公司投资价值，不断提升公司资本市场形象。

(8) 扎实做好基建项目与安全生产工作。全力保障重点建设项目顺利开展；持续巩固集团化安全管理体系，坚持安全生产、保密不松懈。

### (三) 公司面临的风险及应对措施

#### 1、宏观经济波动的风险

公司产品被广泛运用于金融、政务、交通等众多行业，公司业务及行业与国民经济的发展具有较高的正相关关系，且公司存在一定比例的出口业务及境外业务。目前全球经济形势复杂多变，地缘政治局势紧张，若国内外宏观经济发生重大不利变化，将对公司业务产生一定不利影响。

为此，公司密切跟踪研究宏观经济发展趋势，基于对市场形势的研判、政策机遇的把握和战略发展的需要，制定符合公司情况的发展战略，通过强化组织改革、推进战略举措有效执行、强化风险管控等措施，保障公司稳健经营，抵御宏观经济波动带来的影响。

## 2、市场风险

随着人工智能、大数据、云计算、物联网等智能化技术的逐步成熟，公司不仅面临行业现有竞争者的竞争，还要应对新进入者的竞争，市场竞争形势也将变得更加广泛而复杂。金融科技领域，银行及泛金融行业金融设备智能化、数字化升级趋势明显，不同银行的市场应用需求趋于多样化，厂商间竞争日渐加剧；城市智能领域，近年来智慧城市试点数量和市场支出规模扩大，多项政策推进电子政务、智慧交通、大数据与云计算等领域应用，涉及细分场景众多，市场竞争日益激烈。

为此，公司将持续巩固软硬件产品及服务优势，保持传统现金设备、银行智能设备及金融维保服务的行业领先地位；构建银行智慧网点全领域解决方案，打造更多的银行网点转型及场景融合标杆案例，加快拓展数字支付、企业征信、数字财政、外币兑换解决方案等金融创新业务。围绕城市智能化建设需求，公司将整合优势资源，战略聚焦政企数字化、大交通、智慧安防等领域，推动相关业务融合、协同发展，并且以技术创新驱动为核心，积极参与基于信息化、数字化、智能化的新型城市基础设施建设，全力打造广电运通城市智能业务版图。

## 3、技术创新风险

公司的主要业务属于知识密集型行业，对技术产品及解决方案的创新开发有较高要求，技术门类涉及较广、更新速度快，尤其在进入以人工智能、云计算、大数据等新技术为代表的时代，产品技术优势、研发技术水平对公司核心竞争优势的影响越发深刻。如果错误判断技术发展趋势，或者研发投入的产出效益不及预期，公司可能发生业绩下滑、产品及解决方案失去竞争力的风险。

为此，公司始终坚持自主创新驱动战略，遵循“生产一代、研制一代、预研一代”的原则，聚焦时代趋势、国家战略、市场需求，立足业务场景需求，持续加大科研投入，持续完善研发管理体系。同时，公司围绕“算法、算力、数据、场景”等 AI 核心要素搭建具有创新力的研发平台，推进基础技术及重点项目研发攻关，不断完善知识产权布局，全面构筑公司核心技术优势，保持持续的市场竞争力。

## 4、经营规模扩张导致的管理风险

随着公司各业务板块规模的扩大及投资并购的逐步开展，公司资产规模、经营规模、人员规模将逐步扩大，下设的分、子、孙公司增多且分布分散，公司经营管理的复杂程度大大提高，面临着管理风险。

为此，公司围绕集团化管理分工，细化总部服务、管理、监督、拓展职能，系统推进各子体系建设，进一步细化和完善分、子、孙公司的经营管理体系；公司持续提升数字化管理水平，夯实和完善数字化协同平台，持续升级迭代关键数字化系统平台，加强公司数据治理力度；加强集团化财务管控，细化子公司财务负责人岗位职责，推进合并报表平台建设，成立集团资金结算中心，加强资金集约化管控，提升审计综合应对能力；同时加强企业文化建设，提高全体人员的企业认同感和归属感，努力降低管理风险。

## 5、商誉减值风险

未来，公司将继续加大投资并购力度，把握市场机遇，瞄准人工智能行业方向，重点把握战略领域并购机会，拓宽公司产业空间。在投资过程中，公司可能面临宏观经济波动影响、对新领域不熟悉、收益不及预期、未来团队整合及运营管理等情况。公司在开展各类并购时多采用收益法对并购标的进行评估，由此产生的并购对价会形成较高的商誉。随着公司并购项目的不断增多，因并购形成的商誉存在计提减值的风险。

为此，投前，公司加强市场分析和调研，严格执行《风险投资管理制度》及对外股权投资相关制度，必要时聘请外部具有丰富投资实战管理经验的人员为公司对外投资提供咨询服务，审慎选择投资项目；投中，公司强化收购成本的控制，避免产生过高的商誉；投后，公司加强投后管理，使投资完成后的项目能平稳过渡、顺利运转，努力提高并购效益，减轻商誉减值压力。

## 6、汇率波动风险

公司国际业务主要以美元、欧元、港币等外币进行结算，随着公司国际业务的不断拓展，当汇率出现较大波动时，公司可能存在较大的汇率风险。

为此，公司制定了《外汇套期保值业务管理制度》，根据实际生产经营情况开展外汇套期保值业务，以降低汇率波动对公司利润的影响，有效防范和控制外币汇率风险。

## 十二、报告期内接待调研、沟通、采访等活动

适用 不适用

接待时间	接待地点	接待方式	接待对象类型	接待对象	谈论的主要内容及提供的资料	调研的基本情况索引
2024年01月03日-10日	公司	实地调研	机构	汇添富基金、东北证券、国联证券、国寿资管、浙商证券等共9人	交流的主要内容包括：公司对于数据要素的整体规划、中数智汇基本情况及本次收购的影响、公司海外业务的核心竞争优势、公司算力业务进展、公司武装押运业务覆盖区域及拓展行业等。	巨潮资讯网 www.cninfo.com.cn 《2024年1月10日投资者关系活动记录表》
2024年01月18日	公司	实地调研	机构	兴业证券、华泰柏瑞、南方基金、景顺长城、山西资管共5人	交流的主要内容包括：广东地区在数据要素方面的探索模式及公司参与方式、广东地区的数据运用场景及公司相关的数据产品、中数智汇基本情况及数据要素方面协同性、公司出海方面的展望、公司2024年的发展规划等。	巨潮资讯网 www.cninfo.com.cn 《2024年1月18日投资者关系活动记录表》
2024年01月25日	子公司中数智汇	实地调研	机构	嘉实基金、新华资产、华夏基金、泰康资产、天弘基金、长城基金、中金资管、百年保险、华商基金、招商信诺、浙商证券、中信证券、东北证券等共15人	交流的主要内容包括：中数智汇的基本情况、广电运通和中数智汇的协同性、中数智汇的数据来源、未来企业征信发展的方向和机会、企业征信行业准入门槛等。	巨潮资讯网 www.cninfo.com.cn 《2024年1月25日投资者关系活动记录表》
2024年01月31日、02月01日	公司、电话沟通	实地调研、电话沟通	机构	中信建投、大成基金、浙商证券等共4人	交流的主要内容包括：2023年公司整体经营情况及亮点、“清易贷（社保数据）”“清易保（医保理赔）”基本介绍、公司推动公共数据与行业数据结合助力数据价值落地的方式、公司国际市场业务发展态势良好的主要原因等。	巨潮资讯网 www.cninfo.com.cn 《2024年2月1日投资者关系活动记录表》
2024年03月05日、07日	公司、广州数据交易所	实地调研	机构	浙商证券、银华基金、金鹰基金、鑫元基金、华安基金等共8人	交流的主要内容包括：公司2023年整体经营情况、海外业务的发展情况、广州人工智能公共算力中心的建设和运营情况、广州数据交易所“一所多基地多平台”的建设运营情况、广州数据交易所所在落实“数据要素×”行动计划上的实践案例、公司在资本运作方面的规划等。	巨潮资讯网 www.cninfo.com.cn 《2024年3月7日投资者关系活动记录表》
2024年04月01日-03日	公司、电话沟通	实地调研、电话沟通	机构	人保资产、浦银安盛、东方资产、嘉实基金、东方证券、朱雀基金、宝盈基金、国金证券、新华资产、中信建投、国泰基金、中英人寿保险、国泰证券投资信托、中欧基金、天弘基金、申万宏源投资、汇泉基金、海富通基金、中邮人寿保险、东吴证券、创金合信基金、北京致顺投资、上银基金、东莞证券、广东正圆私募基金、泰康资产、东北证券、厦门金恒宇投资管理、中意资产、中国国际金融、博时基金等共46人	交流的主要内容包括：公司2023年整体经营情况、公司海外业务拓展情况、公司在智算中心建设方面的业务进展情况以及广电五舟的业务情况、公司在数据要素方面的布局以及业务进展情况、中数智汇和中金支付的业务情况、公司2024年的发展规划、公司进行市值管理的方式、公司分红情况等。	巨潮资讯网 www.cninfo.com.cn 《2024年4月3日投资者关系活动记录表》

2024 年 04 月 10 日、11 日	公司、电话沟通	实地调研、电话沟通	机构	天风证券、中邮理财、景顺长城基金、博时基金、中国人保、嘉实基金、玄卜投资、衍航投资、易同投资、恒泰证券、东证融汇、路博迈基金、明世伙伴基金、上海乘是、和信金创、蜂巢基金、米仓资管、华夏财富、募加和私募基金、东方证券、东方睿石、长城财富保险、东海基金、江海证券、兆信私募基金、长江证券、弘润资管、淡水泉投资、开源基金、序列私募基金、Value Partners Limited、睿亿投资、中信建投证券、中银国际、兆天投资、浙商证券、三星资管等共 40 人	交流的主要内容包括：公司 2023 年经营业绩增长的主要原因、公司在国际市场的布局情况、公司算力业务的发展情况、公司在数据要素方面的布局以及业务进展情况、中数智汇业务未来的发展、公司智慧交通业务主要面向场景及未来的发力点等。	巨潮资讯网 www.cninfo.com.cn 《2024 年 4 月 11 日投资者关系活动记录表》
2024 年 04 月 12 日	网络平台	网络平台线上交流	个人	参与公司 2023 年年度报告网上说明会的投资者	交流的主要内容包括：公司在人工智能方面的拓展计划、公司大股东拟发行的可交换债券情况、公司在数据领域的布局、公司智能金融机具今年在信创方面的布局计划、公司市值管理情况等。	巨潮资讯网 www.cninfo.com.cn 《2024 年 4 月 12 日投资者关系活动记录表》
2024 年 04 月 17 日	公司	实地调研	机构	华夏基金、泰康资产、久赢基金等共 4 人	交流的主要内容包括：国内智能金融设备的行业发展趋势及公司的竞争优势、公司海外市场情况及未来发展、公司数字政府相关的业务情况、公司城市智能板块业务覆盖区域、公司未来重点发力的方向等。	巨潮资讯网 www.cninfo.com.cn 《2024 年 4 月 17 日投资者关系活动记录表》
2024 年 05 月 08 日	公司	实地调研	机构、个人	广东上市公司协会、华泰证券、长牛投资、永金私募、熙宁投资、西域投资、广州好投私募、鼎华投资、九远私募、方圆金鼎、诚和昌私募、平安养老、国盛证券及个人投资者等共 28 人	交流的主要内容包括：公司近年海外业务发展较快的原因、公司一季度营收增长的原因、公司的股东回报情况等。	巨潮资讯网 www.cninfo.com.cn 《2024 年 5 月 8 日投资者关系活动记录表》
2024 年 05 月 09 日	深交所、网络平台	网络平台线上交流	机构、个人	参加深圳证券交易所“数字经济‘智’动力”主题集体业绩说明会的全体投资者	交流的主要内容包括：公司未来投资并购的侧重方向、公司在国际市场的布局情况以及未来规划、公司对数据资产入表的想法、公司治理情况等。	巨潮资讯网 www.cninfo.com.cn 《2024 年 5 月 9 日投资者关系活动记录表》
2024 年 05 月 14 日、16 日、17 日	公司、电话沟通	实地调研、电话沟通	机构	天风证券、中信证券、银华基金、东方证券、益民基金、海南兴高私募基金、创金合信基金、循远资产、国寿安保基金、景顺长城基金、百嘉基金、上海途灵资产、太平基金、金元证券、摩根士丹利基金、富敦投资、嘉实基金、山东神采资产、大连道合投资、中国人保资产、上海丹羿投资、中信建投基金、汉和汉华资本、国新证券、厦门中杰投资、序列（海南）私募基金、淡水泉（北京）投资、Pictet Asset Management、广东天贝合私募基金、中邮人寿保险、兴业证券、金鹰基金、鹏华基金、国君资管、同泰基金、东北证券等共 45 人	交流的主要内容包括：公司一季度的经营情况、公司智能金融机具销售方面国内和海外市场的业务情况以及规划、中金支付的业务情况及与公司的业务协同情况、公司 AI 算力布局等。	巨潮资讯网 www.cninfo.com.cn 《2024 年 5 月 17 日投资者关系活动记录表》
2024 年 07 月 09 日-12 日	公司	实地调研	机构	东北证券、和善资管、锦洋投资、华泰证券、万联证券等共 6 人	交流的主要内容包括：拟控股广电五舟对公司的影响、公司数字人民币业务、公司数字政府建设业务上半年进展、公司旗下运通智能整体发展情况、公司的股东回报情况等。	巨潮资讯网 www.cninfo.com.cn 《2024 年 7 月 12 日投资者关系活动记录表》

2024年 07月22 日、26日	公司	实地 调研	机构	招商基金、浙商证券、德邦证券共4人	交流的主要内容包括：公司海外业务近两年增速较高的原因、公司数字政府业务情况、中标广州市数字政府“一朵云”项目情况、公司“AI+交通”场景的业务情况、公司适用“车路云一体化”建设方面的产品、公司投资并购的规划及侧重方向等。	巨潮资讯网 www.cninfo.com.cn 《2024年7月26日投资者关系活动记录表》
2024年 09月02 日、03日	公司、 电话 沟通	实地 调研、 电话 沟通	机构	兴业证券、平安养老、太平资产、中国人寿养老、国联基金、工银瑞信、中信保诚基金、泓德基金、东兴基金、创金合信基金、朱雀基金、华富基金、国元证券、永赢基金、深圳茂源、万联证券、中信证券、西南证券、东北证券等共20人	交流的主要内容包括：公司2024年上半年的经营情况、公司上半年海外业务情况、公司资本运作方面的规划、公司控股广电五舟之后的业务规划、公司政企数字化方面的业务进展、公司分红及股东回报情况、公司研发团队情况等。	巨潮资讯网 www.cninfo.com.cn 《2024年9月3日投资者关系活动记录表》
2024年 09月04 日、06日	电话 沟通	电话 沟通	机构	华夏基金、中欧瑞博、锦绣中和、创金合信基金、深圳鑫然投资、中银国际、中信建投、上海途灵资产、银华基金、上海道合私募、湘财基金、国联证券、博时基金、海南君阳私募、首创证券、重阳投资管理、上海朴信投资、长安基金、淡水泉（北京）投资、太平洋资产管理、上海合道资产管理、广发证券、玄元私募基金、PINPOINT ASSET MANAGEMENT LIMITED 等共32人次	交流的主要内容包括：公司上半年各业务板块增速来源、全年金融科技板块的主要增长点、公司今年海外业务的业绩情况及未来机遇、公司政企数字化业务和数据要素的最新进展、控股广电五舟的目的以及对公司的影响、公司在广东省内外的业务分布情况等。	巨潮资讯网 www.cninfo.com.cn 《2024年9月6日投资者关系活动记录表》
2024年 10月31 日	电话 沟通	电话 沟通	机构	中信建投、浙商证券、国金基金、嘉实基金、渤海银行、中金资管、上银基金、北京紫薇私募基金、浙商证券资管、汇华理财、华夏基金、东吴人寿保险、东方证券、彝川资管、中信证券、创金合信基金、上海睿亿投资、深圳宽源私募、利多星智投、东北证券、西部证券、上海煜德投资、华福证券、深圳和泮资管、招银国际资管、海南恒立私募基金、中信银行、中国人寿养老、上海金犇投资管理、兴证全球基金、上海斯米克材料、北京源闾投资基金、海南进化论私募基金、中信建投资产管理等共42人	交流的主要内容包括：公司第三季度的业绩情况、近两年投资并购对公司业绩的影响、公司数据要素方面的重点规划布局及业务推进进度、公司在车路云一体化方面的战略布局、公司智能金融设备的业务情况、公司政企数字化的业务进展情况、公司投资并购方面的规划等。	巨潮资讯网 www.cninfo.com.cn 《2024年10月31日投资者关系活动记录表》
2024年 12月03 日	公司	实地 调研	机构	圆石投资、红年资产、国联基金、吉富创投、明析资产、金新私募、中信证券等共13人	交流的主要内容包括：未来公司海外业务的市场机遇、公司国内智能金融设备的发展情况及未来发展趋势、公司数据要素业务布局的最新进展、公司支付业务未来发展方向及跨境支付业务布局、公司市值管理方面的举措等。	巨潮资讯网 www.cninfo.com.cn 《2024年12月3日投资者关系活动记录表》
2024年 12月26 日-30日	公司	实地 调研	机构	嘉实基金、国投证券、嘉强私募、华福证券、斯通伍德、珠海高远、朋合科技、九天私募、同舟远行、泽元投资、叁和正恒、圆石私募、龙智投资、忤合资产、国泰君安证券等共17人	交流的主要内容包括：公司金融信创业务的发展情况、中选广州智算运行服务平台（一期）项目情况、公司智慧交通业务的未来发展规划、公司垂直行业大模型的研发及应用情况、公司在数据资产入表方面的实践等。	巨潮资讯网 www.cninfo.com.cn 《2024年12月30日投资者关系活动记录表》

### 十三、市值管理制度和估值提升计划的制定落实情况

公司是否制定了市值管理制度。

是 否

公司是否披露了估值提升计划。

是 否

公司于 2025 年 3 月 27 日召开第七届董事会第十二次会议，审议通过了《关于制定<市值管理制度>的议案》。为加强公司市值管理，切实推动公司提升投资价值，增强投资者回报，公司制定《市值管理制度》，具体内容详见公司于 2025 年 3 月 29 日刊登在巨潮资讯网 [www.cninfo.com.cn](http://www.cninfo.com.cn) 上的《市值管理制度》。

### 十四、“质量回报双提升”行动方案贯彻落实情况

公司是否披露了“质量回报双提升”行动方案公告。

是 否

为践行中央政治局会议提出的“要活跃资本市场、提振投资者信心”及国务院常务会议指出的“要大力提升上市公司质量和投资价值，要采取更加有力有效措施，着力稳市场、稳信心”的重要指导思想，维护全体股东利益，增强投资者信心，促进公司长远健康可持续发展，公司制定了“质量回报双提升”行动方案（详见公司于 2024 年 3 月 9 日刊登在《证券时报》《中国证券报》《上海证券报》《证券日报》及巨潮资讯网 [www.cninfo.com.cn](http://www.cninfo.com.cn) 上的相关公告）。具体措施及工作进展如下：

#### （一）发力数字经济，推动公司高质量发展

公司以数字技术为基石，深度挖掘数据要素价值，有效支撑金融、政务、交通等行业的数字化转型，推动粤港澳大湾区乃至全国的数字经济建设。在数据要素领域，公司正全面布局数据要素业务，构建数据价值化的全链条，在数据加工、开发利用、交易等环节打造核心竞争力。在金融科技领域，公司连续第 17 年位列国内智能金融设备市场占有率第一，自 2003 年起实施“出海”战略，将智慧银行网点等优秀解决方案不断推广至海外市场，业务范围遍及全球 120 多个国家和地区，并通过收购中金支付、中数智汇，使公司业务拓展至互联网支付和企业征信领域，打通了数字金融业务线。在城市智能领域，广电运通构筑了以城市大脑、智慧国资、智慧审计、智慧政务为代表的智慧城市应用体系，在全国率先打造了一批具有标杆效应的数字应用场景，并通过设立数字化投资平台，参与各地智慧城市建设。2024 年，公司实现营业收入 108.66 亿元，同比增长 20.16%；归属于上市公司股东的净利润 9.20 亿元。

未来，广电运通将积极融入国家发展大局，保持数字化战略定力，以数字为方向，以创新为动力，深化“产业+资本”双轮驱动战略，进一步完善公司产业生态布局，全面推动金融科技、城市智能、智慧交通等领域的高质量发展。

#### （二）强化科技创新，夯实数字核心技术

公司紧扣产业布局推进基础技术及重点项目研发攻关，持续加大算法、算力、数据及场景等的研发攻关，不断构建和完善数字技术及产品体系。目前，公司已建立“研究总院+专业研究院”的研发组织体系，拥有由院士领衔，包括博士、硕士在内的近 3,000 人的专业研发团队，连续 6 年研发投入占营业收入的比例超过 9.5%。2024 年，公司研发投入超 10 亿元。截至 2024 年 12 月底，公司累计获得专利授权 3,104 件，计算机软件著作权登记 355 项。

未来，公司继续坚持创新驱动发展战略，不断推动研发创新，深度赋能千行百业的数字化场景需求和建设，筑牢筑实公司高质量发展的“护城河”。

#### （三）依法合规治理，提升规范运作水平

1、公司严格按照有关法律法规、规范性文件的要求，建立了以股东大会为最高权力机构、董事会为决策机构、监事会为监督机构、管理层为执行机构的权责分明的法人治理结构，各机构分工协作，相互制衡。公司严格按照法律法规的要求规范运作，建立健全公司治理及内部控制体系，修订完善公司治理相关制度，规范议事决策程序，推进公司治理和内部控制建设。公司注重信息披露质量，坚持真实、准确、完整、及时的信息披露原则。公司股东大会采用现场投票与

网络投票相结合的方式，切实保障股东特别是中小股东的合法权益，报告期内，公司信息披露工作连续 16 年荣获深交所信息披露 A 级考评。

未来，公司将持续构建稳健的公司治理机制，健全内部控制体系建设，继续提高信息披露质量和规范运作水平，助推公司高质量发展。

2、公司高度重视企业可持续发展建设，连续两年发布 ESG 报告，向社会及利益相关者全面展现了公司在环境、社会责任以及公司治理等方面的 ESG 实践成果。2024 年，公司发布《2023 年环境、社会及管治（ESG）报告》，国证 ESG 评级持续保持为 AAA，Wind ESG 评级为 A，连续两年入选“大湾区国企 ESG 发展指数”榜单。

未来，公司将持续高质量发布 ESG 报告，并持续推动 ESG 体系融入企业经营管理各环节，完善工作机制，提升 ESG 实践的专业性、系统性，更好地满足国内、国际投资者对公司 ESG 管理与实践信息的关注和需求，增强其对公司发展的信心。

#### **（四）高效沟通机制，积极传递投资价值**

公司牢固树立“投资者为本”的发展理念，高度重视投资者关系和市值管理工作，建立了高效及时的投资者沟通机制和渠道，通过业绩说明会、互动易平台、投资者见面会、路演及反路演等多种渠道加强与投资者的双向沟通，及时传递公司发展战略及经营管理信息，推动资本市场对公司投资价值的发现、认可以及估值的提升。2024 年，公司接待投资者实地走访调研 27 场、参与线上电话会议 10 场、举行业绩说明会 2 场，并通过不定期参加券商策略会、走访股东及潜在投资者，及时回复互动易、接听投资者热线电话等，提升资本市场影响力。

未来，公司在强化内在价值的同时，将持续提升投资者关系管理的能力和水平，建立多维度、多样化的投资者交流渠道，增强投资者对公司认同感，树立市场信心。

#### **（五）重视股东回报，共享公司发展成果**

公司追求自身发展的同时，高度重视对投资者的合理投资回报，坚持以投资者为本，牢固树立回报股东意识。为了更好地保障投资者的权益，公司不断完善分红决策和监督机制，制定《未来三年股东回报规划》，积极回报投资者。自 2007 年上市以来，公司始终秉持着对投资者的承诺，共实施现金分红 17 次，累计现金分红 43.90 亿元。2024 年 5 月，公司完成 2023 年度利润分配，共计派发现金红利 4.97 亿元。

未来，公司继续根据经营业务发展阶段及战略发展规划，统筹好公司发展、业绩增长与股东回报的动态平衡，合理制定利润分配方案，切实与投资者共享发展成果。

## 第四节 公司治理

### 一、公司治理的基本状况

公司严格按照《公司法》《证券法》《上市公司治理准则》《深圳证券交易所上市公司自律监管指引第 1 号——主板上市公司规范运作》及《深圳证券交易所股票上市规则》等法律法规的要求规范运作，并结合公司自身的情况，不断优化公司治理结构，建立健全公司治理及内部控制体系，加强信息披露质量，积极开展投资者关系管理，维护公司及股东的利益，确保公司规范、健康发展。

报告期内，公司治理各项具体工作如下：

1、关于股东与股东大会：根据《上市公司股东大会规则》《深圳证券交易所上市公司自律监管指引第 1 号——主板上市公司规范运作》等有关规定和要求，公司制定了《股东大会议事规则》并切实执行。公司规范地召集、召开股东大会，公司股东大会采用现场投票与网络投票相结合的方式，切实保障股东特别是中小股东的合法权益。报告期内，公司共召开 2 次股东大会，会议由董事会召集召开，并聘请了律师进行现场见证，现场见证律师出具的《法律意见书》认为公司股东大会的召集和召开程序、出席会议人员的资格和召集人资格、表决程序和表决结果均符合法律法规及《公司章程》的规定，合法有效。

2、关于公司与控股股东：公司在业务、人员、资产、机构、财务上独立于控股股东。报告期内，公司控股股东严格规范自己的行为，依法行使股东权利并承担相应义务，没有超越公司股东大会、董事会及监事会等决策机构直接或间接干预公司的决策和经营活动的行为；公司控股股东严格遵守相关承诺，不存在与公司进行同业竞争的行为；公司没有为控股股东及其子公司提供担保，也不存在公司控股股东非经营性占用公司资金的行为。

3、关于董事与董事会：根据《公司法》《深圳证券交易所股票上市规则》《深圳证券交易所上市公司自律监管指引第 1 号——主板上市公司规范运作》《公司章程》等有关规定和要求，公司制定了《董事会议事规则》《独立董事工作细则》并切实执行。报告期内，公司共召开 8 次董事会，会议的召集与召开程序、出席会议人员的资格、会议表决程序、表决结果和决议内容均符合法律法规和《公司章程》的规定。报告期内，公司全体董事认真履行诚实守信、勤勉尽责的义务，出席各董事会和股东大会，签署相关文件，同时积极参加相关培训，熟悉有关法律法规，维护公司和股东的利益。

4、关于监事与监事会：根据《公司法》《深圳证券交易所股票上市规则》《深圳证券交易所上市公司自律监管指引第 1 号——主板上市公司规范运作》《公司章程》等有关规定和要求，公司制定了《监事会议事规则》并切实执行。报告期内，公司共召开 7 次监事会，会议的召集、召开和表决程序符合法律法规和《公司章程》的规定。报告期内，公司全体监事在《公司法》《公司章程》和股东大会赋予的职权范围内积极行使监督权，对公司定期报告、募集资金使用、财务状况、关联交易、续聘会计师事务所等进行审核并发表意见，保护公司、股东、债权人的合法权益。

5、关于绩效评价和激励约束机制：公司结合自身经营状况，已建立起科学有效的企业绩效评价激励体系和激励约束机制，助力公司高质量发展。公司高管的聘任公开、透明，高管薪酬由薪酬与考核委员会核定并经董事会审核通过，符合有关法律法规的规定。同时，结合各板块的业务特点和激励需要构建相对科学的考核体系，建立考核与工资、奖金、调薪、晋升及培训挂钩的机制，为骨干员工和优秀人才提供中长期的激励政策，最大限度地发挥和调动员工的积极性和主动性。

6、关于利益相关者：报告期内，公司在注重企业经营的同时，充分尊重和维护利益相关者的合法权利，诚信对待供应商和客户，加强与各方的沟通和合作，努力实现公司、股东、员工、客户、供应商、最终用户、社会等各方利益的协调平衡，共同推动公司持续、稳健发展。

7、关于信息披露与透明度：公司严格按照《深圳证券交易所股票上市规则》等相关法律法规及《信息披露管理制度》《投资者关系管理制度》等制度的要求，真实、准确、完整、及时、公平地履行信息披露义务。报告期内，公司信息披露工作连续 16 年荣获深交所信息披露 A 级考评，公司指定《证券时报》《中国证券报》《上海证券报》《证券日报》和巨潮资讯网 [www.cninfo.com.cn](http://www.cninfo.com.cn) 为公司信息披露的报纸和网站，通过网上说明会、投资者关系互动平台、电话接听、

专用电子信箱、接待投资者和调研机构的来访及咨询、路演及反路演等多种方式，与投资者进行沟通、交流，提高公司运作的公开性和透明度，确保公司所有股东以平等的机会获取公司信息。

公司治理的实际状况与法律、行政法规和中国证监会发布的关于上市公司治理的规定是否存在重大差异

是 否

公司治理的实际状况与法律、行政法规和中国证监会发布的关于上市公司治理的规定不存在重大差异。

## 二、公司相对于控股股东、实际控制人在保证公司资产、人员、财务、机构、业务等方面的独立情况

报告期内，公司与控股股东在业务、人员、资产、机构、财务等方面完全分开，具有独立完整的业务及自主经营能力。

1、业务独立情况：公司业务独立于控股股东、实际控制人及其控制的其他企业，拥有独立完整的生产、研发、销售和服务系统，独立开展业务，不依赖于股东或其它任何关联方，与控股股东、实际控制人及其控制的其他企业不存在同业竞争或者显失公平的关联交易。

2、人员独立情况：公司人员、劳动、人事及工资关系完全独立。公司拥有独立的员工队伍，并已建立完善的劳动用工和人事管理制度，拥有独立的劳动用工权利，不存在受控股股东干涉的现象。公司总经理、副总经理和其他高级管理人员以及核心技术人员等均专职在本公司及控股子公司工作并领取薪酬，未在控股股东、实际控制人及其控制的其他企业中担任除董事、监事以外的任何职务及领取薪酬。

3、资产独立情况：公司拥有独立于控股股东的生产经营场所，拥有独立完整的资产结构，拥有独立的生产系统、辅助生产系统和配套设施、土地使用权、房屋所有权等资产，拥有独立的采购和销售系统，对所有资产拥有完全的控制支配权。公司不存在资产、资金被控股股东、实际控制人及其控制的其他企业违规占用而损害公司利益的情况；不存在以承包、委托经营、租赁或其他类似方式，依赖股东单位及其他关联方进行生产经营的情况。

4、财务独立情况：公司设有独立的财务会计部门，配备独立的财务会计人员，建立了独立的会计核算体系和财务管理制度，独立进行财务决策，并严格实施内部审计制度；公司开设了独立银行账户，依法独立纳税。

5、机构独立情况：公司建立了健全的法人治理机构，公司根据《公司法》和《公司章程》及其他有关法律法规的规定，设立了股东大会、董事会、监事会以及经营管理层，并制定了相关议事规则和工作细则。

公司已经按照法律、法规的规定和公司的实际情况设置了公司的组织机构，独立于控股股东和其他关联方，具有健全的内部经营管理机构，独立行使经营管理职权，公司及其职能部门与控股股东及其职能部门之间不存在上下级关系，不存在与控股股东及其下属企业机构混同或从属的情形。

## 三、同业竞争情况

适用 不适用

## 四、报告期内召开的年度股东大会和临时股东大会的有关情况

### 1、本报告期股东大会情况

会议届次	会议类型	投资者参与比例	召开日期	披露日期	会议决议
2023 年度股东大会	年度股东大会	54.32%	2024 年 04 月 19 日	2024 年 04 月 20 日	公告编号：临 2024-028 公告名称：《2023 年度股东大会决议公告》 披露网站：巨潮资讯网 www.cninfo.com.cn

2024 年第一次临时股东大会	临时股东大会	6.87%	2024 年 05 月 15 日	2024 年 05 月 16 日	公告编号：临 2024-035 公告名称：《2024 年第一次临时股东大会决议公告》 披露网站：巨潮资讯网 www.cninfo.com.cn
-----------------	--------	-------	------------------	------------------	---

## 2、表决权恢复的优先股股东请求召开临时股东大会

适用 不适用

## 五、董事、监事和高级管理人员情况

### 1、基本情况

姓名	性别	年龄	职务	任职状态	任期起始日期	任期终止日期	期初持股数（股）	本期增持股份数量（股）	本期减持股份数量（股）	其他增减变动（股）	期末持股数（股）	股份增减变动的原因
陈建良	男	57	董事长	现任	2023 年 01 月 05 日	2026 年 12 月 24 日	1,473,929	0	0	0	1,473,929	
			董事	现任	2017 年 12 月 05 日	2026 年 12 月 24 日						
李叶东	男	53	董事	现任	2023 年 12 月 25 日	2026 年 12 月 24 日	169,502	0	0	0	169,502	
			总经理	现任	2023 年 01 月 05 日	2026 年 12 月 24 日						
邓家青	男	51	董事	现任	2023 年 12 月 25 日	2026 年 12 月 24 日	0	0	0	0	0	
赵倩	女	49	董事	现任	2023 年 12 月 25 日	2026 年 12 月 24 日	0	0	0	0	0	
钟勇	男	51	董事	现任	2022 年 02 月 14 日	2026 年 12 月 24 日	10,000	0	0	0	10,000	
黄纪元	男	51	董事	现任	2023 年 09 月 27 日	2026 年 12 月 24 日	0	0	0	0	0	
李进一	男	61	独立董事	现任	2020 年 12 月 04 日	2026 年 12 月 24 日	0	0	0	0	0	
刘国常	男	61	独立董事	现任	2023 年 08 月 17 日	2026 年 12 月 24 日	0	0	0	0	0	
黄舒萍	女	57	独立董事	现任	2023 年 12 月 25 日	2026 年 12 月 24 日	0	0	0	0	0	
陈荣	男	39	监事会主席	现任	2023 年 09 月 27 日	2026 年 12 月 24 日	0	0	0	0	0	
张晓莉	女	43	监事	现任	2020 年 04 月 20 日	2026 年 12 月 24 日	0	0	0	0	0	
周珺	女	49	职工监事	现任	2023 年 02 月 16 日	2026 年 12 月 24 日	0	0	0	0	0	
解永生	男	49	常务副总经理	现任	2015 年 03 月 10 日	2026 年 12 月 24 日	12,150	0	0	0	12,150	
关健伟	男	54	副总经理	现任	2023 年 02 月 23 日	2026 年 12 月 24 日	0	0	0	0	0	
杨旭	女	44	副总经理	现任	2023 年 12 月 25 日	2026 年 12 月 24 日	0	0	0	0	0	
李家琪	男	56	副总经理	现任	2023 年 12 月 25 日	2026 年 12 月 24 日	0	0	0	0	0	
谢华	男	47	副总经理	现任	2023 年 12 月 25 日	2026 年 12 月 24 日	0	0	0	0	0	
			董事会秘书	现任	2022 年 02 月 14 日	2026 年 12 月 24 日						
解江涛	男	43	副总经理	现任	2023 年 12 月 25 日	2026 年 12 月 24 日	0	0	0	0	0	
姚建华	男	48	财务负责人	现任	2023 年 09 月 11 日	2026 年 12 月 24 日	0	0	0	0	0	
合计	--	--	--	--	--	--	1,665,581	0	0	0	1,665,581	--

报告期是否存在任期内董事、监事离任和高级管理人员解聘的情况

是 否

公司董事、监事、高级管理人员变动情况

适用 不适用

## 2、任职情况

公司现任董事、监事、高级管理人员专业背景、主要工作经历以及目前在公司的主要职责

### (1) 第七届董事会成员

陈建良，男，中国国籍，1967年9月出生，研究生学历，高级工程师。曾任公司总经理助理、常务副总经理、总经理，广电信义、广州穗通、运通信息、平云小匠、广州银通、深圳银通董事长，运通国际、运通科金、广电研究院、汇通金科、信息投资、广电汇通、广电数投、运通数达、中科江南、广州穗通董事，广州银通总经理，广州农村商业银行股份有限公司监事。现任公司董事长，广电安保董事长，运通信息、运通智能、平云小匠、广州银通、深圳银通董事。

李叶东，男，中国国籍，1971年9月出生，研究生学历。曾任公司总经理助理、常务副总经理，运通国际董事长、总经理，运通数字空间（北京）技术有限公司、运通信息、运通科金董事长，数金院、汇通金科董事。现任公司董事、总经理，中数智汇董事长，广州银通、运通国际、运通信息、运通智能、运通数达、中金支付、中科江南、广电五舟、运通科金董事。

邓家青，男，中国国籍，1974年2月出生，研究生学历，教授级高级工程师。曾任广钢集团珠江钢铁公司设备主管、技改主管、工程项目经理、设备部助理，广州数科集团技术管理部部长助理、技术管理部副部长、技术管理部部长、办公室主任，海格通信董事、副总经理、执行副总经理，广电研究院董事长、总经理、院长，信息投资总经理，广州数据集团常务副总经理，广州安城智慧运营有限公司、广州市公路实业发展有限公司董事。现任公司董事，广州数科集团总经理助理、科技管理部部长，广哈通信、广州数据集团、信息投资、数金院董事。

赵倩，女，中国国籍，1975年8月出生，本科学历，正高级会计师、注册会计师。曾任广州杰赛科技股份有限公司财务部副总经理，历任广电计量财务中心总监、财务负责人、副总经理，广电研究院董事、财务负责人。现任公司董事，广州数科集团财务会计部部长，数金院董事、财务负责人，广州数据集团财务负责人，海格通信、广电计量、广哈通信、长沙金维集成电路股份有限公司、广电新兴产业园董事。

钟勇，男，中国国籍，1973年10月出生，本科学历。曾任北京北大方正电子有限公司长沙分公司总经理助理、华南区系统集成部总监，北京方正新天地科技有限公司华南区经理，广东开普互联信息技术有限公司联合创始人、副总经理，北京新聚思信息科技有限公司华南区经理，美国易腾迈科技公司中国区渠道总监，中科江南董事会秘书、副总经理，平云资本、广电国际技术、龙源环保、支点创投、数金院、运通数达、汇通金科董事长，广电信义、广电汇通、广电研究院董事，公司董事会秘书、高级副总经理，广州数科集团投资发展部部长，数科产投、平云资本总经理。现任公司董事，数科产投、赛姆科技（广东）有限公司董事长，海格通信、广电计量、广哈通信、广电城市服务、广州广电云链信息服务有限公司、广州广电云融数字科技有限公司、云融商业保理（天津）有限公司、长沙金维集成电路股份有限公司、盈富泰克创业投资有限公司、运通数达、广电国际技术、暨通信息董事。

黄纪元，男，中国国籍，1973年5月出生，本科学历。曾任中国民生银行广州分行公司银行管理部总经理、中国民生银行广州分行总监、民生电商华南管理总部总经理、北京民商华岳投资中心（有限合伙）高级合伙人。现任公司董事，广州广泰城发规划咨询有限公司董事长，城发基金董事长，广州城发投资管理咨询有限公司、广州广泰城建投资有限公司、广州广泰新业创业投资有限公司、广州华星光电半导体显示技术有限公司董事。

李进一，男，中国国籍，1964年3月出生，毕业于西南政法大学法律思想史专业，研究生学历，法学硕士，副教授。曾任西南政法大学法律系助教，暨南大学经济学院经济法学系讲师，暨南大学管理学院 MBA 教育中心副教授、管理学院企业管理系副教授，广东暨南律师事务所执业律师，广东信德盛律师事务所执业律师，广电运通、广东同步化工股份有限公司、成都东骏激光股份有限公司、海格通信、福能东方装备科技股份有限公司、牧高笛户外用品股份有限公司、广东奥飞数据科技股份有限公司、广州酒家集团股份有限公司、盛京银行股份有限公司独立董事。现任公司独立董事，国义招标股份有限公司、国信证券股份有限公司独立董事，广东胜伦律师事务所专职执业律师，广州仲裁委员会仲裁员。

刘国常，男，中国国籍，1963年7月出生，管理学（会计学）博士，会计学教授，中国注册会计师。曾任暨南大学会计学系副主任、暨南大学管理学院博士生导师，广东财经大学会计学院院长、广东财经大学智能财会管理学院教授，中南财经政法大学会计学院博士生合作导师，广东省审计学会副会长。现任公司独立董事，广州市审计学会副会长，广

东省内部审计协会副会长，广州常盛信息科技有限公司执行董事兼总经理，北京华审会计师事务所有限公司广东分所注册会计师，大参林医药集团股份有限公司、侨银城市管理股份有限公司、广东南粤银行股份有限公司独立董事。

黄舒萍，女，中国国籍，1967 年 11 月出生，毕业于厦门大学、中共中央党校，研究生学历。曾任广州市新兴产业发展基金管理有限公司、广州市工业转型升级发展基金公司、广州国创基金投资控股有限公司董事长，广州产业投资基金管理有限公司副总经理。现任公司独立董事，广州人才集团有限公司董事。

## （2）第七届监事会成员

陈荣，男，中国国籍，1986 年 1 月出生，本科学历，管理学理学硕士在读，高级会计师、国际注册内审师，获得深交所董秘资格证书。曾任广州数科集团财务会计部副部长、部长，广电数投、支点创投、运通数达董事长，广电研究院、广电城市服务、广电国际技术、平云资本、广州广电云链信息服务有限公司、清远数投、广电信义、运通智能、广电数投、广州越秀小额贷款有限公司、广电新兴产业园、中科江南、汇通金科董事，公司董事、副总经理、财务负责人，广州总部经济协会副会长兼秘书长。现任公司监事会主席，广州数科集团总审计师、审计风控部部长，广电城市服务、广电计量监事会主席，海格通信、广哈通信、广电新兴产业园、广州数据集团、信息投资、广州广电云链信息服务有限公司监事。

张晓莉，女，中国国籍，1981 年 11 月出生，本科学历。曾任义乌市人民检察院检察官，广州数科集团办公室法务综合秘书、法律事务部部长助理、法律事务部副部长，广州数据集团监事。现任公司监事，广州数科集团法律合规部部长、招标办公室主任，广州数据集团副总经理，海格通信、广哈通信监事会主席，广电计量、数科产投、广电城市服务监事。

周珺，女，中国国籍，1976 年 1 月出生，本科学历。曾任广州银通综合管理部经理、总经办主任，公司培训副总监、工会副主席，现任公司职工代表监事、工会主席。

## （3）高级管理人员

李叶东，本公司总经理，简历参阅“董事”。

解永生，男，中国国籍，1975 年 5 月出生，研究生学历，电子信息工程博士在读。曾任公司轨道交通事业部总监、总经理助理，运通智能、运通信息总经理，创自技术、广电汇通、运通智能董事长，运通奇安、广电汇通董事。现任公司常务副总经理，运通信息、广电数投、广电信义董事长，运通智能、清远数投董事，广州大湾区轨道交通产业投资集团有限公司监事。

关健伟，男，中国国籍，香港特别行政区永久居民，1971 年 1 月出生，工商管理硕士。曾任 IBM（中国）有限公司金融事业部华南区总经理、通信行业中国区总经理，数金院董事、总经理、院长，公司高级副总经理，运通国际董事长。现任公司副总经理，广电汇通董事长、总经理，运通国际、广州数据技术有限公司、广州数据交易所董事。

杨旭，女，中国国籍，1980 年 5 月出生，研究生学历，电子信息工程博士在读，高级工程师。曾任广州杰赛科技股份有限公司科技部总经理，公司技术管理总监、科技管理总监、高级副总经理。现任公司副总经理，运通奇安董事长。

李家琪，男，中国国籍，1968 年 4 月出生，研究生学历，高级工程师。曾任中国人民银行广东省分行副处长，国家外汇管理局处长，中国金融电子化集团有限公司软件开发中心副主任，公司高级副总经理，运通信息董事，中金支付总经理。现任公司副总经理，中金支付、运通数达董事长，中科江南、广电汇通、中金科技董事。

谢华，男，中国国籍，1977 年 11 月出生，本科学历，EMBA 在读，已取得董事会秘书资格证书。曾任公司企发总监，链达金服、广州穗通董事长，龙源环保、广电汇通、运通智能董事。现任公司副总经理、董事会秘书、办公室主任，广电安保董事、副总经理，支点创投、广电计量、汇通金科、广州穗通董事。

解江涛，男，中国国籍，1981 年 6 月出生，专科学历，本科在读。曾任公司总经理助理、高级副总经理，广州银通、深圳银通总经理，广电五舟董事。现任公司副总经理、营销&服务中心总经理，深圳银通、中数智汇、运通科金董事。

姚建华，男，中国国籍，1976 年 12 月出生，本科学历，注册会计师。曾任海华电子企业（中国）有限公司财务部经理，公司财务部经理、财务副总监，中金科技、广电汇通、创自技术、清远数投监事，广电信义、运通数达、运通奇安监事会主席。现任公司财务负责人、财务总监，广电信义董事，中科江南、广州银通、运通科金、广电数投、广州数据技术有限公司、运通智能、运通信息、支点创投、龙源环保、深圳银通、广电安保、中金支付、广州圣通智能科技有限公司监事，运通数字空间（北京）技术有限公司、平云小匠、中数智汇、广电五舟、汇通金科监事会主席。

在股东单位任职情况

适用 不适用

任职人员姓名	股东单位名称	在股东单位担任的职务	任期起始日期	任期终止日期	在股东单位是否领取报酬津贴
邓家青	广州数科集团	总经理助理	2024年08月01日		是
		科技管理部部长	2022年01月01日	2025年12月31日	
赵倩	广州数科集团	财务会计部部长	2023年01月01日	2025年12月31日	是
陈荣	广州数科集团	总审计师	2023年09月13日		是
		审计风控部部长	2023年09月01日	2025年12月31日	
张晓莉	广州数科集团	法律合规部部长	2019年01月01日	2025年12月31日	是
		招标办公室主任	2020年01月01日	2025年12月31日	
在股东单位任职情况的说明	无				

在其他单位任职情况

适用 不适用

任职人员姓名	其他单位名称	在其他单位担任的职务	任期起始日期	任期终止日期	在其他单位是否领取报酬津贴
陈建良	广州广电银通金融电子科技有限公司	董事	2011年11月28日	2026年07月31日	否
		董事长	2020年01月03日	2024年04月23日	否
	广州广电银通安保投资有限公司	董事长	2014年05月08日	2026年07月31日	否
	深圳广电银通金融电子科技有限公司	董事	2012年08月22日	2026年07月23日	否
		董事长	2019年08月09日	2024年04月23日	否
	广州广电穗通科技有限公司	董事	2012年01月17日	2024年06月14日	否
	广州广电运通信息科技有限公司	董事	2013年10月12日	2026年01月17日	否
	广州广电运通智能科技有限公司	董事	2016年06月15日	2025年07月07日	否
	广州平云小匠科技股份有限公司	董事长	2017年05月02日	2024年02月29日	否
董事		2017年05月02日	2026年09月04日	否	
北京中科江南信息技术股份有限公司	董事	2023年02月06日	2024年04月22日	否	
广州农村商业银行股份有限公司	监事	2022年06月16日	2024年06月13日	否	
李叶东	北京中数智汇科技股份有限公司	董事长	2023年12月20日	2026年12月19日	否
	广电运通国际有限公司	董事	2008年10月27日	2026年03月20日	否
	广州广电银通金融电子科技有限公司	董事	2017年09月08日	2026年07月31日	否
	广州运通科金技术有限公司	董事	2017年06月23日		否
		董事长	2020年02月28日	2024年05月21日	否
	广州广电运通信息科技有限公司	董事	2016年11月18日	2026年01月17日	否
	广州广电运通智能科技有限公司	董事	2023年01月16日	2025年07月07日	否
	江苏汇通金科数据股份有限公司	董事	2021年11月25日	2025年01月14日	否
	广州运通数达科技有限公司	董事	2021年01月13日	2027年08月07日	否
	广州广电五舟科技股份有限公司	董事	2024年08月20日	2027年08月19日	否
北京中科江南信息技术股份有限公司	董事	2024年04月22日	2027年04月21日	否	
中金支付有限公司	董事	2023年04月18日	2025年07月17日	否	
邓家青	广州数据集团有限公司	董事	2023年09月12日	2026年09月11日	否
		常务副总经理	2023年12月15日	2024年03月19日	否
	广州广电研究院有限公司	董事长	2023年04月13日	2024年05月20日	否
		董事	2023年02月28日	2024年05月20日	否
	院长	2023年02月09日	2024年04月24日	否	
	广州广哈通信股份有限公司	董事	2023年05月09日	2026年12月20日	否
广州信息投资有限公司	董事	2023年07月21日		否	
广州数字金融创新研究院有限公司	董事	2023年12月22日		否	
赵倩	广州广电研究院有限公司	董事	2023年04月13日	2024年05月20日	否

		财务负责人	2023 年 05 月 24 日	2024 年 05 月 20 日	否
	广州数字金融创新研究院有限公司	董事、 财务负责人	2023 年 12 月 22 日		否
	广州数据集团有限公司	财务负责人	2023 年 09 月 12 日	2026 年 09 月 11 日	否
	广州海格通信集团股份有限公司	董事	2023 年 12 月 22 日	2025 年 12 月 12 日	否
	广电计量检测集团股份有限公司	董事	2023 年 12 月 07 日	2026 年 12 月 06 日	否
	广州广哈通信股份有限公司	董事	2023 年 12 月 21 日	2026 年 12 月 20 日	否
	长沙金维集成电路股份有限公司	董事	2023 年 04 月 23 日	2026 年 04 月 22 日	否
	广州广电新兴产业园投资有限公司	董事	2023 年 12 月 22 日	2026 年 12 月 21 日	否
钟 勇	广州数字科技产业投资集团有限公司	董事长	2023 年 03 月 14 日	2026 年 03 月 13 日	是
		总经理	2023 年 03 月 14 日	2024 年 08 月 22 日	是
	广州广电平云资本管理有限公司	董事长	2023 年 11 月 22 日	2024 年 06 月 12 日	否
		董事	2021 年 12 月 23 日	2024 年 06 月 12 日	否
	广州广电国际技术有限公司	董事长	2022 年 01 月 01 日	2024 年 03 月 25 日	否
		董事	2022 年 01 月 01 日	2026 年 10 月 30 日	否
	赛姆科技（广东）有限公司	董事长	2024 年 07 月 08 日	2027 年 06 月 06 日	否
		董事	2024 年 06 月 07 日	2027 年 06 月 06 日	否
	广州广电云链信息服务有限公司	董事	2021 年 12 月 23 日	2025 年 12 月 18 日	否
	云融商业保理（天津）有限公司	董事	2022 年 01 月 14 日	2027 年 08 月 19 日	否
	广州广电云融数字科技有限公司	董事	2022 年 01 月 14 日	2027 年 08 月 19 日	否
	长沙金维集成电路股份有限公司	董事	2023 年 04 月 23 日	2026 年 04 月 22 日	否
	江苏汇通金科数据股份有限公司	董事长	2019 年 07 月 15 日	2025 年 01 月 14 日	否
		董事	2019 年 07 月 10 日	2025 年 01 月 14 日	否
	广州运通数达科技有限公司	董事	2021 年 01 月 13 日	2027 年 08 月 07 日	否
	广电计量检测集团股份有限公司	董事	2022 年 11 月 24 日	2026 年 12 月 06 日	否
	广州广哈通信股份有限公司	董事	2022 年 04 月 21 日	2026 年 12 月 20 日	否
	广州广电城市服务集团股份有限公司	董事	2022 年 04 月 08 日		否
	广州海格通信集团股份有限公司	董事	2022 年 12 月 13 日	2025 年 12 月 12 日	否
	盈富泰克创业投资有限公司	董事	2023 年 02 月 27 日	2026 年 02 月 27 日	否
广州广电研究院有限公司	董事	2021 年 12 月 23 日	2024 年 05 月 20 日	否	
广东暨通信息发展有限公司	董事	2024 年 06 月 17 日	2026 年 12 月 05 日	否	
黄纪元	广州广泰城发规划咨询有限公司	董事	2019 年 05 月 20 日		否
		董事长	2024 年 12 月 26 日		否
	广州市城发投资基金管理有限公司	董事长	2023 年 11 月 07 日		是
	广州城发投资管理咨询有限公司	董事	2020 年 04 月 30 日		否
	广州广泰城建投资有限公司	董事	2020 年 01 月 20 日		否
	广州广泰新业创业投资有限公司	董事	2020 年 01 月 21 日		否
广州华星光电半导体显示技术有限公司	董事	2021 年 05 月 20 日		否	
李进一	暨南大学管理学院	副教授	2005 年 06 月	2024 年 03 月	是
	广东胜伦律师事务所	高级合伙人、专 职执业律师	2017 年 12 月 01 日		是
	国义招标股份有限公司	独立董事	2020 年 06 月 23 日		是
	国信证券股份有限公司	独立董事	2024 年 02 月 01 日		是
	广州仲裁委员会	仲裁员	2021 年 04 月 02 日		是
刘国常	广州市审计学会	副会长	2012 年 10 月		否
	广东省内部审计协会	副会长	2017 年 06 月		否
	广州常盛信息科技有限公司	执行董事兼总经理	2020 年 07 月		否
	北京华审会计师事务所有限公司广东分所	注册会计师	2023 年 07 月		是
	大参林医药集团股份有限公司	独立董事	2023 年 02 月 03 日	2026 年 02 月 02 日	是
	侨银城市管理股份有限公司	独立董事	2022 年 06 月 29 日	2025 年 06 月 28 日	是
	广东南粤银行股份有限公司	独立董事	2024 年 12 月 31 日	2027 年 12 月 30 日	是
黄舒萍	广州人才集团有限公司	董事	2023 年 02 月		是
陈 荣	北京中科江南信息技术股份有限公司	董事	2021 年 03 月 22 日	2024 年 04 月 22 日	否
	江苏汇通金科数据股份有限公司	董事	2021 年 11 月 25 日	2025 年 01 月 14 日	否
	广州广电数字经济投资运营有限公司	董事	2022 年 02 月 18 日	2024 年 01 月 03 日	否
	广州越秀小额贷款有限公司	董事	2023 年 09 月 18 日	2024 年 02 月 02 日	否

	广州广电城市服务集团股份有限公司	监事会主席	2023 年 09 月 01 日		否
	广电计量检测集团股份有限公司	监事会主席	2023 年 09 月 25 日	2026 年 12 月 06 日	否
	广州海格通信集团股份有限公司	监事	2023 年 12 月 22 日	2025 年 12 月 12 日	否
	广州广哈通信股份有限公司	监事	2023 年 12 月 21 日	2026 年 12 月 20 日	否
	广州广电新兴产业园投资有限公司	监事	2023 年 12 月 22 日	2026 年 12 月 21 日	否
	广州数据集团有限公司	监事	2023 年 12 月 22 日	2026 年 09 月 11 日	否
	广州信息投资有限公司	监事	2024 年 07 月 08 日		否
	广州广电云链信息服务有限公司	监事	2024 年 07 月 08 日	2025 年 10 月 29 日	否
张晓莉	广电计量检测集团股份有限公司	监事	2022 年 11 月 24 日	2026 年 12 月 06 日	否
	广州广哈通信股份有限公司	监事	2022 年 04 月 21 日	2026 年 12 月 20 日	否
		监事会主席	2023 年 09 月 22 日	2026 年 12 月 20 日	否
	广州海格通信集团股份有限公司	监事会主席	2022 年 12 月 13 日	2025 年 12 月 12 日	否
	广州数字科技产业投资集团有限公司	监事	2023 年 03 月 14 日	2026 年 03 月 13 日	否
	广州数据集团有限公司	副总经理	2023 年 12 月 15 日	2026 年 09 月 11 日	否
广州广电城市服务集团股份有限公司	监事	2024 年 07 月 26 日		否	
解永生	广州广电运通智能科技有限公司	董事长	2019 年 07 月 19 日	2024 年 06 月 04 日	否
		董事	2016 年 06 月 15 日	2025 年 07 月 07 日	否
	深圳市创自技术有限公司	董事	2015 年 08 月 13 日	2024 年 05 月 20 日	否
	深圳市广电信义科技有限公司	董事长	2021 年 05 月 24 日	2024 年 05 月 22 日	否
		董事长	2024 年 09 月 29 日	2027 年 04 月 17 日	否
		董事	2021 年 05 月 20 日	2027 年 04 月 17 日	否
	广州广电数字经济投资运营有限公司	董事	2022 年 02 月 18 日		否
		董事长	2022 年 11 月 18 日		否
	广州大湾区轨道交通产业投资集团有限公司	监事	2021 年 04 月 28 日		否
	清远市数字投资运营有限公司	董事	2022 年 09 月 28 日	2025 年 09 月 27 日	否
广州广电运通信息科技有限公司	董事长	2023 年 12 月 29 日	2026 年 01 月 17 日	否	
	总经理	2023 年 12 月 29 日	2024 年 09 月 26 日	否	
关键伟	广电运通国际有限公司	董事	2023 年 01 月 06 日	2026 年 03 月 20 日	否
		董事长	2023 年 01 月 18 日	2024 年 05 月 22 日	否
	广州数据交易有限公司	董事	2022 年 03 月 02 日		否
	广州数据交易所有限公司	董事	2022 年 12 月 20 日	2025 年 12 月 19 日	否
广州广电汇通科技有限公司	董事长、总经理	2024 年 05 月 22 日	2026 年 03 月 23 日	否	
杨旭	广东运通奇安科技有限公司	董事长	2023 年 03 月 17 日		否
		董事长	2023 年 04 月 18 日	2025 年 07 月 17 日	否
李家琪	中金支付有限公司	总经理	2023 年 04 月 18 日	2025 年 01 月 02 日	否
		董事长	2023 年 09 月 18 日	2027 年 08 月 07 日	否
	广州运通数达科技有限公司	董事长	2023 年 09 月 18 日	2027 年 08 月 07 日	否
	广州广电汇通科技有限公司	董事	2023 年 12 月 25 日	2026 年 03 月 23 日	否
	北京中科江南信息技术股份有限公司	董事	2024 年 04 月 22 日	2027 年 04 月 21 日	否
	中金数通科技(长沙)有限公司	董事	2025 年 01 月 23 日	2026 年 12 月 11 日	否
谢华	广州广电银通安保投资有限公司	副总经理	2021 年 10 月 18 日	2026 年 07 月 31 日	否
		董事	2023 年 08 月 01 日	2026 年 07 月 31 日	否
	广州广电穗通科技有限公司	董事长	2022 年 03 月 30 日	2024 年 06 月 14 日	否
		董事	2019 年 01 月 04 日	2027 年 08 月 29 日	否
	广州支点创新投资有限公司	董事	2023 年 01 月 06 日	2026 年 09 月 12 日	否
	广州广电运通智能科技有限公司	董事	2023 年 10 月 18 日	2024 年 06 月 04 日	否
	广电计量检测集团股份有限公司	董事	2022 年 04 月 25 日	2026 年 12 月 06 日	否
江苏汇通金科数据股份有限公司	董事	2025 年 01 月 14 日	2028 年 01 月 13 日	否	
解江涛	广州广电五舟科技股份有限公司	董事	2023 年 03 月 19 日	2024 年 08 月 20 日	否
	深圳广电银通金融电子科技有限公司	董事	2021 年 10 月 20 日	2026 年 07 月 23 日	否
	北京中数智汇科技股份有限公司	董事	2023 年 12 月 20 日	2026 年 12 月 19 日	否
	广州运通科金技术有限公司	董事	2024 年 05 月 21 日		否
姚建华	北京中科江南信息技术股份有限公司	监事	2023 年 02 月 06 日	2027 年 04 月 21 日	否
	广州广电银通金融电子科技有限公司	监事	2023 年 01 月 06 日	2026 年 07 月 31 日	否
	广州运通科金技术有限公司	监事	2023 年 01 月 06 日		否
	深圳市创自技术有限公司	监事	2023 年 01 月 06 日	2024 年 05 月 20 日	否

	广州广电数字经济投资运营有限公司	监事	2023 年 01 月 06 日		否
	广州数据交易有限公司	监事	2022 年 03 月 02 日		否
	广州广电运通智能科技有限公司	监事	2023 年 03 月 08 日	2025 年 07 月 07 日	否
	广州广电运通信息科技有限公司	监事	2023 年 02 月 08 日	2026 年 01 月 17 日	否
	广州支点创新投资有限公司	监事	2023 年 02 月 08 日	2026 年 09 月 12 日	否
	广州市龙源环保科技有限公司	监事	2023 年 03 月 22 日		否
	深圳广电银通金融电子科技有限公司	监事	2023 年 02 月 03 日	2026 年 07 月 23 日	否
	广州广电银通安保投资有限公司	监事	2023 年 05 月 23 日	2026 年 07 月 31 日	否
	广州广电五舟科技股份有限公司	监事	2023 年 03 月 19 日	2027 年 08 月 19 日	否
		监事会主席	2024 年 08 月 20 日	2027 年 08 月 19 日	否
	中金支付有限公司	监事	2023 年 04 月 18 日	2025 年 07 月 17 日	否
	广州圣通智能科技有限公司	监事	2023 年 07 月 12 日	2026 年 07 月 11 日	否
	中金数通科技（长沙）有限公司	监事	2023 年 12 月 12 日	2024 年 08 月 20 日	否
	深圳市广电信义科技有限公司	监事会主席	2023 年 02 月 20 日	2024 年 04 月 18 日	否
	广州运通数达科技有限公司	监事会主席	2023 年 01 月 16 日	2024 年 08 月 08 日	否
	广东运通奇安科技有限公司	监事会主席	2023 年 03 月 17 日	2024 年 12 月 06 日	否
	运通数字空间（北京）技术有限公司	监事会主席	2023 年 04 月 21 日	2026 年 12 月 07 日	否
	广州平云小匠科技股份有限公司	监事会主席	2023 年 09 月 05 日	2026 年 09 月 04 日	否
	江苏汇通金科数据股份有限公司	监事会主席	2025 年 01 月 14 日	2028 年 01 月 13 日	否
	北京中数智汇科技股份有限公司	监事会主席	2023 年 12 月 20 日	2026 年 12 月 19 日	否
	深圳市广电信义科技有限公司	董事	2024 年 04 月 18 日	2027 年 04 月 17 日	否
在其他单位任职情况的说明	无				

公司现任及报告期内离任董事、监事和高级管理人员近三年证券监管机构处罚的情况

适用 不适用

### 3、董事、监事、高级管理人员报酬情况

董事、监事、高级管理人员报酬的决策程序、确定依据、实际支付情况

在公司股东及其关联方任职的董事、监事未在公司领薪，兼任公司董事、监事的公司内部人员不以公司董事、监事职务领取报酬津贴。高管人员按其职务在每年年初落实有关考核指标及相关事项，在年度结束后对全年计划完成情况进行考核，由董事会薪酬与考核委员会审议通过相关议案后，提交董事会审议，按照考核结果兑现绩效年薪和奖励。独立董事津贴按照股东大会决议执行，为每人 10 万元/年，均按具体任职时间及规定发放；独立董事参加会议发生的差旅费，办公费等履职费用由本公司承担。

公司报告期内董事、监事和高级管理人员报酬情况

单位：万元

姓名	性别	年龄	职务	任职状态	从公司获得的税前报酬总额	是否在公司关联方获取报酬
陈建良	男	57	董事长	现任	297.97	否
李叶东	男	53	董事、总经理	现任	250.78	否
邓家青	男	51	董事	现任	-	是
赵倩	女	49	董事	现任	-	是
钟勇	男	51	董事	现任	-	是
黄纪元	男	51	董事	现任	-	是
李进一	男	61	独立董事	现任	10.00	否
刘国常	男	61	独立董事	现任	10.00	否
黄舒萍	女	57	独立董事	现任	10.00	否

陈荣	男	39	监事会主席	现任	-	是
张晓莉	女	43	监事	现任	-	是
周珺	女	49	职工监事	现任	70.04	否
解永生	男	49	常务副总经理	现任	225.32	否
关健伟	男	54	副总经理	现任	126.49	否
杨旭	女	44	副总经理	现任	93.48	否
李家琪	男	56	副总经理	现任	111.57	否
谢华	男	47	副总经理、董事会秘书	现任	121.07	否
解江涛	男	43	副总经理	现任	146.91	否
姚建华	男	48	财务负责人	现任	101.04	否
合计	--	--	--	--	1,574.67	--

注：陈建良在报告期内担任公司党委书记职务，按照公司相关规定进行考核。

其他情况说明

适用 不适用

## 六、报告期内董事履行职责的情况

### 1、本报告期董事会情况

会议届次	召开日期	披露日期	会议决议
第七届董事会第三次（临时）会议	2024年01月29日	2024年01月30日	公告编号：临 2024-001 公告名称：《第七届董事会第三次（临时）会议决议公告》 披露网站：巨潮资讯网 www.cninfo.com.cn
第七届董事会第四次会议	2024年03月28日	2024年03月30日	公告编号：临 2024-008 公告名称：《第七届董事会第四次会议决议公告》 披露网站：巨潮资讯网 www.cninfo.com.cn
第七届董事会第五次（临时）会议	2024年04月25日	2024年04月26日	公告编号：临 2024-029 公告名称：《第七届董事会第五次（临时）会议决议公告》 披露网站：巨潮资讯网 www.cninfo.com.cn
第七届董事会第六次（临时）会议	2024年05月29日	2024年05月30日	公告编号：临 2024-039 公告名称：《第七届董事会第六次（临时）会议决议公告》 披露网站：巨潮资讯网 www.cninfo.com.cn
第七届董事会第七次（临时）会议	2024年08月12日	2024年08月13日	公告编号：临 2024-044 公告名称：《第七届董事会第七次（临时）会议决议公告》 披露网站：巨潮资讯网 www.cninfo.com.cn
第七届董事会第八次会议	2024年08月28日	2024年08月30日	公告编号：临 2024-049 公告名称：《第七届董事会第八次会议决议公告》 披露网站：巨潮资讯网 www.cninfo.com.cn
第七届董事会第九次（临时）会议	2024年10月30日	2024年10月31日	公告编号：临 2024-056 公告名称：《第七届董事会第九次（临时）会议决议公告》 披露网站：巨潮资讯网 www.cninfo.com.cn

第七届董事会第十次（临时）会议	2024 年 12 月 13 日	2024 年 12 月 14 日	公告编号：临 2024-061 公告名称：《第七届董事会第十次（临时）会议决议公告》 披露网站：巨潮资讯网 www.cninfo.com.cn
-----------------	------------------	------------------	---

## 2、董事出席董事会及股东大会的情况

董事出席董事会及股东大会的情况							
董事姓名	本报告期应参加董事会次数	现场出席董事会次数	以通讯方式参加董事会次数	委托出席董事会次数	缺席董事会次数	是否连续两次未亲自参加董事会会议	出席股东大会次数
陈建良	8	0	8	0	0	否	2
李叶东	8	1	7	0	0	否	1
邓家青	8	0	8	0	0	否	0
赵倩	8	1	7	0	0	否	1
钟勇	8	1	7	0	0	否	1
黄纪元	8	1	7	0	0	否	1
李进一	8	1	7	0	0	否	2
刘国常	8	1	7	0	0	否	2
黄舒萍	8	1	7	0	0	否	1

连续两次未亲自出席董事会的说明

无

## 3、董事对公司有关事项提出异议的情况

董事对公司有关事项是否提出异议

是 否

报告期内董事对公司有关事项未提出异议。

## 4、董事履行职责的其他说明

董事对公司有关建议是否被采纳

是 否

董事对公司有关建议被采纳或未被采纳的说明

报告期内，公司董事严格按照《公司法》《证券法》《上市公司治理准则》《深圳证券交易所股票上市规则》《深圳证券交易所上市公司自律监管指引第 1 号——主板上市公司规范运作》以及《公司章程》等工作，恪尽职守、勤勉尽责，根据公司的实际情况，对公司的重大治理和经营决策提出相关的意见，经过充分沟通讨论，形成一致意见，并坚决监督和推动董事会决议的执行，确保决策科学、及时、高效，推动公司经营各项工作的持续稳定发展，维护公司和全体股东的合法权益。

## 七、董事会下设专门委员会在报告期内的情况

委员会名称	成员情况	召开会议次数	召开日期	会议内容	提出的重要意见和建议	其他履行职责的情况	异议事项具体情况

第七届董事会 审计与 合规委 员会	刘国常 (主任委 员)、 陈建良、 黄舒萍	4	2024 年 01 月 10 日	审议通过《二〇二三年度内部审计工作总结》	审议通过会议 议案	第一次报表 审阅意见、 审计报告提 交督促	-
			2024 年 03 月 13 日	审议通过《二〇二三年度内部控制自我评价报 告》《续聘天健会计师事务所(特殊普通合伙) 为公司 2024 年度审计机构的议案》	审议通过全部 会议议案	第二次报表 审阅意见、 第二次审计 报告提交督 促	-
			2024 年 03 月 26 日	审议通过《二〇二三年度财务报表》《2023 年募 集资金存放与实际使用情况的审计报告》《二〇 二三年度会计师事务所履职及监督情况报告》 《关于公司及子公司开展外汇套期保值业务及预 计 2024 年交易额度的议案》	审议通过全部 会议议案	-	-
			2024 年 04 月 22 日	审议通过《二〇二四年一季度财务报表》《2024 年一季度募集资金存放与实际使用情况的审计报 告》	审议通过全部 会议议案	-	-
	刘国常 (主任委 员)、 赵倩、 黄舒萍	3	2024 年 08 月 26 日	审议通过《二〇二四年半年度财务报表》《2024 年半年度募集资金存放与实际使用情况的审计报 告》	审议通过全部 会议议案	-	-
			2024 年 10 月 29 日	审议通过《二〇二四年三季度财务报表》《2024 年三季度募集资金存放与实际使用情况的审计报 告》	审议通过全部 会议议案	-	-
			2024 年 12 月 27 日	审议通过《二〇二五年内部审计工作计划》	审议通过会议 议案	-	-
第七届董事会 薪酬与 考核委 员会	李进一 (主任委 员)、 陈建良、 刘国常	2	2024 年 03 月 13 日	审议通过《关于高管层 2023 年度薪酬考核和任期 (2021-2023 年)考核结果及 2024 年度和任期 (2024-2026 年)考核指标的议案》	审议通过会议 议案	-	-
			2024 年 05 月 23 日	审议通过《关于制定<高级管理人员业绩考核与薪 酬管理办法>的议案》	审议通过会议 议案	-	-
第七届董事会 战略与 投资委 员会	陈建良 (主任委 员)、 李叶东、 赵倩、 钟勇、 黄淑萍	13	2024 年 01 月 05 日	审议通过《关于广电安保收购阿帕奇押运 20%股 权项目的议案》	审议通过会议 议案	-	-
			2024 年 01 月 15 日	审议通过《关于中科江南收购恒通慧源股权项目 的议案》《关于广电数投在从化设立子公司项目 的议案》	审议通过全部 会议议案	-	-
			2024 年 02 月 23 日	审议通过《关于运通购快减资的议案》	审议通过会议 议案	-	-
			2024 年 03 月 25 日	审议通过《关于内部无偿划转广州穗通 70%股权 的议案》	审议通过会议 议案	-	-
			2024 年 04 月 19 日	审议通过《关于中数智汇设立广州子公司的议 案》	审议通过会议 议案	-	-
			2024 年 05 月 17 日	审议通过《关于广电数投在湛江合资设立子公司 的议案》《关于极智朗润减资的议案》《关于辉 远电子清算注销的议案》	审议通过全部 会议议案	-	-
			2024 年 05 月 28 日	审议通过《关于收购广州广电五舟科技股份有限 公司股权的议案》	审议通过会议 议案	-	-
			2024 年 06 月 24 日	审议通过《关于平云小匠资本公积转增股本的议 案》《关于中科江南在安徽设立子公司的议案》	审议通过全部 会议议案	-	-
			2024 年 08 月 22 日	审议通过《关于广电安保收购宜昌金牛押运 20% 股权的议案》	审议通过会议 议案	-	-

		2024 年 09 月 19 日	审议通过《关于终止汇通金科股权转让项目的议案》	审议通过会议议案	-	-
		2024 年 10 月 09 日	审议通过《关于运通智能设立深圳子公司的议案》	审议通过会议议案	-	-
		2024 年 10 月 23 日	审议通过《关于广电运通在西安新设子公司的议案》	审议通过会议议案	-	-
		2024 年 12 月 25 日	审议通过《关于广电五舟设立江苏子公司的议案》《关于广电安保以债权对邵阳保安增资的议案》	审议通过全部会议议案	-	-

## 八、监事会工作情况

监事会在报告期内的监督活动中发现公司是否存在风险

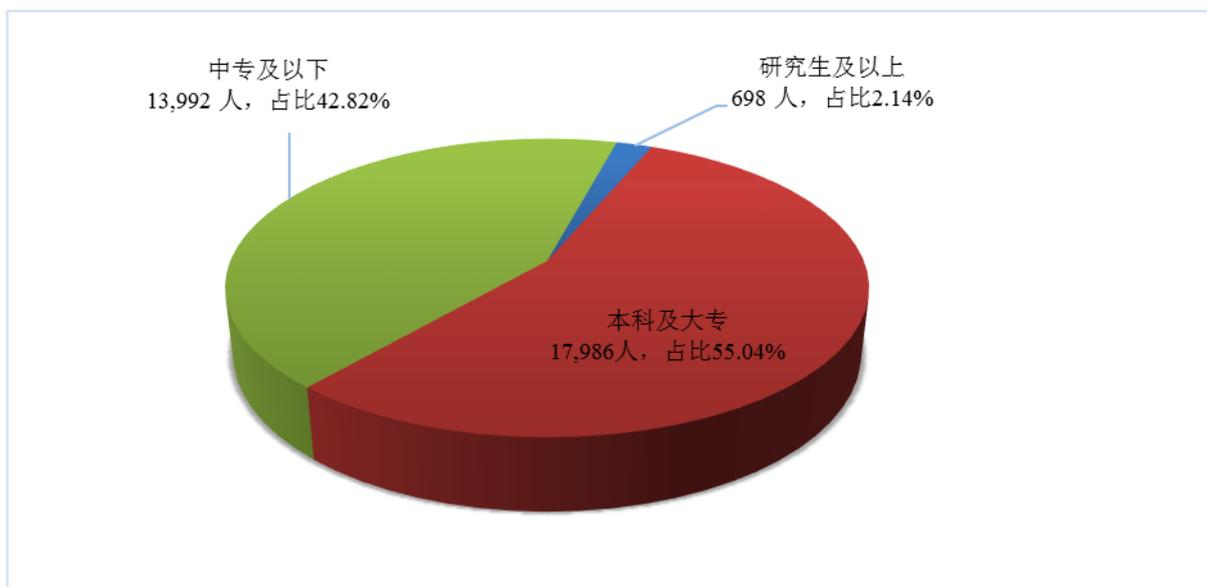
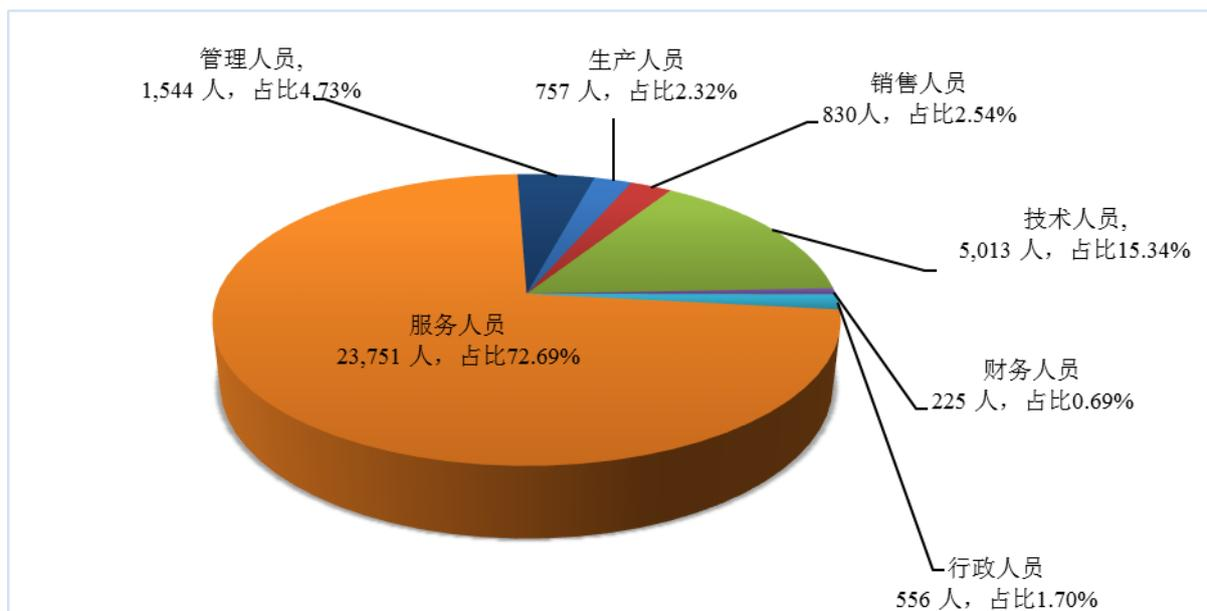
是 否

监事会对报告期内的监督事项无异议。

## 九、公司员工情况

### 1、员工数量、专业构成及教育程度

报告期末母公司在职员工的数量（人）	1,630
报告期末主要子公司在职员工的数量（人）	31,046
报告期末在职员工的数量合计（人）	32,676
当期领取薪酬员工总人数（人）	32,676
母公司及主要子公司需承担费用的离退休职工人数（人）	0
专业构成	
专业构成类别	专业构成人数（人）
生产人员	757
销售人员	830
技术人员	5,013
财务人员	225
行政人员	556
服务人员	23,751
管理人员	1,544
合计	32,676
教育程度	
教育程度类别	数量（人）
研究生及以上	698
本科及大专	17,986
中专及以下	13,992
合计	32,676



## 2、薪酬政策

为适应企业发展需要，广电运通充分发挥薪酬的激励作用，以公平、竞争、激励、经济、合法的原则制定薪酬政策。根据岗位价值、个人能力、工作绩效结合市场薪酬水平和公司的支付能力提供具有竞争力的薪酬。同时，结合各板块的业务特点和激励需要构建相对科学的考核体系，建立考核与工资、奖金、调薪、晋升及培训挂钩的机制，为骨干员工和优秀人才提供中长期的激励政策，最大限度地发挥和调动员工的积极性和主动性。

## 3、培训计划

2024 年，广电运通紧跟公司新业务发展，持续创新，为技能人才培养建设助力，加大产品课程开发以及产品业务视频制作力度，继续打造“技术系列微课”标杆项目，丰富技术案例库，聚焦新业务-信创类产品技能保障，探索数字化教学模式，提升培训质量，加强培训管理规范，盘活讲师活力。以高质量内容+数智化运营+高效率协同，全面提升组织学习力为整体目标，加强业务部门协同，实现集团化培训提质增效。大力开展企业职业技能等级人才培养，面向集团及分子公司员工组织开展企业职业技能等级认定 5 期，完成认定 220 人，其中中级工 106 人，高级工 113 人，特级技师 1 人；通过线上+线下模式，统筹开展员工培训，全年共培训 24,885 人次，培训人次同比增长 5.84%，技能覆盖率 96.91%；现

有线上培训课程总数为 846 门，共计 5,614 个学时，全年上线优质短视频 337 个；培训服务于公司经营战略发展，有效保障业务培训需求。

2025 年，广电运通紧跟公司新业务发展，在培训方面以“高质量内容+数智化运营+高效率协同”为指导，以全面提升组织学习力为整体目标，实现集团化培训提质增效。深化政策解读，规范学徒制培养，规范技能认定；打造数智匠心学院，丰富完善全系列生产智造类产品技术技能课程，为公司提质增效；继续打造“技术系列微课”标杆项目，丰富技术案例库；探索“云端学堂”模式，打破场地限制；通过科学的培训管理、高效的学习模式、完善的课程体系、创新的运营手段，助力公司业务高质量发展。

#### 4、劳务外包情况

适用 不适用

### 十、公司利润分配及资本公积金转增股本情况

报告期内利润分配政策，特别是现金分红政策的制定、执行或调整情况

适用 不适用

为完善和健全公司科学、持续、稳定的股东分红回报机制，增加利润分配政策决策透明度和可操作性，切实保护公众投资者的合法权益，根据《公司法》、中国证监会《关于进一步落实上市公司现金分红有关事项的通知》和《上市公司监管指引第 3 号——上市公司现金分红》等有关法律、法规和规范性文件及《公司章程》的规定，公司制定了《未来三年（2023 年-2025 年）股东回报规划》，并经公司第六届董事会第三十五次会议、2022 年度股东大会审议通过。

现金分红政策的专项说明	
是否符合公司章程的规定或股东大会决议的要求：	是
分红标准和比例是否明确和清晰：	是
相关的决策程序和机制是否完备：	是
独立董事是否履职尽责并发挥了应有的作用：	是
公司未进行现金分红的，应当披露具体原因，以及下一步为增强投资者回报水平拟采取的举措：	不适用
中小股东是否有充分表达意见和诉求的机会，其合法权益是否得到了充分保护：	是
现金分红政策进行调整或变更的，条件及程序是否合规、透明：	不适用

公司报告期内盈利且母公司可供股东分配利润为正但未提出现金红利分配预案

适用 不适用

本报告期利润分配及资本公积金转增股本情况

适用 不适用

每 10 股送红股数（股）	0
每 10 股派息数（元）（含税）	2.00
分配预案的股本基数（股）	2,483,382,898
现金分红金额（元）（含税）	496,676,579.60
以其他方式（如回购股份）现金分红金额（元）	0.00
现金分红总额（含其他方式）（元）	496,676,579.60
可分配利润（元）	2,644,581,528.61
现金分红总额（含其他方式）占利润分配总额的比例	100%

#### 本次现金分红情况

公司发展阶段不易区分但有重大资金支出安排的，进行利润分配时，现金分红在本次利润分配中所占比例最低应达到 20%

利润分配或资本公积金转增预案的详细情况说明

经天健会计师事务所（特殊普通合伙）审计确认，公司（母公司）2024 年度实现净利润 895,000,055.45 元。依照《公司法》《公司章程》和《企业会计准则》的规定，提取法定盈余公积金 89,500,005.55 元，公司可供股东分配利润为 2,644,581,528.61 元（含以前年度未分配利润 1,839,081,478.71 元）。

根据公司利润实现情况和公司发展需要，2024 年度公司利润分配预案为：

以目前公司总股本 2,483,382,898 股为基数，向全体股东每 10 股派发现金红利 2.00 元（含税），共计派发现金红利 496,676,579.60 元，占公司 2024 年度归属于上市公司股东的净利润的 54%，剩余未分配利润 2,147,904,949.01 元结转至下一年度。2024 年度，公司不进行资本公积金转增股本。2024 年度公司未进行股份回购事宜。

## 十一、公司股权激励计划、员工持股计划或其他员工激励措施的实施情况

适用 不适用

公司报告期无股权激励计划、员工持股计划或其他员工激励措施及其实施情况。

## 十二、报告期内的内部控制制度建设及实施情况

### 1、内部控制建设及实施情况

报告期内公司根据《公司法》《证券法》《企业内部控制基本规范》《深圳证券交易所上市公司自律监管指引第 1 号——主板上市公司规范运作》等法律、法规，结合公司内部控制制度和评价办法，在日常监督和专项检查的基础上，坚持以风险为导向，强化大风控体系建设，建立健全和有效实施内部控制，合理保证了公司经营管理合法合规、资产安全、财务报告及相关信息真实完整，提高经营效率和效果。公司内控运行机制有效，达到了内部控制预期目标，保障了公司及全体股东的利益，为公司健康快速发展、实现战略目标奠定了良好的基础。

### 2、报告期内发现的内部控制重大缺陷的具体情况

是 否

## 十三、公司报告期内对子公司的管理控制情况

公司名称	整合计划	整合进展	整合中遇到的问题	已采取的解决措施	解决进展	后续解决计划
广州广电五舟科技股份有限公司	1、收购完成后广电五舟资产无重大变化，人员按照业务发展实际进行。 2、财务方面：广电五舟逐步建立与广电运通统一的财务管理制度体系，并定期报送其财务报表，广电运通对其经营状况和财务状况进行分析检查。 3、机构方面：广电五舟设董事 5 名，广电运通提名 3 名并由其中一人担任董事长；总经理为广电五舟法定代表人；公司财务负责人由广电运通提名；广电五舟总经理、财务负责人由董事会聘任或解聘。 4、业务方面：广电五舟在广电运通总体经营目标框架下实行独立经营和自主管理，合法有效地运作企业法人财产；广电运通按照有关法律法规及规范运作的要求，对广电五舟进行的重大事项管理和业务指导，做到业务统一、资源复用的综合管理，避免重复建设。	已完成	无	不适用	不适用	不适用
北京中科江南数字科技有限公司（中科江南收购其 46% 股权）	1、设立完成后中科数字资产无重大变化，人员按照业务发展实际进行。 2、财务方面：中科数字逐步建立与中科江南统一的财务管理制度体系，并定期报送其财务报表，中科江南对其经营状况和财务状况进行分析检查。 3、机构方面：设董事会，成员为 3 人，由股东会选举产生；不设监事会，设监事 1 人，由股东会选举产生；设经理，由董事会决定聘任或者解聘。 4、业务方面：中科数字在中科江南总体经营目标框架下实行独立经营和自主管理，合法有效地运作企业法人财产；中科江南按照有关法律法规及规范运作的要求，对中科数字进行的重大事项管理和业务指导，做到业务统	已完成	无	不适用	不适用	不适用

一、资源复用的综合管理，避免重复建设。					
---------------------	--	--	--	--	--

## 十四、内部控制评价报告或内部控制审计报告

### 1、内控评价报告

内部控制评价报告全文披露日期	2025 年 03 月 29 日	
内部控制评价报告全文披露索引	刊登在巨潮资讯网 www.cninfo.com.cn 上的《2024 年度内部控制自我评价报告》	
纳入评价范围单位资产总额占公司合并财务报表资产总额的比例	100.00%	
纳入评价范围单位营业收入占公司合并财务报表营业收入的比例	100.00%	
缺陷认定标准		
类别	财务报告	非财务报告
定性标准	<p>财务报告重大缺陷的迹象包括：</p> <p>①公司董事、监事和高级管理人员的舞弊行为；</p> <p>②公司更正已公布的财务报告；</p> <p>③注册会计师发现的却未被公司内部控制识别的当期财务报告中的重大错报；</p> <p>④审计与合规委员会和审计部门对公司的对外财务报告和财务报告内部控制监督无效。</p> <p>财务报告重要缺陷的迹象包括：</p> <p>①未依照公认会计准则选择和应用会计政策；</p> <p>②未建立反舞弊程序和控制措施；</p> <p>③对于非常规或特殊交易的账务处理没有建立相应的控制机制或没有实施且没有相应的补偿性控制；</p> <p>④对于期末财务报告过程的控制存在一项或多项缺陷且不能合理保证编制的财务报表达到真实、完整的目标。</p> <p>一般缺陷是指除上述重大缺陷、重要缺陷之外的其他控制缺陷。</p>	<p>非财务报告缺陷认定主要以缺陷对业务流程有效性的影响程度、发生的可能性作判定。</p> <p>①如果缺陷发生的可能性较小，会降低工作效率或效果、或加大效果的不确定性、或使之偏离预期目标为一般缺陷；</p> <p>②如果缺陷发生的可能性较高，会显著降低工作效率或效果、或显著加大效果的不确定性、或使之显著偏离预期目标为重要缺陷；</p> <p>③如果缺陷发生的可能性高，会严重降低工作效率或效果、或严重加大效果的不确定性、或使之严重偏离预期目标为重大缺陷。</p>
定量标准	<p>定量标准以营业收入、资产总额作为衡量指标。</p> <p>内部控制缺陷可能导致或导致的损失与利润表相关的，以营业收入指标衡量。</p> <p>①如果该缺陷单独或连同其他缺陷可能导致的财务报告错报金额小于营业收入的 0.5%，则认定为一般缺陷；</p> <p>②如果超过营业收入的 0.5% 但小于 1%，则认定为重要缺陷；</p> <p>③如果超过营业收入的 1%，则认定为重大缺陷。</p> <p>内部控制缺陷可能导致或导致的损失与资产管理相关的，以资产总额指标衡量。</p> <p>①如果该缺陷单独或连同其他缺陷可能导致的财务报告错报金额小于资产总额</p>	<p>定量标准以营业收入、资产总额作为衡量指标。</p> <p>内部控制缺陷可能导致或导致的损失与利润报表相关的，以营业收入指标衡量。</p> <p>①如果该缺陷单独或连同其他缺陷可能导致的财务报告错报金额小于营业收入的 0.5%，则认定为一般缺陷；</p> <p>②如果超过营业收入的 0.5% 但小于 1%，则认定为重要缺陷；</p> <p>③如果超过营业收入的 1%，则认定为重大缺陷。</p> <p>内部控制缺陷可能导致或导致的损失与资产管理相关的，以资产总额指标衡量。</p> <p>①如果该缺陷单独或连同其他缺陷可</p>

	的 0.5%，则认定为一般缺陷； ②如果超过资产总额的 0.5% 但小于 1%，则认定为重要缺陷； ③如果超过资产总额 1%，则认定为重大缺陷。	能导致的财务报告错报金额小于资产总额的 0.5%，则认定为一般缺陷； ②如果超过资产总额 0.5% 但小于 1%，则认定为重要缺陷； ③如果超过资产总额 1%，则认定为重大缺陷。
财务报告重大缺陷数量（个）		0
非财务报告重大缺陷数量（个）		0
财务报告重要缺陷数量（个）		0
非财务报告重要缺陷数量（个）		0

## 2、内部控制审计报告

适用 不适用

内部控制审计报告中的审议意见段	
天健会计师事务所（特殊普通合伙）认为，广电运通于 2024 年 12 月 31 日按照《企业内部控制基本规范》和相关规定在所有重大方面保持了有效的财务报告内部控制。	
内控审计报告披露情况	披露
内部控制审计报告全文披露日期	2025 年 03 月 29 日
内部控制审计报告全文披露索引	刊登在巨潮资讯网 <a href="http://www.cninfo.com.cn">www.cninfo.com.cn</a> 上的《内部控制审计报告》
内控审计报告意见类型	标准无保留意见
非财务报告是否存在重大缺陷	否

会计师事务所是否出具非标准意见的内部控制审计报告

是 否

会计师事务所出具的内部控制审计报告与董事会的自我评价报告意见是否一致

是 否

## 十五、上市公司治理专项行动自查问题整改情况

不适用

## 第五节 环境和社会责任

### 一、重大环保问题

上市公司及其子公司是否属于环境保护部门公布的重点排污单位

是 否

报告期内因环境问题受到行政处罚的情况

无

参照重点排污单位披露的其他环境信息

公司及子公司不属于环境保护部门公布的重点排污单位。

在报告期内为减少其碳排放所采取的措施及效果

适用 不适用

1、公司积极响应国家“双碳”战略目标，不断提升资源利用效率，积极践行绿色运营模式，以实际行动推动绿色低碳高质量发展。公司持续优化能源使用效率，通过优化高效设备，实现智能化和信息化等手段的管理，推动绿色低碳运营。在用电方面，公司对办公区和生产区域的高耗能设备进行升级改造，替换为空调制冷系统和电梯等节能机电设备，并推广智能化照明和自动感应装置，实现照明和空调按需调控，有效降低电能消耗；在节水方面，公司引入低流量水龙头和感应冲洗装置和高效冷却循环系统，从硬件上减少水资源浪费，并通过定期巡检和管网优化，及时修复渗漏，提高水资源利用效率，进一步推动节能降耗目标实现；公司持续优化运输及配送管理，以低碳、高效和智能为核心，通过多维度措施减少碳排放、提升物流效率并推动绿色供应链发展。

2、公司严格遵守《中华人民共和国环境保护法》《中华人民共和国环境影响评价法》等国家和地方环保法律法规，对生产和办公过程中产生的固体废弃物、废水、废气等污染物实施严格管理，坚持“减量化、资源化、无害化”原则，通过优化工艺、强化监测、提高资源回收利用效率，降低污染物排放，为可持续发展奠定坚实基础。公司定期委托具备 CMA 资质的第三方检测机构，对废水、废气、噪声等进行监测，检测结果均远低于国家标准限值。

未披露其他环境信息的原因

无

### 二、社会责任情况

详见公司于 2025 年 3 月 29 日刊登在巨潮资讯网 [www.cninfo.com.cn](http://www.cninfo.com.cn) 上的《2024 年度环境、社会及治理（ESG）报告》。

### 三、巩固拓展脱贫攻坚成果、乡村振兴的情况

详见公司于 2025 年 3 月 29 日刊登在巨潮资讯网 [www.cninfo.com.cn](http://www.cninfo.com.cn) 上的《2024 年度环境、社会及治理（ESG）报告》。

## 第六节 重要事项

### 一、承诺事项履行情况

#### 1、公司实际控制人、股东、关联方、收购人以及公司等承诺相关方在报告期内履行完毕及截至报告期末尚未履行完毕的承诺事项

适用 不适用

承诺事由	承诺方	承诺类型	承诺内容	承诺时间	承诺期限	履行情况
首次公开发行或再融资时所作承诺	公司控股股东广州数科集团和其他三名发起人股东梅州敬基实业有限公司、盈富泰克创业投资有限公司、广州藤川科技有限公司	关于同业竞争、关联交易、资金占用方面的承诺	为避免在以后的经营中产生同业竞争，公司控股股东广州数科集团和其他三名发起人股东梅州敬基实业有限公司、盈富泰克创业投资有限公司、广州藤川科技有限公司向公司出具了《关于避免与广州广电运通金融电子股份有限公司同业竞争的承诺函》，承诺其以后不从事与本公司业务相同或相近的业务。	2007年08月13日	长期有效	严格履行
其他承诺	广电运通	募集资金使用承诺	公司在以下期间，不进行风险投资：1、使用闲置募集资金暂时补充流动资金期间；2、将募集资金投向变更为永久性补充流动资金后十二个月内；3、将超募资金永久性用于补充流动资金或者归还银行贷款后的十二个月内。公司承诺进行风险投资后的十二个月内，不使用闲置募集资金暂时补充流动资金，不将募集资金投向变更为永久性补充流动资金，不将超募资金永久性用于补充流动资金或归还银行贷款。	2016年02月03日	进行风险投资后的十二个月内	严格履行
其他承诺	刘英、谢高辉、刘军、广州方舟企业管理中心（有限合伙）、周卓人	业绩承诺及补偿安排	广电五舟 2021 年、2022 年和 2023 年期间的净利润（指经审计的扣除非经常性损益的税后归属母公司股东的公司净利润）累计不低于 7,290 万元。	2020年12月29日	2023年12月31日	广电五舟 2021 年、2022 年、2023 年的累计扣除非经常性损益的税后归属母公司股东的净利润未完成业绩承诺。经公司第七届董事会第六次（临时）会议审议通过《关于广州广电五舟科技股份有限公司业绩承诺进展的议案》，基于公司的发展战略以及广电五舟长期战略规划和良好的发展前景，董事会同意公司继续持有广电五舟股份。
承诺是否按时履行	是					
如承诺超期未履行完毕的，应当详细说明未完成履行的具体原因及下一步的工作计划	不适用					

划

## 2、公司资产或项目存在盈利预测，且报告期仍处在盈利预测期间，公司就资产或项目达到原盈利预测及其原因做出说明

适用 不适用

## 二、控股股东及其他关联方对上市公司的非经营性占用资金情况

适用 不适用

公司报告期不存在控股股东及其他关联方对上市公司的非经营性占用资金。

## 三、违规对外担保情况

适用 不适用

公司报告期无违规对外担保情况。

## 四、董事会对最近一期“非标准审计报告”相关情况的说明

适用 不适用

## 五、董事会、监事会、独立董事（如有）对会计师事务所本报告期“非标准审计报告”的说明

适用 不适用

## 六、与上年度财务报告相比，会计政策、会计估计变更或重大会计差错更正的情况说明

适用 不适用

企业会计准则变化引起的会计政策变更

1、公司自 2024 年 1 月 1 日起执行财政部颁布的《企业会计准则解释第 17 号》“关于流动负债与非流动负债的划分”规定，该项会计政策变更对公司财务报表无影响。

2、公司自 2024 年 1 月 1 日起执行财政部颁布的《企业会计准则解释第 17 号》“关于供应商融资安排的披露”规定。

3、公司自 2024 年 1 月 1 日起执行财政部颁布的《企业会计准则解释第 17 号》“关于售后租回交易的会计处理”规定，该项会计政策变更对公司财务报表无影响。

4、公司自 2024 年 1 月 1 日起执行财政部颁布的《企业会计准则解释第 18 号》“关于不属于单项履约义务的保证类质量保证的会计处理”规定，该项会计政策变更对公司财务报表无影响。

## 七、与上年度财务报告相比，合并报表范围发生变化的情况说明

适用 不适用

与上年度相比本年度新增合并单位 15 家，减少合并单位 2 家，分别为：新设 6 家单位-数票云（安徽）科技有限公司、广州从化运通数据科技有限责任公司、广州北极智通数据发展有限公司、湛江市数据科技有限公司、中数智汇（广州）信息科技有限公司、西安运通智数科技发展有限公司；收购合并 9 家单位-北京中科江南数字科技有限公司、广州广电五舟科技股份有限公司、成都五舟汉盛信息技术有限公司、上海五欣信息科技有限公司、广州五舟信息技术有限公司、

贵州广电五舟科技有限公司、广州五舟科技实业有限公司、云南广电五舟科技有限公司、北京五舟信息科技有限公司；  
 注销 2 家单位-深圳鹏通金融服务有限公司、茂名市广电数字经济投资运营有限公司。

## 八、聘任、解聘会计师事务所情况

现聘任的会计师事务所

境内会计师事务所名称	天健会计师事务所（特殊普通合伙）
境内会计师事务所报酬（万元）	199
境内会计师事务所审计服务的连续年限	2 年
境内会计师事务所注册会计师姓名	王振、周杰
境内会计师事务所注册会计师审计服务的连续年限	2 年

注：以上报酬包括 2024 年度财务报表审计费用 174 万元和 2024 年度内部控制审计费用 25 万元。

当期是否改聘会计师事务所

是 否

聘请内部控制审计会计师事务所、财务顾问或保荐人情况

适用 不适用

报告期内，公司聘请天健会计师事务所（特殊普通合伙）为公司 2024 年度内部控制审计机构，审计费用为 25 万元。

## 九、年度报告披露后面临退市情况

适用 不适用

## 十、破产重整相关事项

适用 不适用

公司报告期未发生破产重整相关事项。

## 十一、重大诉讼、仲裁事项

适用 不适用

诉讼（仲裁）基本情况	涉案金额（万元）	是否形成预计负债	诉讼（仲裁）进展	诉讼（仲裁）审理结果及影响	诉讼（仲裁）判决执行情况	披露日期	披露索引
公司未达到重大诉讼披露标准的未结案诉讼合计	25,180.27	是，金额为 3,485.19 万元	-	-	-	-	-

## 十二、处罚及整改情况

适用 不适用

公司报告期不存在处罚及整改情况。

## 十三、公司及其控股股东、实际控制人的诚信状况

适用 不适用

## 十四、重大关联交易

### 1、与日常经营相关的关联交易

适用 不适用

关联交易方	关联关系	关联交易类型	关联交易内容	关联交易定价原则	关联交易价格	关联交易金额（万元）	占同类交易金额的比例	获批的交易额度（万元）	是否超过获批额度	关联交易结算方式	可获的同类交易市价	披露日期	披露索引
广电城市服务	同一最终 母公司	向关联人 采购商品	采购商品	市场 定价	--	2.70	0.00%	3	否	转账 结算	--	2024 年 03 月 30 日、 04 月 26 日、 10 月 31 日、 12 月 14 日	刊登在《证券 时报》《中国 证券报》《上 海证券报》 《证券日报》 及巨潮资讯网 www.cninfo.co m.cn 上的临 2024-011 、 031、058、 063 号公告
数科产投						-		50	否				
广哈通信						470.23	0.09%	700	否				
信息投资						570.54	0.11%	650	否				
暨通信息						2,892.56	0.57%	5,500	否				
海格通信						-		300	否				
广州数据集团						380.70	0.07%	450	否				
广电五舟	关联法人		3,188.88			0.63%	4,000	否					
广电计量	同一最终 母公司	接受关联人 提供的服务	采购服务			103.43	12.06%	170	否				
海格通信						8.17	0.00%	10	否				
广电城市服务						2,871.02	66.80%	3,470	否				
广州数据集团						0.42	0.00%	1,425	否				
信息投资						453.70	0.09%	600	否				
暨通信息						-		2,500	否				
数金院				131.13	0.03%	125	是						
广电云链	关联法人		25.58	0.01%	-	是							
链达金服	关联法人		64.90	0.01%	20	是							
广州数科集团	控股股东		3.40	0.00%	125	否							
海格通信	同一最终 母公司	向关联人 出售商品	出售商品	487.78	0.04%	2,200	否						
广电计量				198.53	0.02%	350	否						
广哈通信				167.03	0.02%	110	是						
广州数据集团				147.12	0.01%	520	否						
广电新兴产业园				-		4	否						
广电城市服务				173.05	0.02%	317	否						
数科产投				9.43	0.00%	424	否						
暨通信息				2,078.20	0.19%	3,070	否						
数金院				0.31	0.00%	1	否						
链达金服				关联法人		-		1	否				
广州数科集团	控股股东		425.61	0.04%	5,790	否							
广州数据集团	同一最终 母公司	向关联人 提供服务	提供服务	102.86	0.01%	3,610	否						
广电城市服务				5.82	0.00%	6	否						
广电计量				417.40	0.04%	1,250	否						
海格通信				81.72	0.01%	550	否						
数科产投				0.66	0.00%	700	否						

广电新兴产业园						-		82	否				
暨通信息						932.11	0.09%	1,520	否				
广电五舟						11.31	0.00%	46	否				
广州数据交易所						29.61	0.00%	27	是				
平顶山数字	关联法人					-		160	否				
穗龙数字						-		100	否				
中山保安						0.83	0.00%	30	否				
广州数据集团	同一最终 母公司	向关 联人 承租 房屋	房屋租赁			19.85	0.00%	24	否				
海格通信						248.99	0.05%	300	否				
广州数据集团	同一最终 母公司	向关 联人 出租 房屋	算力中心 机房租赁			216.42	5.10%	600	否				
数科产投						2.92	0.07%	5	否				
广电五舟	关联法人		出租房屋			0.83	0.02%	25	否				
广电研究院	同一最终 母公司	向关 联人 出售 商品、 提供 服务	广州人工 智能公共 算力中心 项目	公开 比选	--	3,547.77		36,678.80	否	转账 结算	--	2022 年 02 月 15 日	刊登在《证券 时报》《中国 证券报》《上 海证券报》及 巨潮资讯网 www.cninfo.co m.cn 上的临 2022-013 号公 告
广州数据集团	同一最终 母公司	向关 联人 出售 商品、 提供 服务	广州数据 集团人工 智能公共 算力中心 建设项 目设备及 配套服 务采购 项目	公开 比选	--	38,516.08		47,300	否	转账 结算	--	2023 年 12 月 26 日	刊登在《证券 时报》《中国 证券报》《上 海证券报》 《证券日报》 及巨潮资讯网 www.cninfo.co m.cn 上的临 2023-096 号公 告
广州数据集团	同一最终 母公司	向关 联人 出售 商品、 提供 服务	广州数据 集团人工 智能公共 算力中心 建设项 目新增 设备及 配套服 务采购 项目	公开 比选	--	-		1,198.65	否	转账 结算	--	2024 年 08 月 13 日	刊登在《证券 时报》《中国 证券报》《上 海证券报》 《证券日报》 及巨潮资讯网 www.cninfo.co m.cn 上的临 2024-047 号公 告
广电研究院	同一最终 母公司	向关 联人 出售 商品、 提供 服务	广州智算 运行服 务平台 (一期) 项目	公开 比选	--	-		2,750	否	转账 结算	--	2024 年 12 月 14 日	刊登在《证券 时报》《中国 证券报》《上 海证券报》 《证券日报》 及巨潮资讯网 www.cninfo.co m.cn 上的临 2024-064 号公 告

												告
合计	--	--	58,989.60	--	129,847.45	--	--	--	--	--	--	--
大额销货退回的详细情况	无											
按类别对本期将发生的日常关联交易进行总金额预计的，在报告期内的实际履行情况	<p>1、接受广电云链提供的服务属于偶发性关联交易，2024 年初未进行预计且实际发生金额较小；</p> <p>2、受经营情况变动影响，2024 年度与链达金服发生的接受服务的关联交易金额和预计相比有所增加，与数科产投、广哈通信、暨通信息、海格通信、广电计量、广州数据集团发生的采购商品或接受服务的关联交易金额和预计相比有较大幅度减少，或预计延迟到 2025 年交易；</p> <p>3、受经营情况变动影响，向广州数科集团、海格通信、广电计量、广州数据集团、广电新兴产业园、广电城市服务、数科产投、暨通信息、平顶山数字、穗龙数字、中山保安出售商品或提供服务的关联交易金额和预计相比有较大幅度减少，或预计延迟到 2025 年交易；</p> <p>4、受采购方需求变动影响，2024 年度向广哈通信出售商品和预计相比有所增加；</p> <p>5、公司日常关联交易实际发生总金额在预计范围内。</p> <p>关联方日常关联交易的发生基于实际市场需求和业务发展情况，较难进行准确预计。公司在进行年度日常关联交易预计时，主要从控制各项关联交易的总规模方面来考虑，根据市场情况按照可能发生关联交易的金额上限进行预计，因此，公司关联交易预计与实际发生情况会存在差异，但其对公司日常经营及业绩影响较小。</p>											
交易价格与市场参考价格差异较大的原因	无											

注：2024 年 8 月，公司通过收购广电五舟部分股权及重要股东表决权委托方式，成为其控股股东，广电五舟纳入公司合并报表范围内，公司与广电五舟后续发生的日常交易不再构成关联交易。

## 2、资产或股权收购、出售发生的关联交易

适用 不适用

公司报告期未发生资产或股权收购、出售的关联交易。

## 3、共同对外投资的关联交易

适用 不适用

公司报告期未发生共同对外投资的关联交易。

## 4、关联债权债务往来

适用 不适用

公司报告期不存在关联债权债务往来。

## 5、与存在关联关系的财务公司的往来情况

适用 不适用

公司与存在关联关系的财务公司与关联方之间不存在存款、贷款、授信或其他金融业务。

## 6、公司控股的财务公司与关联方的往来情况

适用 不适用

公司控股的财务公司与关联方之间不存在存款、贷款、授信或其他金融业务。

## 7、其他重大关联交易

适用 不适用

公司于 2024 年 8 月 12 日召开第七届董事会第七次（临时）会议及第七届监事会第五次（临时）会议，审议通过了《关于共同投资建设西安产业基地暨关联交易的议案》，董事会同意公司与广州数科集团、广电新兴产业园、海格通信、广电计量、广哈通信在西安高新区投资建设“广州数科集团西安产业基地项目”，总投资额预计不低于 120,000 万元（固定资产投资额预计不低于 113,140 万元），其中公司总投资额为 16,000 万元（固定资产投资额为 15,040 万元）。董事会同意授权公司经营管理层及项目建设子公司在投资额度内与各关联方联合竞拍项目用地、项目建设以及签署相关建设协议。

2025 年 1 月，在全国公共资源交易平台（陕西省西安市）西安市公共资源交易网站陕西权益类交易系统进行的国有建设用地使用权网上挂牌出让活动中，公司全资子公司西安运通智数科技发展有限公司与广电新兴产业园全资子公司西安广数科技有限公司、海格通信全资子公司陕西海通天线有限责任公司、广电计量全资子公司广电计量检测（西安）有限公司、广哈通信全资子公司西安广哈智控科技有限公司联合竞得 GX3-41-31-1 国有建设用地使用权，成交单价为每平方米 799.98 元，总价为 41,000,000 元，并与西安市自然资源和规划局签订了《国有建设用地使用权出让合同》。

重大关联交易临时报告披露网站相关查询

临时公告名称	临时公告披露日期	临时公告披露网站名称
《关于共同投资建设西安产业基地暨关联交易的公告》	2024 年 08 月 13 日	巨潮资讯网 www.cninfo.com.cn
《关于共同投资建设西安产业基地暨关联交易的进展公告》	2025 年 01 月 22 日	巨潮资讯网 www.cninfo.com.cn

## 十五、重大合同及其履行情况

### 1、托管、承包、租赁事项情况

#### （1）托管情况

适用 不适用

公司报告期不存在托管情况。

#### （2）承包情况

适用 不适用

公司报告期不存在承包情况。

#### （3）租赁情况

适用 不适用

公司报告期不存在重大租赁情况。

### 2、重大担保

适用 不适用

单位：万元

公司及其子公司对外担保情况（不包括对子公司的担保）

担保对象名称	担保额度相关公告披露日期	担保额度	实际发生日期	实际担保金额	担保类型	担保物	反担保情况	担保期	是否履行完毕	是否为关联方担保
无										
报告期内审批的对外担保额度合计 (A1)		0	报告期内对外担保实际发生额合计 (A2)					0		
报告期末已审批的对外担保额度合计 (A3)		0	报告期末实际对外担保余额合计 (A4)					0		
公司对子公司的担保情况										
担保对象名称	担保额度相关公告披露日期	担保额度	实际发生日期	实际担保金额	担保类型	担保物	反担保情况	担保期	是否履行完毕	是否为关联方担保
运通国际及其下属子公司	2017/04/08、 2017/05/06、 2020/03/31、 2020/04/21、 2023/03/31、 2023/04/25、 2024/03/30、 2024/04/20	5,000 万美元	2019年12月20日	28.66 万美元	连带责任担保	无	无	2019/12/20-2024/4/15	是	否
			2020年07月02日	32.65 万美元	连带责任担保	无	无	2020/7/2-2024/7/15	是	否
			2021年06月24日	34.79 万美元	连带责任担保	无	无	2021/6/24-2025/7/1	否	否
			2021年07月29日	442.08 万美元	连带责任担保	无	无	2021/7/29-2025/2/8	否	否
			2021年12月31日	9.7 万美元	连带责任担保	无	无	2021/12/31-2024/4/15	是	否
			2022年09月16日	138.52 万美元	连带责任担保	无	无	2022/9/16-2024/7/15	是	否
			2022年09月06日	151 万美元	连带责任担保	无	无	2022/9/6-2024/8/15	是	否
			2023年01月16日	46.57 万美元	连带责任担保	无	无	2023/1/6-2026/1/9	否	否
			2023年01月19日	256.72 万美元	连带责任担保	无	无	2023/1/19-2025/7/15	否	否
			2023年01月30日	168.68 万美元	连带责任担保	无	无	2023/1/30-2026/1/15	否	否
			2023年02月22日	4.01 万美元	连带责任担保	无	无	2023/2/22-2026/1/15	否	否
			2023年03月29日	59.02 万美元	连带责任担保	无	无	2023/3/29-2027/1/28	否	否
			2023年04月14日	8 万美元	连带责任担保	无	无	2023/4/14-2026/1/7	否	否
			2023年05月24日	32.9 万美元	连带责任担保	无	无	2023/5/24-2026/10/15	否	否
			2023年06月13日	3.21 万美元	连带责任担保	无	无	2023/6/13-2025/5/15	否	否
			2023年06月16日	8.28 万美元	连带责任担保	无	无	2023/6/16-2024/4/15	是	否
			2023年11月17日	62.13 万美元	连带责任担保	无	无	2023/11/17-2026/7/15	否	否
			2024年01月01日	98.22 万美元	连带责任担保	无	无	2024/1/1-2024/5/29	是	否
			2024年03月15日	51 万美元	连带责任担保	无	无	2024/3/15-2024/10/15	是	否
			2024年05月06日	45.9 万美元	连带责任担保	无	无	2024/5/6-2028/1/10	否	否
2024年06月03日	98.22 万美元	连带责任担保	无	无	2024/6/3-2025/2/15	否	否			
2024年06月14日	430 万美元	连带责任担保	无	无	2024/6/14-2025/11/15	否	否			
2024年07月17日	311.88 万美元	连带责任担保	无	无	2024/7/17-2026/12/11	否	否			
2024年08月02日	22.95 万美元	连带责任担保	无	无	2024/8/2-2027/4/3	否	否			
2024年09月10日	150 万美元	连带责任担保	无	无	2024/9/10-2026/1/29	否	否			
报告期内审批对子公司担保额度合计 (B1)		折合人民币 35,942.00 万元	报告期内对子公司担保实际发生额合计 (B2)					折合人民币 19,373.28 万元		
报告期末已审批的对子公司担保额度合计 (B3)		折合人民币 35,942.00 万元	报告期末对子公司实际担保余额合计 (B4)					折合人民币 15,649.43 万元		
子公司对子公司的担保情况										
担保对象名称	担保额度相关公告披露日期	担保额度	实际发生日期	实际担保金额	担保类型	担保物	反担保情况	担保期	是否履行完毕	是否为关联方担保

运通国际下属子公司	2024/03/30、2024/04/20	2,000 万美元	-	-	-	-	-	-
报告期内审批对子公司担保额度合计 (C1)	折合人民币 14,376.80 万元	报告期内对子公司担保实际发生额合计 (C2)					0	
报告期末已审批的对子公司担保额度合计 (C3)	折合人民币 14,376.80 万元	报告期末对子公司实际担保余额合计 (C4)					0	
公司担保总额 (即前三大项的合计)								
报告期内审批担保额度合计 (A1+B1+C1)	折合人民币 50,318.80 万元	报告期内担保实际发生额合计 (A2+B2+C2)				折合人民币 19,373.28 万元		
报告期末已审批的担保额度合计 (A3+B3+C3)	折合人民币 50,318.80 万元	报告期末实际担保余额合计 (A4+B4+C4)				折合人民币 15,649.43 万元		
实际担保总额 (即 A4+B4+C4) 占公司净资产的比例		1.24%						
其中:								
为股东、实际控制人及其关联方提供担保的余额 (D)		0						
直接或间接为资产负债率超过 70% 的被担保对象提供的债务担保余额 (E)		折合人民币 11,881.00 万元						
担保总额超过净资产 50% 部分的金额 (F)		0						
上述三项担保金额合计 (D+E+F)		折合人民币 11,881.00 万元						
对未到期担保合同, 报告期内发生担保责任或有证据表明有可能承担连带清偿责任的情况说明		无						
违反规定程序对外提供担保的说明		无						

采用复合方式担保的具体情况说明: 无

### 3、委托他人进行现金资产管理情况

#### (1) 委托理财情况

适用 不适用

报告期内委托理财概况

单位: 万元

具体类型	委托理财的资金来源	委托理财发生额	未到期余额	逾期未收回的金额	逾期未收回理财已计提减值金额
银行理财产品	自有资金	296,370	124,860		
券商理财产品	自有资金	72,500	52,500		
银行理财产品	募集资金	28,800	14,500		
合计		397,670	191,860		

单项金额重大或安全性较低、流动性较差的高风险委托理财具体情况

适用 不适用

单位: 万元

受托机构名称 (或受托人姓名)	受托机构 (或产品类型)	金额	资金来源	起始日期	终止日期	资金投向	报酬确定方式	参考年化收益率	预期收益	报告期实际损益金额	报告期损益实际收回	计提减值准备	是否经过法定	未来是否还有委托	事项概述及相关查
-----------------	--------------	----	------	------	------	------	--------	---------	------	-----------	-----------	--------	--------	----------	----------

	人) 类型											情况	金额	程序	理财 计划	询索 引
中国建设银行 股份有限公司广东省 分行	银行	银行 理财产品	14,300	募集 资金	2024年 04月12 日	2024年 09月27 日	货币 市场 工具	浮动 收益	2.22%	147.22	147.22	147.22		是	是	
中国建设银行 股份有限公司广东省 分行	银行	银行 理财产品	14,500	募集 资金	2024年 10月16 日	2025年 03月31 日	货币 市场 工具	浮动 收益	0.95%- 2.40%	72.95	72.95			是	是	
华夏银行股 份有限公司 广州分行	银行	银行 理财产品	10,000	自有 资金	2024年 12月11 日	2025年 03月11 日	货币 市场 工具	浮动 收益	1.30%- 2.45%	7.58	7.58			是	是	
华夏银行股 份有限公司 广州分行	银行	银行 理财产品	10,000	自有 资金	2024年 12月11 日	2025年 03月11 日	货币 市场 工具	浮动 收益	1.30%- 2.45%	7.58	7.58			是	是	
华夏银行股 份有限公司 广州分行	银行	银行 理财产品	11,000	自有 资金	2024年 09月04 日	2024年 12月03 日	货币 市场 工具	浮动 收益	2.75%	74.59	74.59	74.59		是	是	
华夏银行股 份有限公司 广州分行	银行	银行 理财产品	11,000	自有 资金	2024年 05月29 日	2024年 08月30 日	货币 市场 工具	浮动 收益	2.70%	74.05	74.05	74.05		是	是	
华夏银行股 份有限公司 广州分行	银行	银行 理财产品	11,000	自有 资金	2024年 02月07 日	2024年 05月17 日	货币 市场 工具	浮动 收益	2.80%	84.38	84.38	84.38		是	是	
华夏银行股 份有限公司 广州黄埔大 道支行	银行	银行 理财产品	10,000	自有 资金	2024年 01月23 日	2024年 07月23 日	货币 市场 工具	浮动 收益	2.62%	140.61	140.61	140.61		是	是	
平安银行股 份有限公司 广州中石化 大厦支行	银行	银行 理财产品	10,000	自有 资金	2024年 02月23 日	2024年 05月24 日	货币 市场 工具	浮动 收益	2.83%	70.56	70.56	70.56		是	是	
交通银行股 份有限公司 广州天河东 支行	银行	银行 理财产品	10,000	自有 资金	2024年 06月03 日	2024年 06月11 日	货币 市场 工具	浮动 收益	2.06%	4.52	4.52	4.52		是	是	
华夏银行股 份有限公司 广州黄埔大 道支行	银行	银行 理财产品	10,000	自有 资金	2024年 06月04 日	2024年 06月25 日	货币 市场 工具	浮动 收益	2.47%	14.21	14.21	14.21		是	是	
平安银行股 份有限公司 广州中石化 大厦支行	银行	银行 理财产品	10,000	自有 资金	2024年 06月07 日	2024年 09月06 日	货币 市场 工具	浮动 收益	2.31%	57.59	57.59	57.59		是	是	
华夏银行股 份有限公司 广州黄埔大 道支行	银行	银行 理财产品	15,000	自有 资金	2024年 06月12 日	2024年 08月16 日	货币 市场 工具	浮动 收益	2.60%	69.45	69.45	69.45		是	是	
交通银行股 份有限公司 广州天河东 支行	银行	银行 理财产品	10,000	自有 资金	2024年 06月12 日	2024年 06月28 日	货币 市场 工具	浮动 收益	2.32%	10.17	10.17	10.17		是	是	
招商银行股 份有限公司 广州南方报 业支行	银行	银行 理财产品	10,000	自有 资金	2024年 6月21 日	2024年 6月28 日	货币 市场 工具	浮动 收益	1.65%	3.16	3.16	3.16		是	是	
招商银行股 份有限公司	银行	银行理 财	10,000	自有 资金	2024年 06月21 日	2024年 06月28 日	货币 市场	浮动 收益	1.85%	3.55	3.55	3.55		是	是	

广州南方报业支行		产品			日	日	工具									
华夏银行股份有限公司广州黄埔大道支行	银行	银行理财产品	10,000	自有资金	2024年08月02日	2024年10月31日	货币市场工具	浮动收益	2.59%	68.79	68.79	68.79		是	是	
广发银行股份有限公司广州潭村支行	银行	银行理财产品	10,000	自有资金	2024年08月12日	2024年11月12日	货币市场工具	浮动收益	2.55%	64.27	64.27	64.27		是	是	
广发银行股份有限公司广州潭村支行	银行	银行理财产品	15,000	自有资金	2024年08月20日	2024年11月20日	货币市场工具	浮动收益	2.55%	96.41	96.41	96.41		是	是	
中国农业银行股份有限公司广州天府支行	银行	银行理财产品	10,000	自有资金	2024年09月06日	2024年09月13日	货币市场工具	浮动收益	1.28%	2.45	2.45	2.45		是	是	
华夏银行股份有限公司广州黄埔大道支行	银行	银行理财产品	10,000	自有资金	2024年11月05日	2025年02月05日	货币市场工具	浮动收益	1.15%-2.68%	38.05	38.05			是	是	
广发银行股份有限公司广州潭村支行	银行	银行理财产品	10,000	自有资金	2024年11月15日	2025年05月19日	货币市场工具	浮动收益	0.5%-2.35%	29.62	29.62			是	是	
广发银行股份有限公司广州潭村支行	银行	银行理财产品	10,000	自有资金	2024年11月22日	2024年12月27日	货币市场工具	浮动收益	2.35%	22.53	22.53	22.53		是	是	
广发银行股份有限公司广州潭村支行	银行	银行理财产品	15,000	自有资金	2024年11月22日	2024年12月27日	货币市场工具	浮动收益	2.35%	33.80	33.80	33.80		是	是	
中国民生银行股份有限公司广州分行	银行	银行理财产品	10,000	自有资金	2024年11月29日	2024年12月30日	货币市场工具	浮动收益	2.20%	18.68	18.68	18.68		是	是	
合计			276,800	--	--	--	--	--	--	1,216.77	1,216.77	--	-	--	--	--

委托理财出现预期无法收回本金或存在其他可能导致减值的情形

适用 不适用

(2) 委托贷款情况

适用 不适用

公司报告期不存在委托贷款。

4、其他重大合同

适用 不适用

合同订立公司方名称	合同订立对方名称	合同标的	合同签订日期	合同涉及资产的账面价值 (万元)	合同涉及资产的评估价值 (万元)	评估机构名称	评估基准日	定价原则	交易价格 (万元)	是否关联交易	关联关系	截至报告期末的执行情况	披露日期	披露索引
广州广电运通信息科技有限公司	广州市数字政府运营中心	广州市政务服务和数据管理局 2024-2027 年广州市数字政府政务云服务运维项目之政务云资源租赁服务项目	2024 年 05 月 29 日	-	-	-	-	-	57,496.1869	否	无	合同正常履行	2024 年 05 月 27 日	刊登在《证券时报》《中国证券报》《上海证券报》《证券日报》及巨潮资讯网 www.cninfo.com.cn 上的临 2024-038 号公告
深圳市广电信义科技有限公司	广州市重点公共项目建设管理中心	第十五届全运会广东奥林匹克体育中心升级改造项目建设智能化工程施工专业承包	2024 年 09 月 24 日	-	-	-	-	-	7,158.933151	否	无	合同正常履行	2024 年 08 月 27 日	刊登在《证券时报》《中国证券报》《上海证券报》《证券日报》及巨潮资讯网 www.cninfo.com.cn 上的临 2024-048 号公告
		广州天河体育中心体育场维修改造项目建筑智能化工程施工专业承包	2024 年 09 月 24 日	-	-	-	-	-	5,346.896538	否	无	合同正常履行		

## 十六、其他重大事项的说明

适用 不适用

1、2024 年 2 月，公司控股股东更名为广州数字科技集团有限公司，相关工商变更手续已办理完毕，并取得了广州市市场监督管理局换发的新《营业执照》。本次公司控股股东更名不涉及公司控股股东的持股变动，公司控股股东及实际控制人未发生变化。（详见公司于 2024 年 2 月 5 日刊登在《证券时报》《中国证券报》《上海证券报》《证券日报》及巨潮资讯网 www.cninfo.com.cn 上的相关公告）

2、2024 年 4 月，公司控股股东广州数科集团以其所持有的部分公司 A 股股票为标的非公开发行可交换公司债券，本次可交换债券的债券简称为“24 广州数字科技 EB”，债券代码为“117222”，实际发行规模为 30 亿元，债券期限为 3 年，票面利率为 0.30%。本次可交换债券初始换股价格为 14.52 元/股，换股期限自本次可交换债券发行结束之日满 6 个月后的第一个交易日起至本次可交换债券到期前一交易日止，即 2024 年 10 月 28 日至 2027 年 4 月 23 日止。因公司实施 2023 年度利润分配方案，“24 广州数字科技 EB”的换股价格自 2024 年 5 月 30 日起由 14.52 元/股调整为 14.32 元/股。本期可交换债券于 2024 年 10 月 28 日进入换股期。（详见公司于 2024 年 1 月 30 日、4 月 13 日、4 月 29 日、5 月 25 日、10 月 19 日刊登在《证券时报》《中国证券报》《上海证券报》《证券日报》及巨潮资讯网 www.cninfo.com.cn 上的相关公告）

3、2024 年 4 月，公司收到中国证监会出具的《关于同意广电运通集团股份有限公司面向专业投资者公开发行公司债券注册的批复》（证监许可〔2024〕533 号），同意公司向专业投资者公开发行面值总额不超过 20 亿元公司债券的注册申请。公司已成功发行广电运通集团股份有限公司 2024 年面向专业投资者公开发行公司债券（第一期）（债券简称：24 运通 01，债券代码：148730.SZ），本期债券发行总额为 10 亿元，债券期限为 3 年，票面年利率为 2.30%。（详见公司于 2024 年 4 月 12 日、4 月 24 日、4 月 25 日、4 月 29 日、5 月 8 日刊登在巨潮资讯网 www.cninfo.com.cn 上的相关公告）

## 十七、公司子公司重大事项

适用 不适用

子公司名称	重要事项	披露索引
运通信息	为保证运通信息技术链条和软件业务的独立性和完整性，支持运通信息长远发展，公司将持有的与运通信息业务密切相关的无形资产转让至运通信息，转让价格为 26,096,277.58 元。	详见公司于 2024 年 5 月 30 日刊登在《证券时报》《中国证券报》《上海证券报》《证券日报》及巨潮资讯网 <a href="http://www.cninfo.com.cn">www.cninfo.com.cn</a> 上的相关公告。

## 第七节 股份变动及股东情况

### 一、股份变动情况

#### 1、股份变动情况

单位：股

	本次变动前		本次变动增减（+，-）					本次变动后	
	数量	比例	发行新股	送股	公积金转股	其他	小计	数量	比例
一、有限售条件股份	1,249,185	0.05%						1,249,185	0.05%
1、国家持股									
2、国有法人持股									
3、其他内资持股	1,249,185	0.05%						1,249,185	0.05%
其中：境内法人持股									
境内自然人持股	1,249,185	0.05%						1,249,185	0.05%
4、外资持股									
其中：境外法人持股									
境外自然人持股									
二、无限售条件股份	2,482,133,713	99.95%						2,482,133,713	99.95%
1、人民币普通股	2,482,133,713	99.95%						2,482,133,713	99.95%
2、境内上市的外资股									
3、境外上市的外资股									
4、其他									
三、股份总数	2,483,382,898	100.00%						2,483,382,898	100.00%

股份变动的理由

适用 不适用

股份变动的批准情况

适用 不适用

股份变动的过户情况

适用 不适用

股份变动对最近一年和最近一期基本每股收益和稀释每股收益、归属于公司普通股股东的每股净资产等财务指标的影响

适用 不适用

公司认为必要或证券监管机构要求披露的其他内容

适用 不适用

#### 2、限售股份变动情况

适用 不适用

## 二、证券发行与上市情况

### 1、报告期内证券发行（不含优先股）情况

适用 不适用

股票及其衍生证券名称	发行日期	发行价格（或利率）	发行数量	上市日期	获准上市交易数量	交易终止日期	披露索引	披露日期
可转换公司债券、分离交易的可转换公司债券、公司债类								
广电运通集团股份有限公司 2024 年面向专业投资者公开发行公司债券（第一期）	2024 年 04 月 26 日和 04 月 29 日	2.30%	10,000,000 张	2024 年 05 月 09 日	10,000,000 张	-	刊登在巨潮资讯网 www.cninfo.com.cn 的《广电运通集团股份有限公司 2024 年面向专业投资者公开发行公司债券（第一期）发行结果公告》《广电运通集团股份有限公司 2024 年面向专业投资者公开发行公司债券（第一期）在深圳证券交易所上市的公告》	2024 年 04 月 29 日、05 月 08 日

报告期内证券发行（不含优先股）情况的说明

2024 年 4 月，公司收到中国证监会出具的《关于同意广电运通集团股份有限公司面向专业投资者公开发行公司债券注册的批复》（证监许可〔2024〕533 号），同意公司向专业投资者公开发行面值总额不超过 20 亿元公司债券的注册申请。

报告期内，公司成功发行广电运通集团股份有限公司 2024 年面向专业投资者公开发行公司债券（第一期）（债券简称：24 运通 01，债券代码：148730.SZ），本期债券发行总额为 10 亿元，债券期限为 3 年，票面年利率为 2.30%。

### 2、公司股份总数及股东结构的变动、公司资产和负债结构的变动情况说明

适用 不适用

### 3、现存的内部职工股情况

适用 不适用

## 三、股东和实际控制人情况

### 1、公司股东数量及持股情况

单位：股

报告期末普通股股东总数	105,464	年度报告披露日前上一月末普通股股东总数	127,768	报告期末表决权恢复的优先股股东总数	0	年度报告披露日前上一月末表决权恢复的优先股股东总数	0	
持股 5% 以上的股东或前 10 名股东持股情况（不含通过转融通出借股份）								
股东名称	股东性质	持股比例	报告期末持股数量	报告期内增减变动情况	持有有限售条件的股份数量	持有无限售条件的股份数量	质押、标记或冻结情况	
							股份状态	数量

广州数字科技集团有限公司	国有法人	50.01%	1,242,044,254	0	0	1,242,044,254	质押	360,000,000
梅州敬基实业有限公司	境内非国有法人	2.02%	50,220,134	0	0	50,220,134	不适用	0
香港中央结算有限公司	境外法人	1.56%	38,803,553	-8,750,233	0	38,803,553	不适用	0
广州开发区控股集团有限公司	国有法人	0.94%	23,384,415	0	0	23,384,415	不适用	0
曾文	境内自然人	0.71%	17,730,851	0	0	17,730,851	不适用	0
中国农业银行股份有限公司—中证 500 交易型开放式指数证券投资基金	其他	0.71%	17,633,573	10,803,900	0	17,633,573	不适用	0
全国社保基金四一三组合	其他	0.70%	17,340,000	1,829,927	0	17,340,000	不适用	0
安耐德合伙人有限公司—客户资金	境外法人	0.54%	13,453,955	-120,500	0	13,453,955	不适用	0
中国建设银行股份有限公司—华宝中证金融科技主题交易型开放式指数证券投资基金	其他	0.42%	10,323,809	9,521,589	0	10,323,809	不适用	0
中国农业银行股份有限公司—工银瑞信创新动力股票型证券投资基金	其他	0.37%	9,150,000	4,500,000	0	9,150,000	不适用	0
战略投资者或一般法人因配售新股成为前 10 名股东的情况	无							
上述股东关联关系或一致行动的说明	公司前 10 名股东中：第 1 名股东广州数科集团为公司控股股东，其与第 2 名股东梅州敬基实业有限公司同为公司发起人股东，但不存在关联关系；未知其他股东之间是否存在关联关系，也未知是否属于一致行动人。							
上述股东涉及委托/受托表决权、放弃表决权情况的说明	无							
前 10 名股东中存在回购专户的特别说明	无							
前 10 名无限售条件股东持股情况（不含通过转融通出借股份、高管锁定股）								
股东名称	报告期末持有无限售条件股份数量	股份种类						
		股份种类	数量					
广州数字科技集团有限公司	1,242,044,254	人民币普通股	1,242,044,254					
梅州敬基实业有限公司	50,220,134	人民币普通股	50,220,134					
香港中央结算有限公司	38,803,553	人民币普通股	38,803,553					
广州开发区控股集团有限公司	23,384,415	人民币普通股	23,384,415					
曾文	17,730,851	人民币普通股	17,730,851					
中国农业银行股份有限公司—中证 500 交易型开放式指数证券投资基金	17,633,573	人民币普通股	17,633,573					
全国社保基金四一三组合	17,340,000	人民币普通股	17,340,000					
安耐德合伙人有限公司—客户资金	13,453,955	人民币普通股	13,453,955					
中国建设银行股份有限公司—华宝中证金融科技主题交易型开放式指数证券投资基金	10,323,809	人民币普通股	10,323,809					
中国农业银行股份有限公司—工银瑞信创新动力股票型证券投资基金	9,150,000	人民币普通股	9,150,000					
前 10 名无限售流通股股东之间，以及前 10 名无限售流通股股东和前 10 名股	前 10 名无限售流通股股东中：第 1 名股东广州数科集团为公司控股股东，其与第 2 名股东梅州敬基实业有限公司同为公司发起人股东，但不存在关联关							

东之间关联关系或一致行动的说明	系；未知其他股东之间是否存在关联关系，也未知是否属于一致行动人。
前 10 名普通股股东参与融资融券业务情况说明	无

注：广州数科集团因非公开发行可交换公司债券，已将其持有的 3.6 亿股公司 A 股股票及其孳息作为担保并办理质押登记。

持股 5% 以上股东、前 10 名股东及前 10 名无限售流通股股东参与转融通业务出借股份情况

适用 不适用

单位：股

持股 5% 以上股东、前 10 名股东及前 10 名无限售流通股股东参与转融通业务出借股份情况								
股东名称（全称）	期初普通账户、信用账户持股		期初转融通出借股份且尚未归还		期末普通账户、信用账户持股		期末转融通出借股份且尚未归还	
	数量合计	占总股本的比例	数量合计	占总股本的比例	数量合计	占总股本的比例	数量合计	占总股本的比例
中国农业银行股份有限公司—中证 500 交易型开放式指数证券投资基金	6,829,673	0.28%	2,006,900	0.08%	17,633,573	0.71%	0	0.00%
中国建设银行股份有限公司—华宝中证金融科技主题交易型开放式指数证券投资基金	802,220	0.03%	39,900	0.002%	10,323,809	0.42%	0	0.00%

前 10 名股东及前 10 名无限售流通股股东因转融通出借/归还原因导致较上期发生变化

适用 不适用

公司前 10 名普通股股东、前 10 名无限售条件普通股股东在报告期内是否进行约定购回交易

是 否

公司前 10 名普通股股东、前 10 名无限售条件普通股股东在报告期内未进行约定购回交易。

## 2、公司控股股东情况

控股股东性质：地方国有控股

控股股东类型：法人

控股股东名称	法定代表人/单位负责人	成立日期	组织机构代码	主要经营业务
广州数字科技集团有限公司	黄跃珍	1981 年 02 月 02 日	统一社会信用代码： 91440101231216220B	技术服务、技术开发、技术咨询、技术交流、技术转让、技术推广；以自有资金从事投资活动；非居住房地产租赁；住房租赁；停车场服务；数据处理和存储支持服务；大数据服务；数字技术服务；数据处理服务；互联网数据服务；卫星遥感数据处理；地理遥感信息服务；智能控制系统集成；人工智能公共服务平台技术咨询服务；软件开发；软件销售；软件外包服务；国内货物运输代理；第一类医疗器械销售；第二类医疗器械销售；企业总部管理；货物进出口；技术进出口；第三类医疗器械经营。
控股股东报告期内控股和参股的其他境内外上市公司的股权情况	截止 2024 年 12 月 31 日，广州数科集团控股、参股上市公司情况如下： (1) 广州海格通信集团股份有限公司（002465.SZ），持股比例 25.31%； (2) 广电计量检测集团股份有限公司（002967.SZ），持股比例 36.21%； (3) 广州广哈通信股份有限公司（300711.SZ），持股比例 66.33%； (4) 广州农村商业银行股份有限公司（01551.HK），持股比例 4.21%； (5) 金浦钛业股份有限公司（000545.SZ），持股比例 1.39%。			

控股股东报告期内变更

适用 不适用

公司报告期控股股东未发生变更。

### 3、公司实际控制人及其一致行动人

实际控制人性质：地方国资管理机构

实际控制人类型：法人

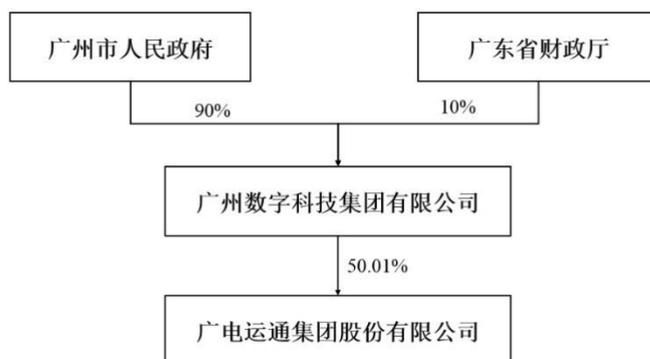
实际控制人名称	法定代表人/单位负责人	成立日期	组织机构代码	主要经营业务
广州市国资委	梁凌峰	2005 年 02 月 02 日	-	-
实际控制人报告期内控制的其他境内外上市公司的股权情况	-			

实际控制人报告期内变更

适用 不适用

公司报告期实际控制人未发生变更。

公司与实际控制人之间的产权及控制关系的方框图



注：广州市国资委根据广州市人民政府授权，代表广州市人民政府履行股东职责。

实际控制人通过信托或其他资产管理方式控制公司

适用 不适用

### 4、公司控股股东或第一大股东及其一致行动人累计质押股份数量占其所持公司股份数量比例达到 80%

适用 不适用

### 5、其他持股在 10%以上的法人股东

适用 不适用

### 6、控股股东、实际控制人、重组方及其他承诺主体股份限制减持情况

适用 不适用

## 四、股份回购在报告期的具体实施情况

股份回购的实施进展情况

适用 不适用

采用集中竞价交易方式减持回购股份的实施进展情况

适用 不适用

## 第八节 优先股相关情况

适用 不适用

报告期公司不存在优先股。

## 第九节 债券相关情况

适用 不适用

### 一、企业债券

适用 不适用

报告期公司不存在企业债券。

### 二、公司债券

适用 不适用

#### 1、公司债券基本信息

单位：万元

债券名称	债券简称	债券代码	发行日	起息日	到期日	债券余额	利率	还本付息方式	交易场所
广电运通集团股份有限公司2024年面向专业投资者公开发行公司债券（第一期）	24运通01	148730.SZ	2024年04月26日和04月29日	2024年04月29日	2027年04月29日	100,000	2.30%	本期债券按年付息，到期一次还本	深圳证券交易所
投资者适当性安排（如有）	本期债券仅面向专业机构投资者发行，普通投资者及专业投资者中的个人投资者不得参与发行认购。本期债券上市后将被实施投资者适当性管理，仅限专业机构投资者参与交易，普通投资者及专业投资者中的个人投资者认购或买入的交易行为无效								
适用的交易机制	匹配成交、点击成交、询价成交、竞买成交及协商成交								
是否存在终止上市交易的风险（如有）和应对措施	否								

逾期未偿还债券

适用 不适用

#### 2、发行人或投资者选择权条款、投资者保护条款的触发和执行情况

适用 不适用

#### 3、中介机构的情况

债券项目名称	中介机构名称	办公地址	签字会计师姓名	中介机构联系人	联系电话
24运通01	主承销商、簿记管理人：中信证券股份有限公司	广东省深圳市福田区中心三路8号卓越时代广场(二期)北座	-	薛方、董青、敖重淼、陈伟涵、陈彦锟	020-32258106
	联席主承销商、受托管理人：广发证券股	广东省广州市黄埔区中新广州知识城腾飞	-	李育成、何嘉颖、邱桓沛、陈瑞冠、汤斐	020-66338888

	份有限公司	一街 2 号 618 室		然	
	律师：北京市天元律师事务所	北京市西城区金融大街 35 号国际企业大厦 A 座 509 单元	-	湛小宁、王语轩	010-57763888
	会计师事务所：立信会计师事务所(特殊普通合伙)	上海市黄浦区南京东路 61 号四楼	王建民、滕海军、梁肖林、邹志	邹志	021-63391166
	会计师事务所：天健会计师事务所(特殊普通合伙)	浙江省杭州市西湖区灵隐街道西溪路 128 号	王振、周杰	周杰	0571-88216888
	资信评级机构：上海新世纪资信评估投资服务有限公司	上海市杨浦区控江路 1555 号 A 座 103 室 K-22	-	刘婷婷	021-63501349
	资信评级机构：广州普策信用评价有限公司	北京市丰台区金泽西路 4 号院 1 号楼-4 至 39 层 101 内 24 层 2406-1 室	-	裴申鼎	010-65000913

报告期内上述机构是否发生变化

是 否

上海新世纪资信评估投资服务有限公司于 2023 年对公司进行主体评级，该主体评级于 2024 年 5 月到期。基于公司经营发展需要，公司按照相关要求组织开展公司主体评级中介机构选聘工作，并最终选定广州普策信用评价有限公司作为新聘任资信评级机构。本次资信评级机构变更事项已履行相关内部决策程序，符合《公司法》和《公司章程》有关规定，变更程序合法合规。

#### 4、募集资金使用情况

单位：万元

债券代码	债券简称	募集资金总金额	募集资金约定用途	已使用金额	募集资金的实际使用情况（按用途分类，不含临时补流）	每类实际使用资金情况	未使用金额	募集资金专项账户运作情况	募集资金违规使用的整改情况	是否与募集说明书承诺的用途、使用计划及其他约定一致
148730.SZ	24 运通 01	100,000	补充流动资金	100,000	用于补充日常营运资金（不含临时补流）	100,000	-	正常	不适用	是

募集资金用于建设项目

适用 不适用

公司报告期内变更上述债券募集资金用途

适用 不适用

#### 5、报告期内信用评级结果调整情况

适用 不适用

报告期公司维持 AAA 主体信用评级，未发生评级调整情况。

**6、担保情况、偿债计划及其他偿债保障措施在报告期内的执行情况和变化情况及对债券投资者权益的影响**

适用 不适用

**三、非金融企业债务融资工具**

适用 不适用

报告期公司不存在非金融企业债务融资工具。

**四、可转换公司债券**

适用 不适用

报告期公司不存在可转换公司债券。

**五、报告期内合并报表范围亏损超过上年末净资产 10%**

适用 不适用

**六、报告期末除债券外的有息债务逾期情况**

适用 不适用

**七、报告期内是否有违反规章制度的情况**

是 否

**八、截至报告期末公司近两年的主要会计数据和财务指标**

单位：万元

项目	本报告期末	上年末	本报告期末比上年末增减
流动比率	1.80	1.67	7.78%
资产负债率	45.54%	44.86%	0.68%
速动比率	1.51	1.44	4.86%
	本报告期	上年同期	本报告期比上年同期增减
扣除非经常性损益后净利润	97,972.97	109,137.94	-10.23%
EBITDA 全部债务比	42.46%	96.56%	-54.10%
利息保障倍数	20.47	73.97	-72.33%
现金利息保障倍数	22.86	87.21	-73.79%
EBITDA 利息保障倍数	24.67	83.32	-70.39%
贷款偿还率	100.00%	100.00%	0.00%
利息偿付率	100.00%	100.00%	0.00%

## 第十节 财务报告

### 一、审计报告

审计意见类型	标准的无保留意见
审计报告签署日期	2025 年 03 月 27 日
审计机构名称	天健会计师事务所（特殊普通合伙）
审计报告文号	天健审（2025）7-68 号
注册会计师姓名	王振、周杰

#### 审计报告正文

广电运通集团股份有限公司全体股东：

#### 一、审计意见

我们审计了广电运通集团股份有限公司（以下简称广电运通公司）财务报表，包括 2024 年 12 月 31 日的合并及母公司资产负债表，2024 年度的合并及母公司利润表、合并及母公司现金流量表、合并及母公司所有者权益变动表，以及相关财务报表附注。

我们认为，后附的财务报表在所有重大方面按照企业会计准则的规定编制，公允反映了广电运通公司 2024 年 12 月 31 日的合并及母公司财务状况，以及 2024 年度的合并及母公司经营成果和现金流量。

#### 二、形成审计意见的基础

我们按照中国注册会计师审计准则的规定执行了审计工作。审计报告的“注册会计师对财务报表审计的责任”部分进一步阐述了我们在这些准则下的责任。按照中国注册会计师职业道德守则，我们独立于广电运通公司，并履行了职业道德方面的其他责任。我们相信，我们获取的审计证据是充分、适当的，为发表审计意见提供了基础。

#### 三、关键审计事项

关键审计事项是我们根据职业判断，认为对本期财务报表审计最为重要的事项。这些事项的应对以对财务报表整体进行审计并形成审计意见为背景，我们不对这些事项单独发表意见。

##### （一）收入确认

##### 1. 事项描述

广电运通公司的营业收入主要来自于金融科技业务和城市智能业务。2024 年度，广电运通的营业收入为人民币 10,866,361,487.45 元，其中金融科技业务的营业收入为人民币 6,403,571,957.96 元，占营业收入的 58.93%，其中城市智能业务的营业收入为人民币 4,462,789,529.49 元，占营业收入的 41.07%。

由于营业收入是广电运通公司关键业绩指标之一，可能存在广电运通公司管理层（以下简称管理层）通过不恰当的收入确认以达到特定目标或预期的固有风险，因此，我们将收入确认确定为关键审计事项。

##### 2. 审计应对

针对收入确认，我们实施的审计程序主要包括：

（1）了解与收入确认相关的关键内部控制，评价这些控制的设计，确定其是否得到执行，并测试相关内部控制的运行有效性；

（2）检查销售合同，了解主要合同条款或条件，评价收入确认方法是否适当；

（3）按月度、产品、客户等对营业收入和毛利率实施分析程序，识别是否存在重大或异常波动，并查明原因；

(4) 对于内销收入，选取项目检查相关支持性文件，包括销售合同、订单、销售发票、出库单、发货单、客户签收单、验收单、结算单等；对于外销收入，获取电子口岸信息并与账面记录核对，并选取项目检查相关支持性文件，包括销售合同、出口报关单、货运提单、销售发票等；

(5) 结合应收账款函证，选取项目函证销售金额；

(6) 实施截止测试，检查收入是否在恰当期间确认；

(7) 获取资产负债表日后的销售退回记录，检查是否存在资产负债表日不满足收入确认条件的情况；

(8) 检查与营业收入相关的信息是否已在财务报表中作出恰当列报。

## (二) 商誉减值

### 1. 事项描述

截至 2024 年 12 月 31 日，广电运通公司商誉账面原值为人民币 1,995,377,624.27 元，减值准备为人民币 336,102,527.86 元，账面价值为人民币 1,659,275,096.41 元。

管理层将商誉结合与其相关的资产组或者资产组组合进行减值测试，相关资产组或者资产组组合的可收回金额按照预计未来现金流量现值确定。由于商誉金额重大，且商誉减值测试涉及重大管理层判断，我们将商誉减值确定为关键审计事项。

### 2. 审计应对

针对商誉减值，我们实施的审计程序主要包括：

(1) 了解与商誉减值相关的关键内部控制，评价这些控制的设计，确定其是否得到执行，并测试相关内部控制的运行有效性；

(2) 针对管理层以前年度就预计未来现金流量现值所作估计，复核其结果或者管理层对其作出的后续重新估计；

(3) 评价管理层聘用的外部估值专家的胜任能力、专业素质和客观性；

(4) 评价管理层在减值测试中使用的方法的适当性和一贯性；

(5) 评价管理层在减值测试中使用的重大假设的适当性，复核相关假设是否与总体经济环境、行业状况、经营情况、历史经验、运营计划、经审批预算、会议纪要、其他会计估计中所使用的假设、业务活动的其他领域中所使用的相关假设等一致；

(6) 评价管理层在减值测试中使用的数据的适当性、相关性和可靠性，并复核减值测试中有关信息的一致性；

(7) 测试管理层对预计未来现金流量现值的计算是否准确；

(8) 检查与商誉减值相关的信息是否已在财务报表中作出恰当列报。

## (三) 应收账款减值

### 1. 事项描述

截至 2024 年 12 月 31 日，广电运通公司应收账款账面余额为人民币 3,071,910,852.08 元，坏账准备为人民币 298,398,963.55 元，账面价值为人民币 2,773,511,888.53 元。

管理层根据各项应收账款的信用风险特征，以单项或组合为基础，按照相当于整个存续期内的预期信用损失金额计量其损失准备。由于应收账款金额重大，且应收账款减值测试涉及重大管理层判断，我们将应收账款减值确定为关键审计事项。

### 2. 审计应对

针对应收账款减值，我们实施的审计程序主要包括：

(1) 了解与应收账款减值相关的关键内部控制，评价这些控制的设计，确定其是否得到执行，并测试相关内部控制的运行有效性；

(2) 针对管理层以前年度就坏账准备所作估计，复核其结果或者管理层对其作出的后续重新估计；

(3) 复核管理层对应收账款进行信用风险评估的相关考虑和客观证据，评价管理层是否恰当识别各项应收账款的信用风险特征；

(4) 对于以单项为基础计量预期信用损失的应收账款，复核管理层对预期收取现金流量的预测，评价在预测中使用的重大假设的适当性以及数据的适当性、相关性和可靠性，并与获取的外部证据进行核对；

(5) 对于以组合为基础计量预期信用损失的应收账款，评价管理层按信用风险特征划分组合的合理性；评价管理层确定的应收账款预期信用损失率的合理性，包括使用的重大假设的适当性以及数据的适当性、相关性和可靠性；测试管理层对坏账准备的计算是否准确；

(6) 结合应收账款函证以及期后回款情况，评价管理层计提坏账准备的合理性；

(7) 检查与应收账款减值相关的信息是否已在财务报表中作出恰当列报。

#### 四、其他信息

管理层对其他信息负责。其他信息包括年度报告中涵盖的信息，但不包括财务报表和我们的审计报告。

我们对财务报表发表的审计意见不涵盖其他信息，我们也不对其他信息发表任何形式的鉴证结论。

结合我们对财务报表的审计，我们的责任是阅读其他信息，在此过程中，考虑其他信息是否与财务报表或我们在审计过程中了解到的情况存在重大不一致或者似乎存在重大错报。

基于我们已执行的工作，如果我们确定其他信息存在重大错报，我们应当报告该事实。在这方面，我们无任何事项需要报告。

#### 五、管理层和治理层对财务报表的责任

管理层负责按照企业会计准则的规定编制财务报表，使其实现公允反映，并设计、执行和维护必要的内部控制，以使财务报表不存在由于舞弊或错误导致的重大错报。

在编制财务报表时，管理层负责评估广电运通公司的持续经营能力，披露与持续经营相关的事项（如适用），并运用持续经营假设，除非计划进行清算、终止运营或别无其他现实的选择。

广电运通公司治理层（以下简称治理层）负责监督广电运通公司的财务报告过程。

#### 六、注册会计师对财务报表审计的责任

我们的目标是对财务报表整体是否不存在由于舞弊或错误导致的重大错报获取合理保证，并出具包含审计意见的审计报告。合理保证是高水平的保证，但并不能保证按照审计准则执行的审计在某一重大错报存在时总能发现。错报可能由于舞弊或错误导致，如果合理预期错报单独或汇总起来可能影响财务报表使用者依据财务报表作出的经济决策，则通常认为错报是重大的。

在按照审计准则执行审计工作的过程中，我们运用职业判断，并保持职业怀疑。同时，我们也执行以下工作：

(一) 识别和评估由于舞弊或错误导致的财务报表重大错报风险，设计和实施审计程序以应对这些风险，并获取充分、适当的审计证据，作为发表审计意见的基础。由于舞弊可能涉及串通、伪造、故意遗漏、虚假陈述或凌驾于内部控制之上，未能发现由于舞弊导致的重大错报的风险高于未能发现由于错误导致的重大错报的风险。

(二) 了解与审计相关的内部控制，以设计恰当的审计程序。

(三) 评价管理层选用会计政策的恰当性和作出会计估计及相关披露的合理性。

(四) 对管理层使用持续经营假设的恰当性得出结论。同时，根据获取的审计证据，就可能导致对广电运通公司持续经营能力产生重大疑虑的事项或情况是否存在重大不确定性得出结论。如果我们得出结论认为存在重大不确定性，审计准则要求我们在审计报告中提请报表使用者注意财务报表中的相关披露；如果披露不充分，我们应当发表非无保留意见。我们的结论基于截至审计报告日可获得的信息。然而，未来的事项或情况可能导致广电运通公司不能持续经营。

(五) 评价财务报表的总体列报、结构和内容，并评价财务报表是否公允反映相关交易和事项。

(六) 就广电运通公司中实体或业务活动的财务信息获取充分、适当的审计证据，以对财务报表发表审计意见。我们负责指导、监督和执行集团审计，并对审计意见承担全部责任。

我们与治理层就计划的审计范围、时间安排和重大审计发现等事项进行沟通，包括沟通我们在审计中识别出的值得关注的内部控制缺陷。

我们还就已遵守与独立性相关的职业道德要求向治理层提供声明，并与治理层沟通可能被合理认为影响我们独立性的所有关系和其他事项，以及相关的防范措施（如适用）。

从与治理层沟通过的事项中，我们确定哪些事项对本期财务报表审计最为重要，因而构成关键审计事项。我们在审计报告中描述这些事项，除非法律法规禁止公开披露这些事项，或在极少数情形下，如果合理预期在审计报告中沟通某事项造成的负面后果超过在公众利益方面产生的益处，我们确定不应在审计报告中沟通该事项。

天健会计师事务所（特殊普通合伙）

中国注册会计师：王振  
（项目合伙人）

中国·杭州

中国注册会计师：周杰

二〇二五年三月二十七日

## 二、财务报表

财务附注中报表的单位为：元

### 1、合并资产负债表

编制单位：广电运通集团股份有限公司

2024 年 12 月 31 日

单位：元

项目	期末余额	期初余额
流动资产：		
货币资金	10,460,770,656.11	11,754,591,051.31
结算备付金		
拆出资金		
交易性金融资产	1,924,906,237.03	325,113,756.51
衍生金融资产	116,302.96	
应收票据	84,336,793.80	77,164,868.32
应收账款	2,773,511,888.53	2,524,441,588.82
应收款项融资	27,588,276.29	16,532,037.09
预付款项	198,981,331.32	91,234,318.61
应收保费		
应收分保账款		
应收分保合同准备金		
其他应收款	191,041,792.51	144,280,572.87
其中：应收利息		
应收股利	13,943,721.20	4,183,050.00
买入返售金融资产		
存货	3,301,013,008.23	2,582,722,517.10
其中：数据资源		
合同资产	576,567,731.60	123,625,884.33

持有待售资产		
一年内到期的非流动资产		
其他流动资产	1,136,536,713.80	1,102,037,083.70
流动资产合计	20,675,370,732.18	18,741,743,678.66
非流动资产：		
发放贷款和垫款		
债权投资		
其他债权投资		
长期应收款		
长期股权投资	903,362,071.89	984,856,125.90
其他权益工具投资	674,236,265.55	508,369,128.19
其他非流动金融资产		
投资性房地产	151,637,101.04	150,825,439.31
固定资产	1,871,879,816.28	1,495,072,335.56
在建工程	41,430,451.21	391,455,588.23
生产性生物资产		
油气资产		
使用权资产	77,282,055.59	66,057,313.17
无形资产	351,756,816.11	264,510,142.27
其中：数据资源	3,791,969.47	
开发支出		
其中：数据资源		
商誉	1,659,275,096.41	1,581,059,539.43
长期待摊费用	25,915,228.52	24,269,014.32
递延所得税资产	299,594,659.69	316,470,998.36
其他非流动资产	1,362,348,467.75	1,627,657,287.53
非流动资产合计	7,418,718,030.04	7,410,602,912.27
资产总计	28,094,088,762.22	26,152,346,590.93
流动负债：		
短期借款	1,686,576,906.24	239,596,221.41
向中央银行借款		
拆入资金		
交易性金融负债		
衍生金融负债		
应付票据	1,044,235,668.97	1,124,823,197.97
应付账款	2,163,070,391.53	1,586,307,860.53
预收款项		
合同负债	2,610,028,079.60	2,540,918,388.41
卖出回购金融资产款		
吸收存款及同业存放		
代理买卖证券款		
代理承销证券款		

应付职工薪酬	904,525,929.29	918,528,429.29
应交税费	160,414,274.06	219,561,030.89
其他应付款	308,462,306.16	725,729,268.29
其中：应付利息		
应付股利	1,485,000.00	3,485,000.00
应付手续费及佣金		
应付分保账款		
持有待售负债		
一年内到期的非流动负债	95,568,117.09	28,405,056.89
其他流动负债	2,529,178,294.10	3,833,290,215.44
流动负债合计	11,502,059,967.04	11,217,159,669.12
非流动负债：		
保险合同准备金		
长期借款	15,850,000.00	308,700,000.00
应付债券	998,582,695.06	
其中：优先股		
永续债		
租赁负债	43,499,136.74	34,700,548.83
长期应付款		
长期应付职工薪酬		
预计负债	49,309,763.03	44,138,932.26
递延收益	87,999,598.38	51,860,241.74
递延所得税负债	95,692,989.23	75,980,778.77
其他非流动负债		
非流动负债合计	1,290,934,182.44	515,380,501.60
负债合计	12,792,994,149.48	11,732,540,170.72
所有者权益：		
股本	2,483,382,898.00	2,483,382,898.00
其他权益工具		
其中：优先股		
永续债		
资本公积	3,114,955,506.76	3,102,868,442.95
减：库存股		
其他综合收益	-257,406,644.31	-396,945,071.16
专项储备		
盈余公积	888,928,839.14	799,428,833.59
一般风险准备		
未分配利润	6,348,722,938.21	6,015,454,976.72
归属于母公司所有者权益合计	12,578,583,537.80	12,004,190,080.10
少数股东权益	2,722,511,074.94	2,415,616,340.11
所有者权益合计	15,301,094,612.74	14,419,806,420.21
负债和所有者权益总计	28,094,088,762.22	26,152,346,590.93

法定代表人：陈建良

主管会计工作负责人：姚建华

会计机构负责人：李妍

## 2、母公司资产负债表

单位：元

项目	期末余额	期初余额
流动资产：		
货币资金	2,643,700,890.49	2,536,851,226.98
交易性金融资产	928,179,255.23	43,102.96
衍生金融资产	116,302.96	
应收票据	382,080.00	2,085,893.12
应收账款	564,082,980.64	547,536,510.56
应收款项融资	1,331,457.18	696,000.00
预付款项	70,186,432.91	5,235,396.06
其他应收款	134,742,695.30	55,917,831.51
其中：应收利息		
应收股利	72,176,571.20	10,000,000.00
存货	1,668,938,211.70	2,112,167,305.02
其中：数据资源		
合同资产	432,106,941.66	
持有待售资产		
一年内到期的非流动资产		
其他流动资产	346,778,363.65	364,786,321.51
流动资产合计	6,790,545,611.72	5,625,319,587.72
非流动资产：		
债权投资		
其他债权投资		
长期应收款		
长期股权投资	6,168,939,766.12	6,083,578,143.65
其他权益工具投资	604,198,026.80	445,018,313.35
其他非流动金融资产		
投资性房地产		
固定资产	740,465,636.66	318,539,129.51
在建工程	24,756,555.80	384,559,409.03
生产性生物资产		
油气资产		
使用权资产		
无形资产	69,470,431.07	71,922,207.27
其中：数据资源		
开发支出		
其中：数据资源		
商誉		
长期待摊费用		
递延所得税资产	95,132,070.67	140,456,434.75
其他非流动资产	927,834,817.34	1,263,048,367.03

非流动资产合计	8,630,797,304.46	8,707,122,004.59
资产总计	15,421,342,916.18	14,332,441,592.31
流动负债：		
短期借款		40,027,777.78
交易性金融负债		
衍生金融负债		
应付票据	1,072,218,403.53	1,068,934,234.43
应付账款	1,641,915,232.36	1,508,555,322.39
预收款项		
合同负债	2,088,965,053.94	2,122,888,538.18
应付职工薪酬	183,195,440.13	197,426,566.89
应交税费	8,558,480.40	12,796,811.62
其他应付款	699,487,139.99	915,470,697.50
其中：应付利息		
应付股利		
持有待售负债		
一年内到期的非流动负债	15,951,942.44	195,833.33
其他流动负债	2,025,266.23	3,728,327.39
流动负债合计	5,712,316,959.02	5,870,024,109.51
非流动负债：		
长期借款		300,000,000.00
应付债券	998,582,695.06	
其中：优先股		
永续债		
租赁负债		
长期应付款		
长期应付职工薪酬		
预计负债		
递延收益	72,389,753.78	45,069,872.84
递延所得税负债	32,132,867.90	32,709,337.74
其他非流动负债		
非流动负债合计	1,103,105,316.74	377,779,210.58
负债合计	6,815,422,275.76	6,247,803,320.09
所有者权益：		
股本	2,483,382,898.00	2,483,382,898.00
其他权益工具		
其中：优先股		
永续债		
资本公积	2,828,550,382.09	2,840,411,099.40
减：库存股		
其他综合收益	-239,693,943.06	-374,513,552.72
专项储备		

盈余公积	889,099,774.78	799,599,769.23
未分配利润	2,644,581,528.61	2,335,758,058.31
所有者权益合计	8,605,920,640.42	8,084,638,272.22
负债和所有者权益总计	15,421,342,916.18	14,332,441,592.31

### 3、合并利润表

单位：元

项目	2024 年度	2023 年度
一、营业总收入	10,866,361,487.45	9,043,275,474.28
其中：营业收入	10,866,361,487.45	9,043,275,474.28
利息收入		
已赚保费		
手续费及佣金收入		
二、营业总成本	9,799,533,493.23	7,819,325,428.75
其中：营业成本	7,485,512,466.33	5,798,344,157.92
利息支出		
手续费及佣金支出		
退保金		
赔付支出净额		
提取保险责任合同准备金净额		
保单红利支出		
分保费用		
税金及附加	77,832,715.63	62,202,858.07
销售费用	747,213,638.47	724,669,416.74
管理费用	603,574,422.23	529,456,942.37
研发费用	940,520,825.70	866,214,415.36
财务费用	-55,120,575.13	-161,562,361.71
其中：利息费用	67,293,782.58	19,720,194.73
利息收入	159,942,431.34	173,882,414.75
加：其他收益	110,670,238.46	151,153,918.55
投资收益（损失以“-”号填列）	162,635,855.57	166,368,498.09
其中：对联营企业和合营企业的投资收益	27,453,859.65	22,698,941.99
以摊余成本计量的金融资产终止确认收益		
汇兑收益（损失以“-”号填列）		
净敞口套期收益（损失以“-”号填列）		
公允价值变动收益（损失以“-”号填列）	6,412,966.19	412,896.46
信用减值损失（损失以“-”号填列）	-15,888,082.32	-13,238,847.83
资产减值损失（损失以“-”号填列）	-67,318,868.39	-75,696,800.56
资产处置收益（损失以“-”号填列）	1,535,177.22	3,334,135.36
三、营业利润（亏损以“-”号填列）	1,264,875,280.95	1,456,283,845.60
加：营业外收入	27,960,927.95	18,638,213.39
减：营业外支出	6,158,322.61	35,856,605.03

四、利润总额（亏损总额以“-”号填列）	1,286,677,886.29	1,439,065,453.96
减：所得税费用	129,785,566.88	167,513,134.46
五、净利润（净亏损以“-”号填列）	1,156,892,319.41	1,271,552,319.50
（一）按经营持续性分类		
1.持续经营净利润（净亏损以“-”号填列）	1,156,892,319.41	1,271,552,319.50
2.终止经营净利润（净亏损以“-”号填列）		
（二）按所有权归属分类		
1.归属于母公司股东的净利润	919,826,746.43	976,919,979.04
2.少数股东损益	237,065,572.98	294,632,340.46
六、其他综合收益的税后净额	139,389,877.11	-191,151,524.23
归属母公司所有者的其他综合收益的税后净额	139,420,163.01	-191,133,851.51
（一）不能重分类进损益的其他综合收益	141,080,992.99	-193,578,937.13
1.重新计量设定受益计划变动额		
2.权益法下不能转损益的其他综合收益	-483,146.78	-745,199.99
3.其他权益工具投资公允价值变动	141,564,139.77	-192,833,737.14
4.企业自身信用风险公允价值变动		
5.其他		
（二）将重分类进损益的其他综合收益	-1,660,829.98	2,445,085.62
1.权益法下可转损益的其他综合收益		
2.其他债权投资公允价值变动		
3.金融资产重分类计入其他综合收益的金额		
4.其他债权投资信用减值准备		
5.现金流量套期储备		
6.外币财务报表折算差额	-1,660,829.98	2,445,085.62
7.其他		
归属于少数股东的其他综合收益的税后净额	-30,285.90	-17,672.72
七、综合收益总额	1,296,282,196.52	1,080,400,795.27
归属于母公司所有者的综合收益总额	1,059,246,909.44	785,786,127.53
归属于少数股东的综合收益总额	237,035,287.08	294,614,667.74
八、每股收益		
（一）基本每股收益	0.37	0.39
（二）稀释每股收益	0.37	0.39

本期发生同一控制下企业合并的，被合并方在合并前实现的净利润为：0.00 元，上期被合并方实现的净利润为：0.00 元。

法定代表人：陈建良

主管会计工作负责人：姚建华

会计机构负责人：李妍

#### 4、母公司利润表

单位：元

项目	2024 年度	2023 年度
一、营业收入	3,596,495,719.25	3,004,886,558.60
减：营业成本	2,838,030,638.14	2,263,189,341.19
税金及附加	24,529,360.76	15,206,955.93
销售费用	164,734,854.41	189,040,561.32

管理费用	152,392,616.04	171,877,894.02
研发费用	272,230,584.13	304,553,666.43
财务费用	-20,078,055.40	-54,356,974.84
其中：利息费用	33,119,480.24	8,075,838.78
利息收入	42,443,856.29	54,310,376.19
加：其他收益	59,929,193.11	55,326,498.10
投资收益（损失以“-”号填列）	677,763,020.67	409,103,120.43
其中：对联营企业和合营企业的投资收益	27,946,150.58	19,844,468.25
以摊余成本计量的金融资产终止确认收益 （损失以“-”号填列）		
净敞口套期收益（损失以“-”号填列）		
公允价值变动收益（损失以“-”号填列）	3,295,558.19	43,102.96
信用减值损失（损失以“-”号填列）	920,560.18	-182,885.28
资产减值损失（损失以“-”号填列）	-40,225,253.16	-57,960,492.46
资产处置收益（损失以“-”号填列）	24,980,557.11	394,155.16
二、营业利润（亏损以“-”号填列）	891,319,357.27	522,098,613.46
加：营业外收入	24,846,340.27	8,664,543.64
减：营业外支出	294,704.86	1,772,240.78
三、利润总额（亏损总额以“-”号填列）	915,870,992.68	528,990,916.32
减：所得税费用	20,870,937.23	7,769,006.34
四、净利润（净亏损以“-”号填列）	895,000,055.45	521,221,909.98
（一）持续经营净利润（净亏损以“-”号填列）	895,000,055.45	521,221,909.98
（二）终止经营净利润（净亏损以“-”号填列）		
五、其他综合收益的税后净额	134,819,609.66	-184,119,790.46
（一）不能重分类进损益的其他综合收益	134,819,609.66	-184,119,790.46
1.重新计量设定受益计划变动额		
2.权益法下不能转损益的其他综合收益	-483,146.78	-745,199.99
3.其他权益工具投资公允价值变动	135,302,756.44	-183,374,590.47
4.企业自身信用风险公允价值变动		
5.其他		
（二）将重分类进损益的其他综合收益		
1.权益法下可转损益的其他综合收益		
2.其他债权投资公允价值变动		
3.金融资产重分类计入其他综合收益的金额		
4.其他债权投资信用减值准备		
5.现金流量套期储备		
6.外币财务报表折算差额		
7.其他		
六、综合收益总额	1,029,819,665.11	337,102,119.52
七、每股收益		
（一）基本每股收益		
（二）稀释每股收益		

## 5、合并现金流量表

单位：元

项目	2024 年度	2023 年度
一、经营活动产生的现金流量：		
销售商品、提供劳务收到的现金	11,727,809,708.43	9,892,728,269.90
客户存款和同业存放款项净增加额		
向中央银行借款净增加额		
向其他金融机构拆入资金净增加额		
收到原保险合同保费取得的现金		
收到再保业务现金净额		
保户储金及投资款净增加额		
收取利息、手续费及佣金的现金		
拆入资金净增加额		
回购业务资金净增加额		
代理买卖证券收到的现金净额		
收到的税费返还	140,800,369.91	165,223,797.11
收到其他与经营活动有关的现金	502,558,319.88	369,887,619.18
经营活动现金流入小计	12,371,168,398.22	10,427,839,686.19
购买商品、接受劳务支付的现金	5,869,865,773.44	4,409,527,666.43
客户贷款及垫款净增加额		
存放中央银行和同业款项净增加额		
支付原保险合同赔付款项的现金		
拆出资金净增加额		
支付利息、手续费及佣金的现金		
支付保单红利的现金		
支付给职工以及为职工支付的现金	3,754,158,472.01	3,264,198,853.49
支付的各项税费	661,119,526.69	633,134,609.73
支付其他与经营活动有关的现金	819,439,705.54	618,421,430.70
经营活动现金流出小计	11,104,583,477.68	8,925,282,560.35
经营活动产生的现金流量净额	1,266,584,920.54	1,502,557,125.84
二、投资活动产生的现金流量：		
收回投资收到的现金	5,736,720,927.92	3,031,093,784.74
取得投资收益收到的现金	100,431,410.66	73,763,465.97
处置固定资产、无形资产和其他长期资产收回的现金净额	1,568,705.76	926,857.91
处置子公司及其他营业单位收到的现金净额		37,069,700.00
收到其他与投资活动有关的现金	18,110,203.97	
投资活动现金流入小计	5,856,831,248.31	3,142,853,808.62
购建固定资产、无形资产和其他长期资产支付的现金	143,548,897.29	254,383,559.57
投资支付的现金	7,063,531,634.85	2,772,263,931.81
质押贷款净增加额		
取得子公司及其他营业单位支付的现金净额	414,463,463.41	426,393,252.91
支付其他与投资活动有关的现金	74,457,701.17	

投资活动现金流出小计	7,696,001,696.72	3,453,040,744.29
投资活动产生的现金流量净额	-1,839,170,448.41	-310,186,935.67
三、筹资活动产生的现金流量：		
吸收投资收到的现金	36,209,396.50	244,559,936.62
其中：子公司吸收少数股东投资收到的现金	36,209,396.50	244,559,936.62
取得借款收到的现金	2,821,066,478.02	359,611,428.16
收到其他与筹资活动有关的现金		25,555.55
筹资活动现金流入小计	2,857,275,874.52	604,196,920.33
偿还债务支付的现金	1,632,133,110.09	666,358,895.99
分配股利、利润或偿付利息支付的现金	747,348,111.76	637,061,244.55
其中：子公司支付给少数股东的股利、利润	209,981,670.50	127,912,058.34
支付其他与筹资活动有关的现金	90,933,341.59	31,443,574.54
筹资活动现金流出小计	2,470,414,563.44	1,334,863,715.08
筹资活动产生的现金流量净额	386,861,311.08	-730,666,794.75
四、汇率变动对现金及现金等价物的影响	-337,803.74	1,356,845.44
五、现金及现金等价物净增加额	-186,062,020.53	463,060,240.86
加：期初现金及现金等价物余额	7,890,572,812.23	7,427,512,571.37
六、期末现金及现金等价物余额	7,704,510,791.70	7,890,572,812.23

## 6、母公司现金流量表

单位：元

项目	2024 年度	2023 年度
一、经营活动产生的现金流量：		
销售商品、提供劳务收到的现金	3,625,742,091.56	4,172,155,895.14
收到的税费返还	90,893,403.39	125,857,692.76
收到其他与经营活动有关的现金	180,384,392.11	124,787,902.83
经营活动现金流入小计	3,897,019,887.06	4,422,801,490.73
购买商品、接受劳务支付的现金	2,789,623,753.86	2,696,377,529.17
支付给职工以及为职工支付的现金	560,427,064.46	612,445,367.59
支付的各项税费	86,098,608.69	89,583,493.50
支付其他与经营活动有关的现金	229,917,471.39	205,778,943.04
经营活动现金流出小计	3,666,066,898.40	3,604,185,333.30
经营活动产生的现金流量净额	230,952,988.66	818,616,157.43
二、投资活动产生的现金流量：		
收回投资收到的现金	3,487,545,947.92	390,187,503.49
取得投资收益收到的现金	605,539,969.58	348,758,931.32
处置固定资产、无形资产和其他长期资产收回的现金净额	363,115.05	103,411.67
处置子公司及其他营业单位收到的现金净额		
收到其他与投资活动有关的现金	204,110,203.97	181,000,000.00
投资活动现金流入小计	4,297,559,236.52	920,049,846.48
购建固定资产、无形资产和其他长期资产支付的现金	40,111,140.27	171,540,749.19
投资支付的现金	4,586,295,541.52	1,154,745,018.03

取得子公司及其他营业单位支付的现金净额		
支付其他与投资活动有关的现金	73,492,337.67	
投资活动现金流出小计	4,699,899,019.46	1,326,285,767.22
投资活动产生的现金流量净额	-402,339,782.94	-406,235,920.74
三、筹资活动产生的现金流量：		
吸收投资收到的现金		
取得借款收到的现金	1,498,722,000.00	80,000,000.00
收到其他与筹资活动有关的现金		
筹资活动现金流入小计	1,498,722,000.00	80,000,000.00
偿还债务支付的现金	840,000,000.00	40,000,000.00
分配股利、利润或偿付利息支付的现金	512,602,283.94	504,735,079.60
支付其他与筹资活动有关的现金	724,793.32	
筹资活动现金流出小计	1,353,327,077.26	544,735,079.60
筹资活动产生的现金流量净额	145,394,922.74	-464,735,079.60
四、汇率变动对现金及现金等价物的影响	8,715,410.52	2,228,675.24
五、现金及现金等价物净增加额	-17,276,461.02	-50,126,167.67
加：期初现金及现金等价物余额	2,530,104,322.24	2,580,230,489.91
六、期末现金及现金等价物余额	2,512,827,861.22	2,530,104,322.24

## 7、合并所有者权益变动表

本期金额

单位：元

项目	2024 年度													少数股东权益	所有者权益合计
	归属于母公司所有者权益											小计			
	股本	其他权益工具			资本公积	减：库存股	其他综合收益	专项储备	盈余公积	一般风险准备	未分配利润		其他		
	优先股	永续债	其他												
一、上年期末余额	2,483,382.898.00				3,102,868,442.95			-396,945,071.16	799,428,833.59		6,015,454.976.72		12,004,190,080.10	2,415,616,340.11	14,419,806,420.21
加：会计政策变更															
前期差错更正															
其他															
二、本年期初余额	2,483,382.898.00				3,102,868,442.95			-396,945,071.16	799,428,833.59		6,015,454.976.72		12,004,190,080.10	2,415,616,340.11	14,419,806,420.21
三、本期增减变动金额（减少以“－”号填列）					12,087,063.81			139,538,426.85	89,500,005.55		333,267.961.49		574,393,457.70	306,894,734.83	881,288,192.53
（一）综合收益总额							139,420,163.01				919,826.746.43		1,059,246,909.44	237,035,287.08	1,296,282,196.52

(二) 所有者投入和减少资本			34,769,310.19						34,769,310.19	278,925,001.39	313,694,311.58
1. 所有者投入的普通股										36,209,396.50	36,209,396.50
2. 其他权益工具持有者投入资本											
3. 股份支付计入所有者权益的金额			26,489,754.02						26,489,754.02	42,663,455.25	69,153,209.27
4. 其他			8,279,556.17						8,279,556.17	200,052,149.64	208,331,705.81
(三) 利润分配						89,500,005.55		-586,176.58			
1. 提取盈余公积						89,500,005.55		-89,500,005.55			
2. 提取一般风险准备											
3. 对所有者(或股东)的分配								-496,676.57			
4. 其他								9.60			
(四) 所有者权益内部结转				118,263.84				-118,263.84			
1. 资本公积转增资本(或股本)											
2. 盈余公积转增资本(或股本)											
3. 盈余公积弥补亏损											
4. 设定受益计划变动额结转留存收益											
5. 其他综合收益结转留存收益				118,263.84				-118,263.84			
6. 其他											
(五) 专项储备											
1. 本期提取											
2. 本期使用											
(六) 其他			-22,682,246.38					-263,935.95			
四、本期期末余额	2,483,382.898.00		3,114,955,506.76	-257,406,644.31	888,928,839.14	6,348,722,938.21		12,578,583,537.80		2,722,511,074.94	15,301,094,612.74

上期金额

单位：元

项目	2023 年度													少数股东权益	所有者权益合计
	归属于母公司所有者权益														
	股本	其他权益工具			资本公积	减：库存股	其他综合收益	专项储备	盈余公积	一般风险准备	未分配利润	其他	小计		
优先股		永续债	其他												
一、上年期末余额	2,483,382,898.00				3,003,609,032.89		-205,811,219.65	747,140,874.74		5,583,575,906.62		11,611,870,676.60	1,817,106,193.30	13,428,976,869.90	
加：会计政策变更										-260,892.99		-260,892.99	-274,858.62	-535,751.61	
前期差错更正															
其他															
二、本年期初余额	2,483,382,898.00				3,003,609,032.89		-205,811,219.65	747,140,874.74		5,583,315,013.63		11,611,609,783.61	1,816,831,334.68	13,428,441,118.29	
三、本期增减变动金额（减少以“－”号填列）					99,259,410.06		-191,133,851.51	52,314,774.85		432,139,963.09		392,580,296.49	598,785,005.43	991,365,301.92	
（一）综合收益总额							-191,133,851.51			976,919,979.04		785,786,127.53	294,614,667.74	1,080,400,795.27	
（二）所有者投入和减少资本					99,259,410.06							99,259,410.06	430,716,569.27	529,975,979.33	
1. 所有者投入的普通股													246,059,936.62	246,059,936.62	
2. 其他权益工具持有者投入资本															
3. 股份支付计入所有者权益的金额					24,751,384.37							24,751,384.37	46,086,961.96	70,838,346.33	
4. 其他					74,508,025.69							74,508,025.69	138,569,670.69	213,077,696.38	
（三）利润分配								52,314,774.85		-548,991,354.45		-496,676,579.60	-126,546,231.58	-623,222,811.18	
1. 提取盈余公积								52,314,774.85		-52,314,774.85					
2. 提取一般风险准备															
3. 对所有者（或股东）的										-496,6		-496,676,	-126,546,	-623,222,	

分配								76,579.60		579.60	231.58	811.18
4. 其他												
(四) 所有者权益内部结转												
1. 资本公积转增资本(或股本)												
2. 盈余公积转增资本(或股本)												
3. 盈余公积弥补亏损												
4. 设定受益计划变动额结转留存收益												
5. 其他综合收益结转留存收益												
6. 其他												
(五) 专项储备												
1. 本期提取												
2. 本期使用												
(六) 其他								4,211,338.50		4,211,338.50		4,211,338.50
四、本期末余额	2,483,382.898.00		3,102,868,442.95		-396,945,071.16	799,428,833.59	6,015,454.976.72	12,004,190,080.10		2,415,616,340.11		14,419,806,420.21

### 8、母公司所有者权益变动表

本期金额

单位：元

项目	2024 年度											
	股本	其他权益工具			资本公积	减：库存股	其他综合收益	专项储备	盈余公积	未分配利润	其他	所有者权益合计
		优先股	永续债	其他								
一、上年期末余额	2,483,382,898.00				2,840,411,099.40		-374,513,552.72		799,599,769.23	2,335,758,058.31		8,084,638,272.22
加：会计政策变更												
前期差错更正												
其他												
二、本年期初余额	2,483,382,898.00				2,840,411,099.40		-374,513,552.72		799,599,769.23	2,335,758,058.31		8,084,638,272.22
三、本期增减变动金额(减少以“-”号填列)					-11,860.7		134,819,609.66		89,500,005.	308,823,470.30		521,282,368.20

					17.31			55			
(一) 综合收益总额						134,819,609.66			895,000,055.45		1,029,819,665.11
(二) 所有者投入和减少资本											
1. 所有者投入的普通股											
2. 其他权益工具持有者投入资本											
3. 股份支付计入所有者权益的金额											
4. 其他											
(三) 利润分配								89,500,005.55	-586,176,585.15		-496,676,579.60
1. 提取盈余公积								89,500,005.55	-89,500,005.55		
2. 对所有者(或股东)的分配									-496,676,579.60		-496,676,579.60
3. 其他											
(四) 所有者权益内部结转											
1. 资本公积转增资本(或股本)											
2. 盈余公积转增资本(或股本)											
3. 盈余公积弥补亏损											
4. 设定受益计划变动额结转留存收益											
5. 其他综合收益结转留存收益											
6. 其他											
(五) 专项储备											
1. 本期提取											
2. 本期使用											
(六) 其他					-11,860,717.31						-11,860,717.31
四、本期期末余额	2,483,382,898.00				2,828,550,382.09	-239,693,943.06		889,099,774.78	2,644,581,528.61		8,605,920,640.42

上期金额

单位：元

项目	2023 年度											
	股本	其他权益工具			资本公积	减：库存股	其他综合收益	专项储备	盈余公积	未分配利润	其他	所有者权益合计
		优先股	永续债	其他								
一、上年期末余额	2,483,382,898.00				2,840,411,099.40		-190,393,	747,284.99	2,361,601,664.28		8,242,286,893.80	

						762.26		4.38			
加：会计政策变更											
前期差错更正											
其他											
二、本年期初余额	2,483,38 2,898.00			2,840,41 1,099.40		- 190,393, 762.26		747,2 84,99 4.38	2,361,60 1,664.28		8,242,28 6,893.80
三、本期增减变动金额 (减少以“-”号填列)						- 184,119, 790.46		52,31 4,774. 85	- 25,843,6 05.97		- 157,648, 621.58
(一) 综合收益总额						- 184,119, 790.46			521,221, 909.98		337,102, 119.52
(二) 所有者投入和减少资本											
1. 所有者投入的普通股											
2. 其他权益工具持有者投入资本											
3. 股份支付计入所有者权益的金额											
4. 其他											
(三) 利润分配								52,31 4,774. 85	- 548,991, 354.45		- 496,676, 579.60
1. 提取盈余公积								52,31 4,774. 85	- 52,314,7 74.85		
2. 对所有者(或股东)的分配									- 496,676, 579.60		- 496,676, 579.60
3. 其他											
(四) 所有者权益内部结转											
1. 资本公积转增资本(或股本)											
2. 盈余公积转增资本(或股本)											
3. 盈余公积弥补亏损											
4. 设定受益计划变动额结转留存收益											
5. 其他综合收益结转留存收益											
6. 其他											
(五) 专项储备											
1. 本期提取											
2. 本期使用											
(六) 其他									1,925,83 8.50		1,925,83 8.50
四、本期期末余额	2,483,38 2,898.00			2,840,41 1,099.40		- 374,513, 552.72		799,5 99,76 9.23	2,335,75 8,058.31		8,084,63 8,272.22

### 三、公司基本情况

广电运通集团股份有限公司(以下简称“本公司或公司”)前身系广州广电运通金融电子有限公司,成立于 1999 年 7 月 8 日,2005 年 10 月经广州市人民政府办公厅穗府办函[2005]161 号文批准,广州市经济贸易委员会穗经贸函[2005]492 号文批复,由广州数字科技集团有限公司、深圳市德通投资有限公司、盈富泰克创业投资有限公司、梅州敬基金属制品有限公司、广州藤川科技有限公司作为发起人,以发起设立方式将广州广电运通金融电子有限公司整体变更为广州广电运通金融电子股份有限公司。注册资本为 106,559,010.00 元,于 2005 年 10 月 18 日取得广州市工商行政管理局核发的变更后的企业法人营业执照,注册号为:4401011103795。为深化公司产业布局,践行对标世界一流的新集团化管理理念,经本公司第六届董事会第三十九次(临时)会议审议通过,公司名称由“广州广电运通金融电子股份有限公司”变更为“广电运通集团股份有限公司”。

2006 年 12 月,经本公司股东大会审议通过,股东盈富泰克创业投资有限公司将持有本公司 10.657%股权中的 5.026%转让给股东广州数字科技集团有限公司,股东深圳市德通投资有限公司将持有本公司 17.762%的股权全部转让给自然人股东叶子瑜等 48 人。

经中国证券监督管理委员会证监发行字[2007]188 号《关于核准广州广电运通金融电子股份有限公司首次公开发行股票的通知》核准,本公司获准向社会公开发行人民币普通股(A股)3600 万股。并于 2007 年 8 月 13 日在深圳证券交易所挂牌交易,发行上市后注册资本由人民币 106,559,010.00 元增加至 142,559,010.00 元。证券简称为“广电运通”,证券代码为“002152”,所属行业为通用设备制造业。

经本公司第一届董事会第十五次会议、2008 年 4 月 18 日股东大会决议通过,本公司以 2007 年末总股本为基数,以资本公积向全体股东每 10 股转增 10 股股本。

经本公司第二届董事会第二次会议、2009 年 4 月 28 日股东大会决议通过,本公司以 2008 年末总股本为基数,以资本公积向全体股东每 10 股转增 2 股股本。

经本公司第二届董事会第十二次会议、2011 年 4 月 15 日股东大会决议通过,本公司以 2010 年末总股本为基数,以未分配利润向全体股东每 10 股送 3 股红股。

经本公司第三届董事会第二次会议、2012 年 4 月 19 日股东大会决议通过,本公司以 2011 年末总股本为基数,以资本公积向全体股东每 10 股转增 4 股股本。

经本公司第三届董事会第十次会议、2013 年 4 月 23 日股东大会决议通过,本公司以 2012 年末总股本为基数,以未分配利润向全体股东每 10 股送 2 股红股。

经本公司第三届董事会第十八次会议、2014 年 4 月 22 日股东大会决议通过,本公司以 2013 年末总股本为基数,以未分配利润向全体股东每 10 股送 2 股红股。

经中国证券监督管理委员会《关于核准广州广电运通金融电子股份有限公司非公开发行股票的批复》（证监许可【2015】3135 号）核准，公司非公开发行 182,820,000 股人民币普通股（A 股）股票，发行价格为 17.16 元/股，募集资金总额为人民币 3,137,191,200 元，扣除发行费用后，实际募集资金净额为 3,115,529,764.90 元。2016 年 2 月 29 日，立信会计师事务所（特殊普通合伙）对本次发行募集资金到账情况进行了审验，并出具了“信会师报字[2016]第 410100 号”《验资报告》。

本次发行股票募集资金后，本公司的总股本增至 1,079,504,767.00 股。

经本公司第四届董事会第十八次会议、2016 年 4 月 18 日股东大会决议通过，本公司以总股本 1,079,504,767 股为基数，以未分配利润向全体股东每 10 股送 5 股红股。

2016 年 6 月 29 日，本公司取得变更后的营业执照，统一社会信用代码为：914401017163404737。住所为广州市高新技术产业开发区科学城科林路 9、11 号。

经本公司第四届董事会第三十次会议、2017 年 5 月 5 日股东大会决议通过，本公司以总股本 1,619,257,150 股为基数，以资本公积转增股本，向全体股东每 10 股转增 5 股，合计转增 809,628,575 股。

2017 年 12 月 12 日，本公司取得变更后的营业执照，统一社会信用代码为：914401017163404737。住所为广州市高新技术产业开发区科学城科林路 9、11 号。

2019 年 7 月 17 日，本公司取得变更后的营业执照，统一社会信用代码为：914401017163404737，注册资本为人民币 2,408,993,951 元，法定代表人为黄跃珍。

经中国证券监督管理委员会《关于核准广州广电运通金融电子股份有限公司非公开发行股票的批复》（证监许可（2021）510 号）核准，公司非公开发行 74,388,947 股人民币普通股（A 股）股票，发行价格为 9.41 元/股，募集资金总额为人民币 699,999,991.27 元，扣除发行费用后，实际募集资金净额为 694,583,447.45 元。2021 年 3 月 9 日，立信会计师事务所（特殊普通合伙）对本次发行募集资金到账情况进行了审验，并出具了“信会师报字[2021]第 ZC10060 号”《验资报告》。

截至 2024 年 12 月 31 日，本公司注册资本为人民币 2,483,382,898.00 元，总股本为 2,483,382,898 股。

本公司经营范围：计算机软硬件及外围设备制造；货币专用设备制造；货币专用设备销售；自动售货机销售；计算机设备制造；计算机软硬件及辅助设备批发；信息系统集成服务；信息技术咨询服务；软件开发；技术服务、技术开发、技术咨询、技术交流、技术转让、技术推广；计算机及办公设备维修；安全技术防范系统设计施工服务；专业设计服务；物联网技术服务；数据处理和存储支持服务；城市轨道交通设备制造；工程管理服务；互联网数据服务；信息系统运行维护服务；数字内容制作服务（不含出版发行）；工程技术服务（规划管理、勘察、设计、监理除外）；显示器件制造；显示器件销售；技术进出口；货物进出口；建设工程勘察；建设工程设计；住宅室内装饰装修；第一类增值电信业务。

本公司的母公司为广州数字科技集团有限公司，本公司的实际控制人为广州市国有资产监督管理委员会。

本财务报表业经公司董事会于 2025 年 3 月 27 日批准报出。

## 四、财务报表的编制基础

### 1、编制基础

本公司财务报表以持续经营假设为基础，根据实际发生的交易和事项，按照财政部颁布的《企业会计准则——基本准则》（财政部令第 33 号发布、财政部令第 76 号修订）和各项具体会计准则、企业会计准则应用指南、企业会计准则解释及其他相关规定（以下合称“企业会计准则”），以及中国证券监督管理委员会《公开发行证券的公司信息披露编报规则第 15 号——财务报告的一般规定》（2023 年修订）的相关规定编制。

### 2、持续经营

本公司不存在导致对报告期末起 12 个月内的持续经营能力产生重大疑虑的事项或情况。

## 五、重要会计政策及会计估计

本公司根据实际生产经营特点针对金融工具减值、存货、固定资产折旧、在建工程、无形资产、收入确认等交易或事项制定了具体会计政策和会计估计。

### 1、遵循企业会计准则的声明

本公司所编制的财务报表符合企业会计准则的要求，真实、完整地反映了公司的财务状况、经营成果和现金流量等有关信息。

### 2、会计期间

会计年度自公历 1 月 1 日起至 12 月 31 日止。

### 3、营业周期

公司经营业务的营业周期较短，以 12 个月作为资产和负债的流动性划分标准。

### 4、记账本位币

本公司及境内子公司采用人民币为记账本位币，GRG Banking Equipment (HK) Co.Limited 等境外子公司从事境外经营，选择其经营所处的主要经济环境中的货币为记账本位币。

### 5、重要性标准确定方法和选择依据

适用 不适用

公司编制和披露财务报表遵循重要性原则，本财务报表附注中披露事项涉及重要性标准判断的事项及其重要性标准确定方法和选择依据如下：

项目	重要性标准
重要的单项计提坏账准备的应收账款	单项金额超过资产总额 0.1%
重要的单项计提坏账准备的其他应收款	单项金额超过资产总额 0.1%
重要的账龄超过 1 年的应收股利	单项金额超过资产总额 0.1%
重要的单项计提减值准备的合同资产	单项金额超过资产总额 0.1%
合同资产账面价值发生重大变动	变动金额超过资产总额 0.1%
重要的单项计提坏账准备的长期应收款	单项金额超过资产总额 0.1%
重要的账龄超过 1 年的预付款项	单项金额超过资产总额 0.1%
重要的在建工程项目	单项工程投资总额超过资产总额 0.1%
重要的账龄超过 1 年的应付账款	单项金额超过资产总额 0.1%
重要的账龄超过 1 年的其他应付款	单项金额超过资产总额 0.1%
重要的账龄超过 1 年的合同负债	单项金额超过资产总额 0.1%
重要的预计负债	单项金额超过资产总额 0.1%
重要的投资活动现金流量	单项金额超过资产总额 0.1%
重要的境外经营实体	资产总额超过集团总资产的 0.1%
重要的资本化研发项目、外购研发项目	单项金额超过资产总额 0.1%
重要的子公司、非全资子公司	利润总额超过集团利润总额的 15%
重要的合营企业、联营企业	单项长期股权投资账面价值超过集团资产总额的 1%

## 6、同一控制下和非同一控制下企业合并的会计处理方法

### (1) 同一控制下企业合并的会计处理方法

公司在企业合并中取得的资产和负债，按照合并日被合并方在最终控制方合并财务报表中的账面价值计量。公司按照被合并方所有者权益在最终控制方合并财务报表中的账面价值份额与支付的合并对价账面价值或发行股份面值总额的差额，调整资本公积；资本公积不足冲减的，调整留存收益。

### (2) 非同一控制下企业合并的会计处理方法

公司在购买日对合并成本大于合并中取得的被购买方可辨认净资产公允价值份额的差额，确认为商誉；如果合并成本小于合并中取得的被购买方可辨认净资产公允价值份额，首先对取得的被购买方各项可辨认资产、负债及或有负债的公允价值以及合并成本的计量进行复核，经复核后合并成本仍小于合并中取得的被购买方可辨认净资产公允价值份额的，其差额计入当期损益。

## 7、控制的判断标准和合并财务报表的编制方法

### (1) 控制的判断

拥有对被投资方的权力，通过参与被投资方的相关活动而享有可变回报，并且有能力运用对被投资方的权力影响其可变回报金额的，认定为控制。

#### (2) 合并财务报表的编制方法

母公司将其控制的所有子公司纳入合并财务报表的合并范围。合并财务报表以母公司及其子公司的财务报表为基础，根据其他有关资料，由母公司按照《企业会计准则第 33 号——合并财务报表》编制。

### 8、合营安排分类及共同经营会计处理方法

合营安排分为共同经营和合营企业。

共同经营，是指合营方享有该安排相关资产且承担该安排相关负债的合营安排。

本公司确认与共同经营中利益份额相关的下列项目：

- (1) 确认本公司单独所持有的资产，以及按本公司份额确认共同持有的资产；
- (2) 确认本公司单独所承担的负债，以及按本公司份额确认共同承担的负债；
- (3) 确认出售本公司享有的共同经营产出份额所产生的收入；
- (4) 按本公司份额确认共同经营因出售产出所产生的收入；
- (5) 确认单独所发生的费用，以及按本公司份额确认共同经营发生的费用。

本公司对合营企业的投资采用权益法核算，详见本附注“五、15 长期股权投资”。

### 9、现金及现金等价物的确定标准

列示于现金流量表中的现金是指库存现金以及可以随时用于支付的存款。现金等价物是指企业持有的期限短、流动性强、易于转换为已知金额现金、价值变动风险很小的投资。

### 10、外币业务和外币报表折算

#### (1) 外币业务

外币交易在初始确认时，采用交易发生日的即期汇率的近似汇率作为折算汇率将外币金额折合成人民币记账。

资产负债表日外币货币性项目余额按资产负债表日即期汇率折算，由此产生的汇兑差额，除属于与购建符合资本化条件的资产相关的外币专门借款产生的汇兑差额按照借款费用资本化的原则处理外，均计入当期损益。以历史成本计量的外币非货币性项目仍采用交易发生日的即期汇率的近似汇率折算，不改变其人民币金额；以公允价值计量的外币非货币性项目，采用公允价值确定日的即期汇率折算，差额计入当期损益或其他综合收益。

#### (2) 外币财务报表的折算

资产负债表中的资产和负债项目，采用资产负债表日的即期汇率折算；所有者权益项目除“未分配利润”项目外，其他项目采用发生时的即期汇率折算。利润表中的收入和费用项目，采用交易发生日即期汇率的近似汇率折算。按照上述折算产生的外币财务报表折算差额，计入其他综合收益。

### （3）恶性通货膨胀会计

在公司首次适用恶性通货膨胀会计的财务报告期初，公司对在土耳其经营子公司的所有者权益（除未分配利润之外）按照自初始投资或取得时的一般物价指数变动进行重述。该重述的影响直接计入当期的所有者权益变动。重述除未分配利润外的资产负债表项目后，差额为重述后的未分配利润。

在公司首次适用恶性通货膨胀会计的财务报告期末或后续期间，公司对土耳其经营子公司的所有者权益将首次适用恶性通货膨胀会计的财务报告期初或投资之日（孰晚）起，按照一般物价指数进行重述。

公司对资产负债表项目运用一般物价指数予以重述，对利润表项目运用一般物价指数变动予以重述，再按照资产负债表日的即期汇率进行折算。在对资产负债表项目进行重述时，货币性项目已经以资产负债表日的计量单位表述，不需要进行重述；非货币项目中，以资产负债表日的计量单位列示的项目，不需要进行重述，其他非货币性项目，自购置日起以一般物价指数变动对各项目的历史成本和累计折旧（累计摊销）等进行重述。对于在资产负债表日以公允价值计量的非货币性资产，以资产负债表日的公允价值列示。在对利润表项目进行重述时，所有项目金额都需要自其初始确认之日起，以一般物价指数变动进行重述，以使利润表的所有项目都以资产负债表日的计量单位表述。由于上述重述而产生的差额计入当期净利润。所有现金流量表项目将按照资产负债表日的一般物价指数进行重述。

## 11、金融工具

### （1）金融资产和金融负债的分类

金融资产在初始确认时划分为以下三类：1) 以摊余成本计量的金融资产；2) 以公允价值计量且其变动计入其他综合收益的金融资产；3) 以公允价值计量且其变动计入当期损益的金融资产。

金融负债在初始确认时划分为以下四类：1) 以公允价值计量且其变动计入当期损益的金融负债；2) 金融资产转移不符合终止确认条件或继续涉入被转移金融资产所形成的金融负债；3) 不属于上述 1)或 2)的财务担保合同，以及不属于上述 1)并以低于市场利率贷款的贷款承诺；4) 以摊余成本计量的金融负债。

### （2）金融资产和金融负债的确认依据、计量方法和终止确认条件

#### 1) 金融资产和金融负债的确认依据和初始计量方法

公司成为金融工具合同的一方时，确认一项金融资产或金融负债。初始确认金融资产或金融负债时，按照公允价值计量；对于以公允价值计量且其变动计入当期损益的金融资产和金融负债，相关交易费用直接计入当期损益；对于其他类别的金融资产或金融负债，相关交易费用计入初始确认金额。但是，公司初始确认的应收账款未包含重大融资成分或公司不考虑未超过一年的合同中的融资成分的，按照《企业会计准则第 14 号——收入》所定义的交易价格进行初始计量。

## 2) 金融资产的后续计量方法

### ① 以摊余成本计量的金融资产

采用实际利率法，按照摊余成本进行后续计量。以摊余成本计量且不属于任何套期关系的一部分的金融资产所产生的利得或损失，在终止确认、重分类、按照实际利率法摊销或确认减值时，计入当期损益。

### ②以公允价值计量且其变动计入其他综合收益的债务工具投资

采用公允价值进行后续计量。采用实际利率法计算的利息、减值损失或利得及汇兑损益计入当期损益，其他利得或损失计入其他综合收益。终止确认时，将之前计入其他综合收益的累计利得或损失从其他综合收益中转出，计入当期损益。

### ③以公允价值计量且其变动计入其他综合收益的权益工具投资

采用公允价值进行后续计量。获得的股利（属于投资成本收回部分的除外）计入当期损益，其他利得或损失计入其他综合收益。终止确认时，将之前计入其他综合收益的累计利得或损失从其他综合收益中转出，计入留存收益。

### ④以公允价值计量且其变动计入当期损益的金融资产

采用公允价值进行后续计量，产生的利得或损失（包括利息和股利收入）计入当期损益，除非该金融资产属于套期关系的一部分。

## 3) 金融负债的后续计量方法

### ① 以公允价值计量且其变动计入当期损益的金融负债

此类金融负债包括交易性金融负债（含属于金融负债的衍生工具）和指定为以公允价值计量且其变动计入当期损益的金融负债。对于此类金融负债以公允价值进行后续计量。因公司自身信用风险变动引起的指定为以公允价值计量且其变动计入当期损益的金融负债的公允价值变动金额计入其他综合收益，除非该处理会造成或扩大损益中的会计错配。此类金融负债产生的其他利得或损失（包括利息费用、除因公司自身信用风险变动引起的公允价值变动）计入当期损益，除非该金融负债属于套期关系的一部分。终止确认时，将之前计入其他综合收益的累计利得或损失从其他综合收益中转出，计入留存收益。

### ②金融资产转移不符合终止确认条件或继续涉入被转移金融资产所形成的金融负债

按照《企业会计准则第 23 号——金融资产转移》相关规定进行计量。

### ③ 不属于上述①或②的财务担保合同，以及不属于上述 1)并以低于市场利率贷款的贷款承诺

在初始确认后按照下列两项金额之中的较高者进行后续计量：（一）按照金融工具的减值规定确定的损失准备金额；（二）初始确认金额扣除按照《企业会计准则第 14 号——收入》相关规定所确定的累计摊销额后的余额。

### ④以摊余成本计量的金融负债

采用实际利率法以摊余成本计量。以摊余成本计量且不属于任何套期关系的一部分的金融负债所产生的利得或损失，在终止确认、按照实际利率法摊销时计入当期损益。

#### 4) 金融资产和金融负债的终止确认

①当满足下列条件之一时，终止确认金融资产：

（一）收取金融资产现金流量的合同权利已终止；

（二）金融资产已转移，且该转移满足《企业会计准则第 23 号——金融资产转移》关于金融资产终止确认的规定。

②当金融负债（或其一部分）的现时义务已经解除时，相应终止确认该金融负债（或该部分金融负债）。

（3）金融资产转移的确认依据和计量方法

公司转移了金融资产所有权上几乎所有的风险和报酬的，终止确认该金融资产，并将转移中产生或保留的权利和义务单独确认为资产或负债；保留了金融资产所有权上几乎所有的风险和报酬的，继续确认所转移的金融资产。公司既没有转移也没有保留金融资产所有权上几乎所有的风险和报酬的，分别下列情况处理：1) 未保留对该金融资产控制的，终止确认该金融资产，并将转移中产生或保留的权利和义务单独确认为资产或负债；2) 保留了对该金融资产控制的，按照继续涉入所转移金融资产的程度确认有关金融资产，并相应确认有关负债。

金融资产整体转移满足终止确认条件的，将下列两项金额的差额计入当期损益：1) 所转移金融资产在终止确认日的账面价值；2) 因转移金融资产而收到的对价，与原直接计入其他综合收益的公允价值变动累计额中对应终止确认部分的金额（涉及转移的金融资产为以公允价值计量且其变动计入其他综合收益的债务工具投资）之和。转移了金融资产的一部分，且该被转移部分整体满足终止确认条件的，将转移前金融资产整体的账面价值，在终止确认部分和继续确认部分之间，按照转移日各自的相对公允价值进行分摊，并将下列两项金额的差额计入当期损益：1) 终止确认部分的账面价值；2) 终止确认部分的对价，与原直接计入其他综合收益的公允价值变动累计额中对应终止确认部分的金额（涉及转移的金融资产为以公允价值计量且其变动计入其他综合收益的债务工具投资）之和。

（4）金融资产和金融负债的公允价值确定方法

公司采用在当前情况下适用并且有足够可利用数据和其他信息支持的估值技术确定相关金融资产和金融负债的公允价值。公司将估值技术使用的输入值分以下层级，并依次使用：

1) 第一层次输入值是在计量日能够取得的相同资产或负债在活跃市场上未经调整的报价；

2) 第二层次输入值是除第一层次输入值外相关资产或负债直接或间接可观察的输入值，包括：活跃市场中类似资产或负债的报价；非活跃市场中相同或类似资产或负债的报价；除报价以外的其他可观察输入值，如在正常报价间隔期间可观察的利率和收益率曲线等；市场验证的输入值等；

3) 第三层次输入值是相关资产或负债的不可观察输入值，包括不能直接观察或无法由可观察市场数据验证的利率、股票波动率、企业合并中承担的弃置义务的未来现金流量、使用自身数据作出的财务预测等。

（5）金融工具减值

公司以预期信用损失为基础，对以摊余成本计量的金融资产、以公允价值计量且其变动计入其他综合收益的债务工具投资、合同资产、租赁应收款、分类为以公允价值计量且其变动计入当期损益的金融负债以外的贷款承诺、不属于以

公允价值计量且其变动计入当期损益的金融负债或不属于金融资产转移不符合终止确认条件或继续涉入被转移金融资产所形成的金融负债的财务担保合同进行减值处理并确认损失准备。

预期信用损失，是指以发生违约的风险为权重的金融工具信用损失的加权平均值。信用损失，是指公司按照原实际利率折现的、根据合同应收的所有合同现金流量与预期收取的所有现金流量之间的差额，即全部现金短缺的现值。其中，对于公司购买或源生的已发生信用减值的金融资产，按照该金融资产经信用调整的实际利率折现。

对于购买或源生的已发生信用减值的金融资产，公司在资产负债表日仅将自初始确认后整个存续期内预期信用损失的累计变动确认为损失准备。

对于租赁应收款、由《企业会计准则第 14 号——收入》规范的交易形成的应收款项及合同资产，公司运用简化计量方法，按照相当于整个存续期内的预期信用损失金额计量损失准备。

除上述计量方法以外的金融资产，公司在每个资产负债表日评估其信用风险自初始确认后是否已经显著增加。如果信用风险自初始确认后已显著增加，公司按照整个存续期内预期信用损失的金额计量损失准备；如果信用风险自初始确认后未显著增加，公司按照该金融工具未来 12 个月内预期信用损失的金额计量损失准备。

公司利用可获得的合理且有依据的信息，包括前瞻性信息，通过比较金融工具在资产负债表日发生违约的风险与在初始确认日发生违约的风险，以确定金融工具的信用风险自初始确认后是否已显著增加。

于资产负债表日，若公司判断金融工具只具有较低的信用风险，则假定该金融工具的信用风险自初始确认后并未显著增加。

公司以单项金融工具或金融工具组合为基础评估预期信用风险和计量预期信用损失。当以金融工具组合为基础时，公司以共同风险特征为依据，将金融工具划分为不同组合。

公司在每个资产负债表日重新计量预期信用损失，由此形成的损失准备的增加或转回金额，作为减值损失或利得计入当期损益。对于以摊余成本计量的金融资产，损失准备抵减该金融资产在资产负债表中列示的账面价值；对于以公允价值计量且其变动计入其他综合收益的债权投资，公司在其他综合收益中确认其损失准备，不抵减该金融资产的账面价值。

#### （6）金融资产和金融负债的抵销

金融资产和金融负债在资产负债表内分别列示，不相互抵销。但同时满足下列条件的，公司以相互抵销后的净额在资产负债表内列示：1) 公司具有抵销已确认金额的法定权利，且该种法定权利是当前可执行的；2) 公司计划以净额结算，或同时变现该金融资产和清偿该金融负债。

不满足终止确认条件的金融资产转移，公司不对已转移的金融资产和相关负债进行抵销。

## 12、应收款项和合同资产预期信用损失的确认标准和计提方法

### （1）按信用风险特征组合计提预期信用损失的应收款项和合同资产

组合类别	确定组合的依据	计量预期信用损失的方法
应收银行承兑汇票	票据类型	参考历史信用损失经验，结合当前状况以及对未来经济状况的预测，通过违约风险敞口和整个存续期预期信用损失率，计算预期信用损失
应收商业承兑汇票		
应收账款——账龄组合	账龄	参考历史信用损失经验，结合当前状况以及对未来经济状况的预测，编制应收账款账龄与预期信用损失率对照表，计算预期信用损失
应收账款——合并范围内关联方组合	款项性质	参考历史信用损失经验，结合当前状况以及对未来经济状况的预测，通过违约风险敞口和整个存续期预期信用损失率，计算预期信用损失
应收账款——其他信用风险组合		
其他应收款——账龄组合	账龄	参考历史信用损失经验，结合当前状况以及对未来经济状况的预测，通过违约风险敞口和整个存续期预期信用损失率，计算预期信用损失
合同资产——账龄组合	账龄	参考历史信用损失经验，结合当前状况以及对未来经济状况的预测，编制合同资产账龄与预期信用损失率对照表，计算预期信用损失
长期应收款——账龄组合	账龄	参考历史信用损失经验，结合当前状况以及对未来经济状况的预测，编制长期应收款账龄与预期信用损失率对照表，计算预期信用损失

(2) 按单项计提预期信用损失的应收款项和合同资产的认定标准

对信用风险与组合信用风险显著不同的应收款项和合同资产，公司按单项计提预期信用损失。

### 13、存货

(1) 存货的分类

存货包括在日常活动中持有以备出售的产成品或商品、处在生产过程中的在产品、在生产过程或提供劳务过程中耗用的材料和物料等。

(2) 发出存货的计价方法

发出存货采用月末一次加权平均法。

(3) 存货的盘存制度

存货的盘存制度为永续盘存制。

(4) 低值易耗品和包装物的摊销方法

1) 低值易耗品采用一次转销法；

2) 包装物采用一次转销法。

(5) 存货跌价准备

1) 存货跌价准备的确认标准和计提方法

资产负债表日，存货采用成本与可变现净值孰低计量，按照成本高于可变现净值的差额计提存货跌价准备。直接用于出售的存货，在正常生产经营过程中以该存货的估计售价减去估计的销售费用和相关税费后的金额确定其可变现净值；需要经过加工的存货，在正常生产经营过程中以所生产的产成品的估计售价减去至完工时估计将要发生的成本、估计的销售费用和相关税费后的金额确定其可变现净值；资产负债表日，同一项存货中一部分有合同价格约定、其他部分不存在合同价格的，分别确定其可变现净值，并与其对应的成本进行比较，分别确定存货跌价准备的计提或转回的金额。

2) 本公司之子公司广州广电五舟科技股份有限公司按组合计提存货跌价准备

组合类别	确定组合的依据	存货可变现净值的确定依据
原材料——库龄组合	库龄	基于库龄确定存货可变现净值

库龄组合下，可变现净值的计算方法和确定依据

库龄	原材料可变现净值计算方法
1 年以内（含，下同）	账面余额的 100.00%
1-2 年	账面余额的 80.00%
2-3 年	账面余额的 50.00%
3 年以上	账面余额的 20.00%

库龄组合可变现净值的确定依据：公司根据历史各库龄在期后的价值实现情况及期末库存情况确定。

#### 14、划分为持有待售的非流动资产或处置组

(1) 持有待售的非流动资产或处置组的分类

公司将同时满足下列条件的非流动资产或处置组划分为持有待售类别：1) 根据类似交易中出售此类资产或处置组的惯例，在当前状况下即可立即出售；2) 出售极可能发生，即公司已经就出售计划作出决议且获得确定的购买承诺，预计出售将在一年内完成。

公司专为转售而取得的非流动资产或处置组，在取得日满足“预计出售将在一年内完成”的条件，且短期（通常为 3 个月）内很可能满足持有待售类别的其他划分条件的，在取得日将其划分为持有待售类别。

因公司无法控制的下列原因之一，导致非关联方之间的交易未能在一年内完成，且公司仍然承诺出售非流动资产或处置组的，继续将非流动资产或处置组划分为持有待售类别：1) 买方或其他方意外设定导致出售延期的条件，公司针对这些条件已经及时采取行动，且预计能够自设定导致出售延期的条件起一年内顺利化解延期因素；2) 因发生罕见情况，导致持有待售的非流动资产或处置组未能在一年内完成出售，公司在最初一年内已经针对这些新情况采取必要措施且重新满足了持有待售类别的划分条件。

(2) 持有待售的非流动资产或处置组的会计处理

1) 初始计量和后续计量

初始计量和在资产负债表日重新计量持有待售的非流动资产或处置组时，其账面价值高于公允价值减去出售费用后的净额的，将账面价值减记至公允价值减去出售费用后的净额，减记的金额确认为资产减值损失，计入当期损益，同时计提持有待售资产减值准备。

对于取得日划分为持有待售类别的非流动资产或处置组，在初始计量时比较假定其不划分为持有待售类别情况下的初始计量金额和公允价值减去出售费用后的净额，以两者孰低计量。除企业合并中取得的非流动资产或处置组外，由非流动资产或处置组以公允价值减去出售费用后的净额作为初始计量金额而产生的差额，计入当期损益。

对于持有待售的处置组确认的资产减值损失金额，先抵减处置组中商誉的账面价值，再根据处置组中的各项非流动资产账面价值所占比重，按比例抵减其账面价值。

持有待售的非流动资产或处置组中的非流动资产不计提折旧或摊销，持有待售的处置组中负债的利息和其他费用继续予以确认。

## 2) 资产减值损失转回的会计处理

后续资产负债表日持有待售的非流动资产公允价值减去出售费用后的净额增加的，以前减记的金额予以恢复，并在划分为持有待售类别后确认的资产减值损失金额内转回，转回金额计入当期损益。划分为持有待售类别前确认的资产减值损失不转回。

后续资产负债表日持有待售的处置组公允价值减去出售费用后的净额增加的，以前减记的金额予以恢复，并在划分为持有待售类别后非流动资产确认的资产减值损失金额内转回，转回金额计入当期损益。已抵减的商誉账面价值，以及非流动资产在划分为持有待售类别前确认的资产减值损失不转回。

持有待售的处置组确认的资产减值损失后续转回金额，根据处置组中除商誉外各项非流动资产账面价值所占比重，按比例增加其账面价值。

## 3) 不再继续划分为持有待售类别以及终止确认的会计处理

非流动资产或处置组因不再满足持有待售类别的划分条件而不再继续划分为持有待售类别或非流动资产从持有待售的处置组中移除时，按照以下两者孰低计量：（一）划分为持有待售类别前的账面价值，按照假定不划分为持有待售类别情况下本应确认的折旧、摊销或减值等进行调整后的金额；（二）可收回金额。

终止确认持有待售的非流动资产或处置组时，将尚未确认的利得或损失计入当期损益。

## 15、长期股权投资

### （1）共同控制、重大影响的判断标准

按照相关约定对某项安排存在共有的控制，并且该安排的相关活动必须经过分享控制权的参与方一致同意后才能决策，认定为共同控制。对被投资单位的财务和经营政策有参与决策的权力，但并不能够控制或者与其他方一起共同控制这些政策的制定，认定为重大影响。

## （2）初始投资成本的确定

1) 同一控制下的企业合并形成的，合并方以支付现金、转让非现金资产、承担债务或发行权益性证券作为合并对价的，在合并日按照取得被合并方所有者权益在最终控制方合并财务报表中的账面价值的份额作为其初始投资成本。长期股权投资初始投资成本与支付的合并对价的账面价值或发行股份的面值总额之间的差额调整资本公积；资本公积不足冲减的，调整留存收益。

公司通过多次交易分步实现同一控制下企业合并形成的长期股权投资，判断是否属于“一揽子交易”。属于“一揽子交易”的，把各项交易作为一项取得控制权的交易进行会计处理。不属于“一揽子交易”的，在合并日，根据合并后应享有被合并方净资产在最终控制方合并财务报表中的账面价值的份额确定初始投资成本。合并日长期股权投资的初始投资成本，与达到合并前的长期股权投资账面价值加上合并日进一步取得股份新支付对价的账面价值之和的差额，调整资本公积；资本公积不足冲减的，调整留存收益。

2) 非同一控制下的企业合并形成的，在购买日按照支付的合并对价的公允价值作为其初始投资成本。

公司通过多次交易分步实现非同一控制下企业合并形成的长期股权投资，区分个别财务报表和合并财务报表进行相关会计处理：

①在个别财务报表中，按照原持有的股权投资的账面价值加上新增投资成本之和，作为改按成本法核算的初始投资成本。

②在合并财务报表中，判断是否属于“一揽子交易”。属于“一揽子交易”的，把各项交易作为一项取得控制权的交易进行会计处理。不属于“一揽子交易”的，对于购买日之前持有的被购买方的股权，按照该股权在购买日的公允价值进行重新计量，公允价值与其账面价值的差额计入当期投资收益；购买日之前持有的被购买方的股权涉及权益法核算下的其他综合收益等的，与其相关的其他综合收益等转为购买日所属当期收益。但由于被投资方重新计量设定受益计划净负债或净资产变动而产生的其他综合收益除外。

3) 除企业合并形成以外的：以支付现金取得的，按照实际支付的购买价款作为其初始投资成本；以发行权益性证券取得的，按照发行权益性证券的公允价值作为其初始投资成本；以债务重组方式取得的，按《企业会计准则第 12 号——债务重组》确定其初始投资成本；以非货币性资产交换取得的，按《企业会计准则第 7 号——非货币性资产交换》确定其初始投资成本。

## （3）后续计量及损益确认方法

对被投资单位实施控制的长期股权投资采用成本法核算；对联营企业和合营企业的长期股权投资，采用权益法核算。

### （4）通过多次交易分步处置对子公司投资至丧失控制权的处理方法

#### 1) 是否属于“一揽子交易”的判断原则

通过多次交易分步处置对子公司股权投资直至丧失控制权的，公司结合分步交易的各个步骤的交易协议条款、分别

取得的处置对价、出售股权的对象、处置方式、处置时点等信息来判断分步交易是否属于“一揽子交易”。各项交易的条款、条件以及经济影响符合以下一种或多种情况，通常表明多次交易事项属于“一揽子交易”：

- ①这些交易是同时或者在考虑了彼此影响的情况下订立的；
- ② 这些交易整体才能达成一项完整的商业结果；
- ③一项交易的发生取决于其他至少一项交易的发生；
- ④一项交易单独看是不经济的，但是和其他交易一并考虑时是经济的。

## 2) 不属于“一揽子交易”的会计处理

### ① 个别财务报表

对处置的股权，其账面价值与实际取得价款之间的差额，计入当期损益。对于剩余股权，对被投资单位仍具有重大影响或者与其他方一起实施共同控制的，转为权益法核算；不能再对被投资单位实施控制、共同控制或重大影响的，按照《企业会计准则第 22 号——金融工具确认和计量》的相关规定进行核算。

### ②合并财务报表

在丧失控制权之前，处置价款与处置长期股权投资相对应享有子公司自购买日或合并日开始持续计算的净资产份额之间的差额，调整资本公积（资本溢价），资本溢价不足冲减的，冲减留存收益。

丧失对原子公司控制权时，对于剩余股权，按照其在丧失控制权日的公允价值进行重新计量。处置股权取得的对价与剩余股权公允价值之和，减去按原持股比例计算应享有原有子公司自购买日或合并日开始持续计算的净资产的份额之间的差额，计入丧失控制权当期的投资收益，同时冲减商誉。与原有子公司股权投资相关的其他综合收益等，应当在丧失控制权时转为当期投资收益。

## 3) 属于“一揽子交易”的会计处理

### ①个别财务报表

将各项交易作为一项处置子公司并丧失控制权的交易进行会计处理。但是，在丧失控制权之前每一次处置价款与处置投资对应的长期股权投资账面价值之间的差额，在个别财务报表中确认为其他综合收益，在丧失控制权时一并转入丧失控制权当期的损益。

### ②合并财务报表

将各项交易作为一项处置子公司并丧失控制权的交易进行会计处理。但是，在丧失控制权之前每一次处置价款与处置投资对应的享有该子公司净资产份额的差额，在合并财务报表中确认为其他综合收益，在丧失控制权时一并转入丧失控制权当期的损益。

## 16、投资性房地产

- (1) 投资性房地产包括已出租的土地使用权、持有并准备增值后转让的土地使用权和已出租的建筑物。

(2) 投资性房地产按照成本进行初始计量，采用成本模式进行后续计量，并采用与固定资产和无形资产相同的方法计提折旧或进行摊销。

## 17、固定资产

### (1) 固定资产确认条件

固定资产是指为生产商品、提供劳务、出租或经营管理而持有的，使用年限超过一个会计年度的有形资产。固定资产在同时满足经济利益很可能流入、成本能够可靠计量时予以确认。

### (2) 各类固定资产的折旧方法

类别	折旧方法	折旧年限	残值率	年折旧率
房屋及建筑物	年限平均法	35 年	5%	2.71%
运输设备	年限平均法	7-10 年	5%	13.57%-9.50%
专用设备	年限平均法	3-8 年	5%	31.67%-11.88%
电子设备	年限平均法	3-5 年	5%	31.67%-19.00%
办公设备	年限平均法	5-6 年	5%	19.00%-15.83%
仪器仪表	年限平均法	5-6 年	5%	19.00%-15.83%
培训设备	年限平均法	7 年	0%	14.29%
其他设备	年限平均法	5-6 年	5%	19.00%-15.83%
营运业务设备	年限平均法	5-10 年	0%或 5%	20.00%-9.50%

## 18、在建工程

(1) 在建工程同时满足经济利益很可能流入、成本能够可靠计量则予以确认。在建工程按建造该项资产达到预定可使用状态前所发生的实际成本计量。

(2) 在建工程达到预定可使用状态时，按工程实际成本转入固定资产。已达到预定可使用状态但尚未办理竣工决算的，先按估计价值转入固定资产，待办理竣工决算后再按实际成本调整原暂估价值，但不再调整原已计提的折旧。

类别	在建工程结转为固定资产的标准和时点
房屋及建筑物	主体建设工程及配套工程已实质完工、达到预定设计要求并经验收
专用设备	安装调试后达到设计要求或合同规定的标准
仪器仪表	安装调试后达到设计要求或合同规定的标准

## 19、借款费用

### (1) 借款费用资本化的确认原则

公司发生的借款费用，可直接归属于符合资本化条件的资产的购建或者生产的，予以资本化，计入相关资产成本；其他借款费用，在发生时根据其发生额确认为费用，计入当期损益。

## (2) 借款费用资本化期间

1) 当借款费用同时满足下列条件时，开始资本化：1) 资产支出已经发生；2) 借款费用已经发生；3) 为使资产达到预定可使用或可销售状态所必要的购建或者生产活动已经开始。

2) 若符合资本化条件的资产在购建或者生产过程中发生非正常中断，并且中断时间连续超过 3 个月，暂停借款费用的资本化；中断期间发生的借款费用确认为当期费用，直至资产的购建或者生产活动重新开始。

3) 当所购建或者生产符合资本化条件的资产达到预定可使用或可销售状态时，借款费用停止资本化。

## (3) 借款费用资本化率以及资本化金额

为购建或者生产符合资本化条件的资产而借入专门借款的，以专门借款当期实际发生的利息费用（包括按照实际利率法确定的折价或溢价的摊销），减去将尚未动用的借款资金存入银行取得的利息收入或进行暂时性投资取得的投资收益后的金额，确定应予资本化的利息金额；为购建或者生产符合资本化条件的资产占用了一般借款的，根据累计资产支出超过专门借款的资产支出加权平均数乘以占用一般借款的资本化率，计算确定一般借款应予资本化的利息金额。

**20、无形资产**

(1) 无形资产包括土地使用权、软件、著作权、商标权、域名、专利权、数据资源等，按成本进行初始计量。

(2) 使用寿命有限的无形资产，在使用寿命内按照与该项无形资产有关的经济利益的预期实现方式系统合理地摊销，无法可靠确定预期实现方式的，采用直线法摊销。具体如下：

项目	使用寿命及其确定依据	摊销方法
土地使用权	按产权登记期限确定使用寿命为 50 年	直线法
软件	按预期受益期限确定使用寿命为 3-5 年	直线法
著作权	按预期受益期限确定使用寿命为 5 年	直线法
商标权	按预期受益期限确定使用寿命为 5 年	直线法
专利权	按预期受益期限确定使用寿命为 5-10 年	直线法
域名	按预期受益期限确定使用寿命为 5 年	直线法
数据资源	按预期受益期限确定使用寿命为 5 年	直线法

## (3) 研发支出的归集范围

## 1) 人员人工费用

人员人工费用包括公司研发人员的工资薪金、基本养老保险费、基本医疗保险费、失业保险费、工伤保险费、生育保险费和住房公积金，以及外聘研发人员的劳务费用。

研发人员同时服务于多个研究开发项目的，人工费用的确认依据公司管理部门提供的各研究开发项目研发人员的工时记录或其他合理方法，在不同研究开发项目间按比例分配。

直接从事研发活动的人员、外聘研发人员同时从事非研发活动的，公司根据研发人员在不同岗位的工时记录，将其实际发生的人员人工费用，按实际工时占比等合理方法在研发费用和生产经营费用间分配。

#### 2) 直接投入费用

直接投入费用是指公司为实施研究开发活动而实际发生的相关支出。包括：1) 直接消耗的材料、燃料和动力费用；2) 用于中间试验和产品试制的模具、工艺装备开发及制造费，不构成固定资产的样品、样机及一般测试手段购置费，试制产品的检验费；3) 用于研究开发活动的仪器、设备的运行维护、调整、检验、检测、维修等费用。

#### 3) 折旧费用与长期待摊费用

折旧费用是指用于研究开发活动的仪器、设备和在用建筑物的折旧费。

用于研发活动的仪器、设备及在用建筑物，同时又用于非研发活动的，对该类仪器、设备、在用建筑物使用情况做必要记录，并将其实际发生的折旧费按实际工时和使用面积等因素，采用合理方法在研发费用和生产经营费用间分配。

长期待摊费用是指研发设施的改建、改装、装修和修理过程中发生的长期待摊费用，按实际支出进行归集，在规定的期限内分期平均摊销。

#### 4) 无形资产摊销费用

无形资产摊销费用是指用于研究开发活动的软件、知识产权、非专利技术（专有技术、许可证、设计和计算方法等）的摊销费用。

#### 5) 设计费用

设计费用是指为新产品和新工艺进行构思、开发和制造，进行工序、技术规范、规程制定、操作特性方面的设计等发生的费用，包括为获得创新性、创意性、突破性产品进行的创意设计活动发生的相关费用。

#### 6) 装备调试费用与试验费用

装备调试费用是指工装准备过程中研究开发活动所发生的费用，包括研制特殊、专用的生产机器，改变生产和质量控制程序，或制定新方法及标准等活动所发生的费用。

为大规模批量化和商业化生产所进行的常规性工装准备和工业工程发生的费用不计入归集范围。

试验费用包括产品试制费、调试检测费等。

#### 7) 委托外部研究开发费用

委托外部研究开发费用是指公司委托境内外其他机构或个人进行研究开发活动所发生的费用（研究开发活动成果为公司所拥有，且与公司的主要经营业务紧密相关）。

#### 8) 其他费用

其他费用是指上述费用之外与研究开发活动直接相关的其他费用，包括差旅费、专利费、福利费等。

(4)内部研究开发项目研究阶段的支出，于发生时计入当期损益。内部研究开发项目开发阶段的支出，同时满足下列条件的，确认为无形资产：1) 完成该无形资产以使其能够使用或出售在技术上具有可行性；2) 具有完成该无形资产并使

用或出售的意图；3) 无形资产产生经济利益的方式，包括能够证明运用该无形资产生产的产品存在市场或无形资产自身存在市场，无形资产将在内部使用的，能证明其有用性；4) 有足够的技术、财务资源和其他资源支持，以完成该无形资产的开发，并有能力使用或出售该无形资产；5) 归属于该无形资产开发阶段的支出能够可靠地计量。

(5)公司划分内部研究开发项目研究阶段支出和开发阶段支出的具体标准：

研究阶段：为获取并理解新的科学或技术知识等而进行的独创性的有计划调查、研究活动的阶段。

开发阶段：在进行商业性生产或使用前，将研究成果或其他知识应用于某项计划或设计，以生产出新的或具有实质性改进的材料、装置、产品等活动的阶段。

## 21、长期资产减值

对长期股权投资、采用成本模式计量的投资性房地产、固定资产、在建工程、使用权资产、使用寿命有限的无形资产等长期资产，在资产负债表日有迹象表明发生减值的，估计其可收回金额。对因企业合并所形成的商誉和使用寿命不确定的无形资产，无论是否存在减值迹象，每年都进行减值测试。商誉结合与其相关的资产组或者资产组组合进行减值测试。

若上述长期资产的可收回金额低于其账面价值的，按其差额确认资产减值准备并计入当期损益。

## 22、长期待摊费用

长期待摊费用核算已经支出，摊销期限在 1 年以上（不含 1 年）的各项费用。长期待摊费用按实际发生额入账，在受益期或规定的期限内分期平均摊销。如果长期待摊的费用项目不能使以后会计期间受益则将尚未摊销的该项目的摊余价值全部转入当期损益。

## 23、职工薪酬

(1) 职工薪酬包括短期薪酬、离职后福利、辞退福利和其他长期职工福利。

(2) 短期薪酬的会计处理方法

在职工为公司提供服务的会计期间，将实际发生的短期薪酬确认为负债，并计入当期损益或相关资产成本。

(3) 离职后福利的会计处理方法

离职后福利分为设定提存计划和设定受益计划。

1) 在职工为公司提供服务的会计期间，根据设定提存计划计算的应缴存金额确认为负债，并计入当期损益或相关资产成本。

2) 对设定受益计划的会计处理通常包括下列步骤：

①根据预期累计福利单位法，采用无偏且相互一致的精算假设对有关人口统计变量和财务变量等作出估计，计量设定受益计划所产生的义务，并确定相关义务的所属期间。同时，对设定受益计划所产生的义务予以折现，以确定设定受益计划义务的现值和当期服务成本；

②设定受益计划存在资产的，将设定受益计划义务现值减去设定受益计划资产公允价值所形成的赤字或盈余确认为一项设定受益计划净负债或净资产。设定受益计划存在盈余的，以设定受益计划的盈余和资产上限两项的孰低者计量设定受益计划净资产；

③期末，将设定受益计划产生的职工薪酬成本确认为服务成本、设定受益计划净负债或净资产的利息净额以及重新计量设定受益计划净负债或净资产所产生的变动等三部分，其中服务成本和设定受益计划净负债或净资产的利息净额计入当期损益或相关资产成本，重新计量设定受益计划净负债或净资产所产生的变动计入其他综合收益，并且在后续会计期间不允许转回至损益，但可以在权益范围内转移这些在其他综合收益确认的金额。

#### (4) 辞退福利的会计处理方法

向职工提供的辞退福利，在下列两者孰早日确认辞退福利产生的职工薪酬负债，并计入当期损益：(1) 公司不能单方面撤回因解除劳动关系计划或裁减建议所提供的辞退福利时；(2) 公司确认与涉及支付辞退福利的重组相关的成本或费用时。

#### (5) 其他长期职工福利的会计处理方法

向职工提供的其他长期福利，符合设定提存计划条件的，按照设定提存计划的有关规定进行会计处理；除此之外的其他长期福利，按照设定受益计划的有关规定进行会计处理，为简化相关会计处理，将其产生的职工薪酬成本确认为服务成本、其他长期职工福利净负债或净资产的利息净额以及重新计量其他长期职工福利净负债或净资产所产生的变动等组成项目的总净额计入当期损益或相关资产成本。

## 24、预计负债

(1) 因对外提供担保、诉讼事项、产品质量保证、亏损合同等或有事项形成的义务成为公司承担的现时义务，履行该义务很可能导致经济利益流出公司，且该义务的金额能够可靠的计量时，本公司将该项义务确认为预计负债。

(2) 本公司按照履行相关现时义务所需支出的最佳估计数对预计负债进行初始计量，并在资产负债表日对预计负债的账面价值进行复核。

## 25、股份支付

### (1) 股份支付的种类

包括以权益结算的股份支付和以现金结算的股份支付。

### (2) 实施、修改、终止股份支付计划的相关会计处理

#### 1) 以权益结算的股份支付

授予后立即可行权的换取职工服务的以权益结算的股份支付，在授予日按照权益工具的公允价值计入相关成本或费用，相应调整资本公积。完成等待期内的服务或达到规定业绩条件才可行权的换取职工服务的以权益结算的股份支付，在等待期内的每个资产负债表日，以对可行权权益工具数量的最佳估计为基础，按权益工具授予日的公允价值，将当期取得的服务计入相关成本或费用，相应调整资本公积。

换取其他方服务的权益结算的股份支付，如果其他方服务的公允价值能够可靠计量的，按照其他方服务在取得日的公允价值计量；如果其他方服务的公允价值不能可靠计量，但权益工具的公允价值能够可靠计量的，按照权益工具在服务取得日的公允价值计量，计入相关成本或费用，相应增加所有者权益。

## 2) 以现金结算的股份支付

授予后立即可行权的换取职工服务的以现金结算的股份支付，在授予日按公司承担负债的公允价值计入相关成本或费用，相应增加负债。完成等待期内的服务或达到规定业绩条件才可行权的换取职工服务的以现金结算的股份支付，在等待期内的每个资产负债表日，以对可行权情况的最佳估计为基础，按公司承担负债的公允价值，将当期取得的服务计入相关成本或费用和相应的负债。

## 3) 修改、终止股份支付计划

如果修改增加了所授予的权益工具的公允价值，公司按照权益工具公允价值的增加相应地确认取得服务的增加；如果修改增加了所授予的权益工具的数量，公司将增加的权益工具的公允价值相应地确认为取得服务的增加；如果公司按照有利于职工的方式修改可行权条件，公司在处理可行权条件时，考虑修改后的可行权条件。

如果修改减少了授予的权益工具的公允价值，公司继续以权益工具在授予日的公允价值为基础，确认取得服务的金额，而不考虑权益工具公允价值的减少；如果修改减少了授予的权益工具的数量，公司将减少部分作为已授予的权益工具的取消来进行处理；如果以不利于职工的方式修改了可行权条件，在处理可行权条件时，不考虑修改后的可行权条件。

如果公司在等待期内取消了所授予的权益工具或结算了所授予的权益工具（因未满足可行权条件而被取消的除外），则将取消或结算作为加速可行权处理，立即确认原本在剩余等待期内确认的金额。

## 26、收入

### （1）收入确认原则

于合同开始日，公司对合同进行评估，识别合同所包含的各单项履约义务，并确定各单项履约义务是在某一时段内履行，还是在某一时点履行。

满足下列条件之一时，属于在某一时段内履行履约义务，否则，属于在某一时点履行履约义务：1) 客户在公司履约的同时即取得并消耗公司履约所带来的经济利益；2) 客户能够控制公司履约过程中在建商品；3) 公司履约过程中所产出的商品具有不可替代用途，且公司在整个合同期间内有权就累计至今已完成的履约部分收取款项。

对于在某一时段内履行的履约义务，公司在该段时间内按照履约进度确认收入。履约进度不能合理确定时，已经发

生的成本预计能够得到补偿的，按照已经发生的成本金额确认收入，直到履约进度能够合理确定为止。对于在某一时点履行的履约义务，在客户取得相关商品或服务控制权时点确认收入。在判断客户是否已取得商品控制权时，公司考虑下列迹象：1) 公司就该商品享有现时收款权利，即客户就该商品负有现时付款义务；2) 公司已将该商品的法定所有权转移给客户，即客户已拥有该商品的法定所有权；3) 公司已将该商品实物转移给客户，即客户已实物占有该商品；4) 公司已将该商品所有权上的主要风险和报酬转移给客户，即客户已取得该商品所有权上的主要风险和报酬；5) 客户已接受该商品；6) 其他表明客户已取得商品控制权的迹象。

## (2) 收入计量原则

1) 公司按照分摊至各单项履约义务的交易价格计量收入。交易价格是公司因向客户转让商品或服务而预期有权收取的对价金额，不包括代第三方收取的款项以及预期将退还给客户的款项。

2) 合同中存在可变对价的，公司按照期望值或最可能发生金额确定可变对价的最佳估计数，但包含可变对价的交易价格，不超过在相关不确定性消除时累计已确认收入极可能不会发生重大转回的金额。

3) 合同中存在重大融资成分的，公司按照假定客户在取得商品或服务控制权时即以现金支付的应付金额确定交易价格。该交易价格与合同对价之间的差额，在合同期间内采用实际利率法摊销。合同开始日，公司预计客户取得商品或服务控制权与客户支付价款间隔不超过一年的，不考虑合同中存在的重大融资成分。

4) 合同中包含两项或多项履约义务的，公司于合同开始日，按照各单项履约义务所承诺商品的单独售价的相对比例，将交易价格分摊至各单项履约义务。

## (3) 收入确认的具体方法

公司主要销售智能设备、提供软件开发及服务、提供运维服务及其他。

1) 其中销售智能设备、提供软件开发及服务属于在某一时点履行的履约义务，确认收入情况如下：

①国内产品销售：公司已根据合同约定将产品交付给客户并经其签收，取得签收单转移控制权时确认收入；国外产品销售：根据合同约定以产品发运后，完成出口报关手续并取得提单转移控制权确认收入；

②提供软件开发及服务：按照合同约定提供完毕软件开发及服务并取得验收单或结算单时确认收入；

2) 其中提供运维服务及其他属于在某一时段履行的履约义务，确认收入情况：按照合同约定的服务期限根据已完成服务的进度在一段时间内确认收入。

## 27、合同取得成本/合同履约成本

公司为取得合同发生的增量成本预期能够收回的，作为合同取得成本确认为一项资产。如果合同取得成本的摊销期限不超过一年，在发生时直接计入当期损益。

公司为履行合同发生的成本，不适用存货、固定资产或无形资产等相关准则的规范范围且同时满足下列条件的，作为合同履约成本确认为一项资产：

(1) 该成本与一份当前或预期取得的合同直接相关，包括直接人工、直接材料、制造费用（或类似费用）、明确由客户承担的成本以及仅因该合同而发生的其他成本；

(2) 该成本增加了公司未来用于履行履约义务的资源；

(3) 该成本预期能够收回。

公司对于与合同成本有关的资产采用与该资产相关的商品或服务收入确认相同的基础进行摊销，计入当期损益。

如果与合同成本有关的资产的账面价值高于因转让与该资产相关的商品或服务预期能够取得的剩余对价减去估计将要发生的成本，公司对超出部分计提减值准备，并确认为资产减值损失。以前期间减值的因素之后发生变化，使得转让该资产相关的商品或服务预期能够取得的剩余对价减去估计将要发生的成本高于该资产账面价值的，转回原已计提的资产减值准备，并计入当期损益，但转回后的资产账面价值不超过假定不计提减值准备情况下该资产在转回日的账面价值。

## 28、合同资产/合同负债

公司根据履行履约义务与客户付款之间的关系在资产负债表中列示合同资产或合同负债。公司将同一合同下的合同资产和合同负债相互抵销后以净额列示。

公司将拥有的、无条件(即，仅取决于时间流逝)向客户收取对价的权利作为应收款项列示，将已向客户转让商品而有权收取对价的权利（该权利取决于时间流逝之外的其他因素）作为合同资产列示。

公司将已收或应收客户对价而应向客户转让商品的义务作为合同负债列示。

## 29、政府补助

(1) 政府补助在同时满足下列条件时予以确认：1) 公司能够满足政府补助所附的条件；2) 公司能够收到政府补助。政府补助为货币性资产的，按照收到或应收的金额计量。政府补助为非货币性资产的，按照公允价值计量；公允价值不能可靠取得的，按照名义金额计量。

(2) 与资产相关的政府补助判断依据及会计处理方法

政府文件规定用于购建或以其他方式形成长期资产的政府补助划分为与资产相关的政府补助。政府文件不明确的，以取得该补助必须具备的基本条件为基础进行判断，以购建或以其他方式形成长期资产为基本条件的作为与资产相关的政府补助。与资产相关的政府补助，冲减相关资产的账面价值或确认为递延收益。与资产相关的政府补助确认为递延收益的，在相关资产使用寿命内按照合理、系统的方法分期计入损益。按照名义金额计量的政府补助，直接计入当期损益。相关资产在使用寿命结束前被出售、转让、报废或发生毁损的，将尚未分配的相关递延收益余额转入资产处置当期的损益。

(3) 与收益相关的政府补助判断依据及会计处理方法

除与资产相关的政府补助之外的政府补助划分为与收益相关的政府补助。对于同时包含与资产相关部分和与收益相关部分的政府补助，难以区分与资产相关或与收益相关的，整体归类为与收益相关的政府补助。与收益相关的政府补助，用于补偿以后期间的相关成本费用或损失的，确认为递延收益，在确认相关成本费用或损失的期间，计入当期损益或冲减相关成本；用于补偿已发生的相关成本费用或损失的，直接计入当期损益或冲减相关成本。

(4) 与公司日常经营活动相关的政府补助，按照经济业务实质，计入其他收益或冲减相关成本费用。与公司日常活动无关的政府补助，计入营业外收支。

(5) 政策性优惠贷款贴息的会计处理方法

1) 财政将贴息资金拨付给贷款银行，由贷款银行以政策性优惠利率向公司提供贷款的，以实际收到的借款金额作为借款的入账价值，按照借款本金和该政策性优惠利率计算相关借款费用。

2) 财政将贴息资金直接拨付给公司的，将对应的贴息冲减相关借款费用。

### 30、递延所得税资产/递延所得税负债

(1) 根据资产、负债的账面价值与其计税基础之间的差额（未作为资产和负债确认的项目按照税法规定可以确定其计税基础的，该计税基础与其账面数之间的差额），按照预期收回该资产或清偿该负债期间的适用税率计算确认递延所得税资产或递延所得税负债。

(2) 确认递延所得税资产以很可能取得用来抵扣可抵扣暂时性差异的应纳税所得额为限。资产负债表日，有确凿证据表明未来期间很可能获得足够的应纳税所得额用来抵扣可抵扣暂时性差异的，确认以前会计期间未确认的递延所得税资产。

(3) 资产负债表日，对递延所得税资产的账面价值进行复核，如果未来期间很可能无法获得足够的应纳税所得额用以抵扣递延所得税资产的利益，则减记递延所得税资产的账面价值。在很可能获得足够的应纳税所得额时，转回减记的金额。

(4) 公司当期所得税和递延所得税作为所得税费用或收益计入当期损益，但不包括下列情况产生的所得税：1) 企业合并；2) 直接在所有者权益中确认的交易或者事项。

(5) 同时满足下列条件时，公司将递延所得税资产及递延所得税负债以抵销后的净额列示：1) 拥有以净额结算当期所得税资产及当期所得税负债的法定权利；2) 递延所得税资产和递延所得税负债是与同一税收征管部门对同一纳税主体征收的所得税相关或者对不同的纳税主体相关，但在未来每一具有重要性的递延所得税资产和递延所得税负债转回的期间内，涉及的纳税主体意图以净额结算当期所得税资产及当期所得税负债或是同时取得资产、清偿债务。

### 31、租赁

(1) 公司作为承租人

在租赁期开始日，公司将租赁期不超过 12 个月，且不包含购买选择权的租赁认定为短期租赁；将单项租赁资产为全新资产时价值较低的租赁认定为低价值资产租赁。公司转租或预期转租租赁资产的，原租赁不认定为低价值资产租赁。

对于所有短期租赁和低价值资产租赁，公司在租赁期内各个期间按照直线法将租赁付款额计入相关资产成本或当期损益。

除上述采用简化处理的短期租赁和低价值资产租赁外，在租赁期开始日，公司对租赁确认使用权资产和租赁负债。

#### 1) 使用权资产

使用权资产按照成本进行初始计量，该成本包括：① 租赁负债的初始计量金额；② 在租赁期开始日或之前支付的租赁付款额，存在租赁激励的，扣除已享受的租赁激励相关金额；③ 承租人发生的初始直接费用；④ 承租人为拆卸及移除租赁资产、复原租赁资产所在场地或将租赁资产恢复至租赁条款约定状态预计将发生的成本。

公司按照直线法对使用权资产计提折旧。能够合理确定租赁期届满时取得租赁资产所有权的，公司在租赁资产剩余使用寿命内计提折旧。无法合理确定租赁期届满时能够取得租赁资产所有权的，公司在租赁期与租赁资产剩余使用寿命两者孰短的期间内计提折旧。

#### 2) 租赁负债

在租赁期开始日，公司将尚未支付的租赁付款额的现值确认为租赁负债。计算租赁付款额现值时采用租赁内含利率作为折现率，无法确定租赁内含利率的，采用公司增量借款利率作为折现率。租赁付款额与其现值之间的差额作为未确认融资费用，在租赁期各个期间内按照确认租赁付款额现值的折现率确认利息费用，并计入当期损益。未纳入租赁负债计量的可变租赁付款额于实际发生时计入当期损益。

租赁期开始日后，当实质固定付款额发生变动、担保余值预计的应付金额发生变化、用于确定租赁付款额的指数或比率发生变动、购买选择权、续租选择权或终止选择权的评估结果或实际行权情况发生变化时，公司按照变动后的租赁付款额的现值重新计量租赁负债，并相应调整使用权资产的账面价值，如使用权资产账面价值已调减至零，但租赁负债仍需进一步调减的，将剩余金额计入当期损益。

### (2) 公司作为出租人

在租赁开始日，公司将实质上转移了与租赁资产所有权有关的几乎全部风险和报酬的租赁划分为融资租赁，除此之外的均为经营租赁。

#### 1) 经营租赁

公司在租赁期内各个期间按照直线法将租赁收款额确认为租金收入，发生的初始直接费用予以资本化并按照与租金收入确认相同的基础进行分摊，分期计入当期损益。公司取得的与经营租赁有关的未计入租赁收款额的可变租赁付款额在实际发生时计入当期损益。

#### 2) 融资租赁

在租赁期开始日，公司按照租赁投资净额（未担保余值和租赁期开始日尚未收到的租赁收款额按照租赁内含利率折现的现值之和）确认应收融资租赁款，并终止确认融资租赁资产。在租赁期的各个期间，公司按照租赁内含利率计算并确认利息收入。

公司取得的未纳入租赁投资净额计量的可变租赁付款额在实际发生时计入当期损益。

### （3）售后租回

#### 1) 公司作为承租人

公司按照《企业会计准则第 14 号——收入》的规定，评估确定售后租回交易中的资产转让是否属于销售。

售后租回交易中的资产转让属于销售的，公司按原资产账面价值中与租回获得的使用权有关的部分，计量售后租回所形成的使用权资产，并仅就转让至出租人的权利确认相关利得或损失。

售后租回交易中的资产转让不属于销售的，公司继续确认被转让资产，同时确认一项与转让收入等额的金融负债，并按照《企业会计准则第 22 号——金融工具确认和计量》对该金融负债进行会计处理。

#### 2) 公司作为出租人

公司按照《企业会计准则第 14 号——收入》的规定，评估确定售后租回交易中的资产转让是否属于销售。

售后租回交易中的资产转让属于销售的，公司根据其他适用的企业会计准则对资产购买进行会计处理，并根据《企业会计准则第 21 号——租赁》对资产出租进行会计处理。

售后租回交易中的资产转让不属于销售的，公司不确认被转让资产，但确认一项与转让收入等额的金融资产，并按照《企业会计准则第 22 号——金融工具确认和计量》对该金融资产进行会计处理。

## 32、分部报告

公司以内部组织结构、管理要求、内部报告制度等为依据确定经营分部。公司的经营分部是指同时满足下列条件的组成部分：

- （1）该组成部分能够在日常活动中产生收入、发生费用；
- （2）管理层能够定期评价该组成部分的经营成果，以决定向其配置资源、评价其业绩；
- （3）能够通过分析取得该组成部分的财务状况、经营成果和现金流量等有关会计信息。

## 33、其他重要的会计政策和会计估计

### 恶性通货膨胀

公司在判断某经营实体是否开始处于恶性通货膨胀经济中及该经营实体的子公司、合营及联营企业的记账本位币是否为恶性通货膨胀经济货币中运用了重要判断。

公司判断一个国家是否处于恶性通货膨胀经济中时，考虑其经济环境显示的特征包括但不限于：

一般公众倾向于以非货币性资产或相对稳定的外币来保存自己的财富。持有的当地货币立即用于投资以保持购买力；

一般公众不是以当地货币、而是以相对稳定的外币为单位作为衡量货币金额的基础。标价时可能采用该种外币；

即使信用期限很短，赊销、赊购交易仍按补偿信用期预计购买力损失的价格成交；

利率、工资和物价与物价指数挂钩；

3 年累计通货膨胀率接近或超过 100%。

管理层须评估并判断公司开始适用恶性通货膨胀会计的时点。

经管理层评估，公司土耳其子公司自 2024 年 1 月 1 日起的会计期间因近三年累计通货膨胀率超过 100%而被视为恶性通货膨胀经济体。公司内所有以土耳其里拉作为记账本位币的主体，自 2024 年 1 月 1 日起开始适用《企业会计准则第 19 号——外币折算》及其应用指南中关于恶性通货膨胀的会计处理，并且视同该主体始终处于恶性通货膨胀中。因此，公司对土耳其子公司的财务状况以及经营成果按照报告期末的当期购买力予以重述。

公司在按照历史的本地货币重述土耳其子公司的财务状况及经营成果时，使用了土耳其国家统计局公布的一般物价指数（PPI），如下：

日期	土耳其一般物价指数
2022 年 12 月 31 日	2,021.19
2023 年 12 月 31 日	2,915.02
2024 年 12 月 31 日	3,746.52

土耳其子公司在重述 2024 年度的经营成果时使用的调节系数约为 1.0 至 1.29。2024 年 12 月 31 日，土耳其近三年的累计通货膨胀率为 267%。

### 34、重要会计政策和会计估计变更

#### (1) 重要会计政策变更

适用 不适用

企业会计准则变化引起的会计政策变更

1) 公司自 2024 年 1 月 1 日起执行财政部颁布的《企业会计准则解释第 17 号》“关于流动负债与非流动负债的划分”规定，该项会计政策变更对公司财务报表无影响。

2) 公司自 2024 年 1 月 1 日起执行财政部颁布的《企业会计准则解释第 17 号》“关于供应商融资安排的披露”规定。

3) 公司自 2024 年 1 月 1 日起执行财政部颁布的《企业会计准则解释第 17 号》“关于售后租回交易的会计处理”规定，该项会计政策变更对公司财务报表无影响。

4) 公司自 2024 年 1 月 1 日起执行财政部颁布的《企业会计准则解释第 18 号》“关于不属于单项履约义务的保证类质量保证的会计处理”规定，该项会计政策变更对公司财务报表无影响。

#### (2) 重要会计估计变更

适用 不适用

(3) 2024 年起首次执行新会计准则调整首次执行当年年初财务报表相关项目情况

适用 不适用

35、其他

公司自 2024 年 1 月 1 日起执行财政部颁布的《企业数据资源相关会计处理暂行规定》，并采用未来适用法执行该规定。

六、税项

1、主要税种及税率

税种	计税依据	税率
增值税	按税法规定计算的销售货物和应税劳务收入为基础计算销项税额，在扣除当期允许抵扣的进项税额后，差额部分为应交增值税	13%、9%、6%、5%、3%、1%
城市维护建设税	按实际缴纳的流转税税额计征	7%、5%、1%
企业所得税	按应纳税所得额计征	25%及详见下表
教育费附加	按实际缴纳的流转税税额计征	3%
地方教育附加	按实际缴纳的流转税税额计征	2%

存在不同企业所得税税率纳税主体的，披露情况说明

纳税主体名称	所得税税率
广电运通集团股份有限公司	15.00%
广州广电银通金融电子科技有限公司	15.00%
深圳广电银通金融电子科技有限公司	15.00%
北京中科江南信息技术股份有限公司	15.00%
广州广电运通智能科技有限公司	15.00%
广州运通科金技术有限公司	15.00%
深圳市广电信义科技有限公司	15.00%
江苏汇通金科数据股份有限公司	15.00%
北京中数智汇科技股份有限公司	15.00%
广州广电运通信息科技有限公司	15.00%
广州广电穗通科技有限公司	15.00%
广州平云小匠科技股份有限公司	15.00%
资阳保安有限责任公司	15.00%
深圳市创自技术有限公司	15.00%
广州像素数据技术股份有限公司	15.00%
广州广电卓识智能科技有限公司	15.00%
广州运通数达科技有限公司	15.00%
榆林市神鹰护卫有限责任公司	15.00%
文山州金盾保安守护押运有限责任公司	15.00%
河南商通数字科技有限公司	15.00%
商洛市金盾押运有限责任公司	15.00%

西安金盾押运有限公司	15.00%
海南警锐押运护卫有限公司	15.00%
黔南州蓝盾武装护运有限责任公司	15.00%
保山安邦武装守护押运有限责任公司	15.00%
中科江南云财信息技术(云南)有限公司	15.00%
北京中科江南政安信息技术有限公司	15.00%
北京中科江南数字科技有限公司	15.00%
广州广电五舟科技股份有限公司	15.00%
GRG Banking Equipment (HK) Co.,Limited	16.50%
GRG HT(HK)Co.,Limited	16.50%
GRG Equipment (Singapore) Pte.Ltd.	17.00%
湖北融信押运保安服务有限公司	20.00%
汕尾市广电数字经济投资运营有限公司	20.00%
揭阳市广电数字经济投资运营有限公司	20.00%
广东运通奇安科技有限公司	20.00%
清远市数字投资运营有限公司	20.00%
上海欣辰通金融电子科技有限公司	20.00%
广州平云仪安科技有限公司	20.00%
宜昌宜通金融服务有限公司	20.00%
辽宁辽通金融电子科技有限公司	20.00%
河北晨通金融电子科技有限公司	20.00%
山西尚通电子科技有限公司	20.00%
武威市神威保安守押有限责任公司	20.00%
安徽汇通金融数据服务有限公司	20.00%
中科江南数字信息技术（广州）有限公司	20.00%
中金数通科技（长沙）有限公司	20.00%
广州平云新能技术服务有限公司	20.00%
四川中睿金通科技发展有限公司	20.00%
深圳市深安信信息技术有限公司	20.00%
广州平云咖速修科技有限公司	20.00%
南宁盈通金融电子科技有限公司	20.00%
锡林郭勒盟金盾保安服务有限公司	20.00%
商洛市慧金清分服务有限公司	20.00%
商洛福满来保安服务有限公司	20.00%
北京中科江南博雅科技有限公司	20.00%
成都平云小匠网络有限公司	20.00%
深圳市创自软件有限公司	20.00%
商洛金盾职业技能培训学校	20.00%
平顶山市鹰晟保安职业技能培训学校有限责任公司	20.00%
广电运通国际商贸（广州）有限公司	20.00%
广州从化运通数据科技有限责任公司	20.00%
广州北极智通数据发展有限公司	20.00%

湛江市数据科技有限公司	20.00%
成都五舟汉盛信息技术有限公司	20.00%
贵州广电五舟科技有限公司	20.00%
中数智汇（广州）信息科技有限公司	20.00%
上海五欣信息科技有限公司	20.00%
广州五舟科技实业有限公司	20.00%
GRG AMERICA INC.	26.00%
GRG Hong Kong México, S.A. de C.V	30.00%
GRG Deutschland GmbH	32.275%
除上述以外的其他纳税主体	25.00%

## 2、税收优惠

### 1. 增值税及附加税

(1) 根据财税〔2011〕100号文，《关于软件产品增值税政策的通知》的规定，增值税一般纳税人销售其自行开发生产的软件产品，对其增值税实际税负超过3%的部分实行即征即退政策。

(2) 根据《财政部国家税务总局关于全面推开营业税改征增值税试点的通知》(财税(2016)36号)附件3第一条第(二十六)项，公司就提供技术转让、技术开发和与之相关的技术咨询、技术服务免征增值税。因此，广州运通科金技术有限公司、广州广电运通信息科技有限公司、深圳市广电信义科技有限公司、广州像素数据技术股份有限公司、广州广电穗通科技有限公司、茂名市数据科技集团有限公司及清远市数字投资运营有限公司的部分技术转让技术开发收入免征增值税。

(3) 根据《广州市海珠区国家税务局减免税备案登记告知书》(穗海国税减备〔2013〕100939号)，广州像素数据技术股份有限公司就企业提供离岸服务外包项目享受免征增值税优惠政策。

(4) 根据《广州市海珠区国家税务局减免税备案登记告知书》(穗海国税减备〔2014〕101231号)，广州像素数据技术股份有限公司就向境外单位提供的技术咨询服务项目享受免征增值税优惠政策。

(5) 根据财税〔2012〕15号文，《关于增值税税控系统专用设备和技術维护费用抵减增值税税额有关政策的通知》，购买增值税税控系统专用设备支付的费用以及缴纳的技术维护费可在增值税应纳税额中全额抵减。

(6) 根据财税〔2023〕12号文，《关于进一步支持小微企业和个体工商户发展有关税费政策的公告》，自2023年1月1日至2027年12月31日，对增值税小规模纳税人、小型微利企业和个体工商户减半征收资源税(不含水资源税)、城市维护建设税、房产税、城镇土地使用税、印花税(不含证券交易印花税)、耕地占用税和教育费附加、地方教育附加。

(7) 根据财税〔2023〕43号文，《关于先进制造业企业增值税加计抵减政策的公告》，先进制造业企业按照当期可抵扣进项税额的5%计提当期加计抵减额。

### 2. 企业所得税

(1) 本公司被认定为高新技术企业，取得编号为GR202344007402的高新技术企业证书，有效期为三年，2024年按15%的税率计缴企业所得税。

(2) 本公司的子公司广州运通科金技术有限公司被认定为高新技术企业，取得编号为 GR202444006974 的高新技术企业证书，有效期为三年，2024 年按 15% 的税率计缴企业所得税。

(3) 本公司的子公司广州广电运通信息科技有限公司被认定为高新技术企业，取得编号为 GR202244005329 的高新技术企业证书，有效期为三年，2024 年按 15% 的税率计缴企业所得税。

(4) 本公司的孙公司广州广电穗通科技有限公司被认定为高新技术企业，取得编号为 GR202444005978 的高新技术企业证书，有效期为三年，2024 年按 15% 的税率计缴企业所得税。

(5) 本公司的子公司广州广电运通智能科技有限公司被认定为高新技术企业，取得编号为 GR202444008619 的高新技术企业证书，有效期为三年，2024 年按 15% 的税率计缴企业所得税。

(6) 本公司的孙公司广州广电卓识智能科技有限公司被认定为高新技术企业，取得编号为 GR202244007896 的高新技术企业证书，有效期为三年，2024 年按 15% 的税率计缴企业所得税。

(7) 本公司的子公司深圳市创自技术有限公司被认定为高新技术企业，取得编号为 GR202344201942 的高新技术企业证书，有效期为三年，2024 年按 15% 的税率计缴企业所得税。

(8) 本公司的孙公司深圳广电银通金融电子科技有限公司被认定为高新技术企业，取得编号为 GR202444201284 的高新技术企业证书，有效期为三年，2024 年按 15% 的税率计缴企业所得税。

(9) 本公司的孙公司河南商通数字科技有限公司被认定为高新技术企业，取得编号为 GR20224100428 的高新技术企业证书，有效期为三年，2024 年按 15% 的税率计缴企业所得税。

(10) 本公司的孙公司深圳市广电信义科技有限公司被认定为高新技术企业，取得编号为 GR202344202907 的高新技术企业证书，有效期为三年，2024 年按 15% 的税率计缴企业所得税。

(11) 本公司的子公司北京中科江南信息技术股份有限公司被认定为高新技术企业，取得证书编号为 GR202211000344 的高新技术企业证书，有效期三年，2024 年按 15% 的税率征收企业所得税。根据《财政部 国家税务总局关于进一步鼓励软件产业和集成电路产业发展企业所得税政策的通知》（财税〔2012〕27 号）、《财政部国家税务总局发展改革委工业和信息化部关于软件和集成电路产业企业所得税优惠政策有关问题的通知》（财税〔2016〕49 号），国家规划布局内的重点软件企业和集成电路设计企业，如当年未享受免税优惠的，在满足规定的条件后，可减按 10% 的税率征收企业所得税。北京中科江南信息技术股份有限公司本期因获得国家鼓励的重点软件企业认定，2023 年度企业所得税汇算清缴享受 10% 企业所得税税收优惠，该部分税收优惠在实际获得时计入本期损益。

(12) 本公司的子公司广州平云小匠科技有限公司被认定为高新技术企业，取得编号为 GR202344006674 的高新技术企业证书，有效期三年，2024 年按 15% 的税率计缴企业所得税。

(13) 本公司的孙公司广州像素数据技术股份有限公司被认定为高新技术企业，取得编号为 GR202344010742 的高新技术企业证书，有效期三年，2024 年按 15% 的税率计缴企业所得税。

(14) 本公司的子公司北京中数智汇科技股份有限公司被认定为高新技术企业，取得编号为 GR202211004942 的高新技术企业证书，有效期三年，2024 年按 15% 的税率计缴企业所得税。

(15) 本公司的孙公司广州运通数达科技有限公司被认定为高新技术企业，取得编号为 GR202344010298 的高新技术企业证书，有效期三年，2024 年按 15% 的税率计缴企业所得税。

(16) 本公司的孙公司中科江南云财信息技术(云南)有限公司被认定为高新技术企业，取得编号为 GR202353001070 的高新技术企业证书，有效期三年，2024 年按 15% 的税率计缴企业所得税。

(17) 本公司的孙公司北京中科江南政安信息技术有限公司被认定为高新技术企业，取得编号为 GR202311000212 的高新技术企业证书，有效期三年，2024 年按 15% 的税率计缴企业所得税。

(18) 本公司的孙公司北京中科江南数字科技有限公司被认定为高新技术企业，取得编号为 GR202211003953 的高新技术企业证书，有效期三年，2024 年按 15% 的税率计缴企业所得税。

(19) 本公司的孙公司安徽汇通金融数据服务有限公司被认定为高新技术企业，取得编号为 GR202234005315 的高新技术企业证书，有效期为三年，同时享受小微企业所得税优惠政策，2024 年按 20% 的税率计缴企业所得税。

(20) 本公司的子公司中金数通科技（长沙）有限公司被认定为高新技术企业，取得编号为 GR202243003594 的高新技术企业证书，有效期三年，同时享受小微企业所得税优惠政策，2024 年按 20% 的税率计缴企业所得税。

(21) 本公司的子公司广州广电银通金融电子科技有限公司被认定为高新技术企业，取得编号为 GR202444005541 的高新技术企业证书，有效期三年，2024 年按 15% 的税率计缴企业所得税。

(22) 本公司的子公司江苏汇通金科数据股份有限公司被认定为高新技术企业，取得编号为 GR202432005445 的高新技术企业证书，有效期三年，2024 年按 15% 的税率计缴企业所得税。

(23) 本公司的子公司广州广电五舟科技股份有限公司被认定为高新技术企业，取得编号为 GR202444004711 的高新技术企业证书，有效期三年，2024 年按 15% 的税率计缴企业所得税。

(24) 本公司的孙公司资阳保安有限责任公司、黔南州蓝盾武装护运有限责任公司、西安金盾押运有限公司、商洛市金盾押运有限责任公司、保山安邦武装守护押运有限责任公司、榆林市神鹰护卫有限责任公司和文山州金盾保安守护押运有限责任公司依据《财政部、海关总署、国家税务总局关于深入实施西部大开发战略有关税收政策问题的通知》（财税〔2011〕58 号），符合西部大开发税收优惠政策条件，2024 年减按 15% 的税率计缴企业所得税。

(25) 本公司的孙公司海南警锐押运护卫有限公司依据《财政部、税务总局关于海南自由贸易港企业所得税优惠政策的通知》财税〔2020〕31 号，符合海南自贸港鼓励产业目录税收优惠政策条件，2024 年减按 15% 的税率计缴企业所得税。

(26) 根据《财政部 税务总局关于小微企业和个体工商户所得税优惠政策的公告》（财政部 税务总局公告 2023 年第 6 号），对小型微利企业年应纳税所得额不超过 100 万元的部分，减按 25% 计入应纳税所得额，按 20% 的税率缴纳企业所得税。根据《财政部 税务总局关于进一步实施小微企业所得税优惠政策的公告》（财政部 税务总局公告 2022 年第 13

号)规定,对小型微利企业年应纳税所得额超过 100 万元但不超过 300 万元的部分,减按 25%计入应纳税所得额,按 20%的税率缴纳企业所得税。

本公司的下属公司深圳市创自软件有限公司、广东运通奇安科技有限公司和清远市数字投资运营有限公司等 37 家公司符合此税收优惠政策。

## 七、合并财务报表项目注释

### 1、货币资金

单位：元

项目	期末余额	期初余额
库存现金	3,675,359.11	4,681,115.48
银行存款	7,793,697,699.59	7,915,412,951.45
其他货币资金	2,663,397,597.41	3,834,496,984.38
合计	10,460,770,656.11	11,754,591,051.31
其中：存放在境外的款项总额	146,269,671.22	63,877,428.07

其他说明：

其中因抵押、质押或冻结等对使用有限制，以及存放在境外且资金汇回受到限制的货币资金明细如下：

单位：元

项目	期末余额	期初余额
清算资金	2,457,718,378.55	3,763,873,120.17
履约保证金	24,088,461.45	35,463,908.14
银行承兑汇票保证金	94,515,554.50	15,247,055.49
冻结资金	25,885,143.78	15,472,245.44
保函保证金	7,458,270.14	1,859,971.51
外汇掉期保证金	73,492,337.67	
结构性存款圈存资金	55,000,000.00	
合计	2,738,158,146.09	3,831,916,300.75

### 2、交易性金融资产

单位：元

项目	期末余额	期初余额
以公允价值计量且其变动计入当期损益的金融资产	1,924,906,237.03	325,113,756.51
其中：		
理财产品	1,924,906,237.03	325,113,756.51
合计	1,924,906,237.03	325,113,756.51

### 3、衍生金融资产

单位：元

项目	期末余额	期初余额
外汇衍生工具	116,302.96	
合计	116,302.96	

### 4、应收票据

#### (1) 应收票据分类列示

单位：元

项目	期末余额	期初余额
银行承兑票据	46,189,837.41	23,213,864.46
商业承兑票据	38,146,956.39	53,951,003.86
合计	84,336,793.80	77,164,868.32

#### (2) 按坏账计提方法分类披露

单位：元

类别	期末余额					期初余额				
	账面余额		坏账准备		账面价值	账面余额		坏账准备		账面价值
	金额	比例	金额	计提比例		金额	比例	金额	计提比例	
按组合计提坏账准备的应收票据	87,911,048.77	100.00%	3,574,254.97	4.07%	84,336,793.80	80,355,272.25	100.00%	3,190,403.93	3.97%	77,164,868.32
其中：										
银行承兑汇票	46,424,396.91	52.81%	234,559.50	0.51%	46,189,837.41	24,060,041.67	29.94%	846,177.21	3.52%	23,213,864.46
商业承兑汇票	41,486,651.86	47.19%	3,339,695.47	8.05%	38,146,956.39	56,295,230.58	70.06%	2,344,226.72	4.16%	53,951,003.86
合计	87,911,048.77	100.00%	3,574,254.97	4.07%	84,336,793.80	80,355,272.25	100.00%	3,190,403.93	3.97%	77,164,868.32

按组合计提坏账准备：

单位：元

名称	期末余额		
	账面余额	坏账准备	计提比例
银行承兑汇票组合	46,424,396.91	234,559.50	0.51%
商业承兑汇票组合	41,486,651.86	3,339,695.47	8.05%
合计	87,911,048.77	3,574,254.97	

如是按照预期信用损失一般模型计提应收票据坏账准备：

适用 不适用

**(3) 本期计提、收回或转回的坏账准备情况**

本期计提坏账准备情况：

单位：元

类别	期初余额	本期变动金额				期末余额
		计提	收回或转回	核销	其他	
按组合计提坏账准备	3,190,403.93	-820,036.79			1,203,887.83	3,574,254.97
合计	3,190,403.93	-820,036.79			1,203,887.83	3,574,254.97

其中本期坏账准备收回或转回金额重要的：

适用 不适用**(4) 期末公司已质押的应收票据**

期末公司没有已质押的应收票据。

**(5) 期末公司已背书或贴现且在资产负债表日尚未到期的应收票据**

单位：元

项目	期末终止确认金额	期末未终止确认金额
银行承兑票据		21,003,489.63
商业承兑票据	300,000.00	115,750.00
合计	300,000.00	21,119,239.63

**(6) 本期实际核销的应收票据情况**

本期公司没有实际核销的应收票据。

**5、应收账款****(1) 按账龄披露**

单位：元

账龄	期末账面余额	期初账面余额
1年以内（含1年）	2,195,724,496.23	1,904,588,634.70
1至2年	359,597,018.15	466,048,563.39
2至3年	300,880,365.62	128,062,405.48
3年以上	215,708,972.08	297,281,859.75
3至4年	96,500,460.07	79,569,882.59
4至5年	30,317,179.03	120,204,167.96
5年以上	88,891,332.98	97,507,809.20
合计	3,071,910,852.08	2,795,981,463.32

## (2) 按坏账计提方法分类披露

单位：元

类别	期末余额					期初余额				
	账面余额		坏账准备		账面价值	账面余额		坏账准备		账面价值
	金额	比例	金额	计提比例		金额	比例	金额	计提比例	
按单项计提坏账准备的应收账款	54,892,805.41	1.79%	54,892,805.41	100.00%		49,242,294.77	1.76%	49,242,294.77	100.00%	
其中：										
单项计提坏账准备	54,892,805.41	1.79%	54,892,805.41	100.00%		49,242,294.77	1.76%	49,242,294.77	100.00%	
按组合计提坏账准备的应收账款	3,017,018,046.67	98.21%	243,506,158.14	8.07%	2,773,511,888.53	2,746,739,168.55	98.24%	222,297,579.73	8.09%	2,524,441,588.82
其中：										
以信用等级分类的客户组合	3,017,018,046.67	98.21%	243,506,158.14	8.07%	2,773,511,888.53	2,746,739,168.55	98.24%	222,297,579.73	8.09%	2,524,441,588.82
合计	3,071,910,852.08	100.00%	298,398,963.55	9.71%	2,773,511,888.53	2,795,981,463.32	100.00%	271,539,874.50	9.71%	2,524,441,588.82

按单项计提坏账准备：

单位：元

名称	期初余额		期末余额			
	账面余额	坏账准备	账面余额	坏账准备	计提比例	计提理由
单项计提坏账准备	49,242,294.77	49,242,294.77	54,892,805.41	54,892,805.41	100.00%	预计无法收回
合计	49,242,294.77	49,242,294.77	54,892,805.41	54,892,805.41		

按组合计提坏账准备：

单位：元

名称	期末余额		
	账面余额	坏账准备	计提比例
账龄组合	3,009,312,532.63	243,506,158.14	8.09%
其他信用风险的客户组合	7,705,514.04		
合计	3,017,018,046.67	243,506,158.14	

确定该组合依据的说明：

其他信用风险的客户组合说明：孙公司深圳市广电信义科技有限公司原股东资金质押担保收款。

如是按照预期信用损失一般模型计提应收账款坏账准备：

适用 不适用

## (3) 本期计提、收回或转回的坏账准备情况

本期计提坏账准备情况：

单位：元

类别	期初余额	本期变动金额				期末余额
		计提	收回或转回	核销	其他	
按单项计提坏账准备	49,242,294.77	5,650,510.64				54,892,805.41
按组合计提坏账准备	222,297,579.73	4,716,562.78			16,492,015.63	243,506,158.14
合计	271,539,874.50	10,367,073.42			16,492,015.63	298,398,963.55

(4) 本期实际核销的应收账款情况

本期公司没有实际核销的应收账款。

(5) 按欠款方归集的期末余额前五名的应收账款和合同资产情况

单位：元

单位名称	应收账款期末余额	合同资产期末余额	应收账款和合同资产期末余额	占应收账款和合同资产期末余额合计数的比例	应收账款坏账准备和合同资产减值准备期末余额
单位一		434,278,333.33	434,278,333.33	11.82%	2,171,391.67
单位二	116,593,482.00		116,593,482.00	3.17%	12,592,096.06
单位三	108,769,902.30		108,769,902.30	2.96%	1,422,702.09
单位四	45,430,781.98	34,393,334.22	79,824,116.20	2.17%	16,103,569.94
单位五	65,946,719.86		65,946,719.86	1.79%	151,677.45
合计	336,740,886.14	468,671,667.55	805,412,553.69	21.91%	32,441,437.21

6、合同资产

(1) 合同资产情况

单位：元

项目	期末余额			期初余额		
	账面余额	坏账准备	账面价值	账面余额	坏账准备	账面价值
应收合同款	589,986,710.43	13,418,978.83	576,567,731.60	131,037,422.50	7,411,538.17	123,625,884.33
合计	589,986,710.43	13,418,978.83	576,567,731.60	131,037,422.50	7,411,538.17	123,625,884.33

(2) 报告期内账面价值发生的重大变动金额和原因

单位：元

项目	变动金额	变动原因
广州人工智能公共算力中心二期项目	434,278,333.33	新增项目
合计	434,278,333.33	—

(3) 按坏账计提方法分类披露

单位：元

类别	期末余额					期初余额				
	账面余额		坏账准备		账面价值	账面余额		坏账准备		账面价值
	金额	比例	金额	计提比例		金额	比例	金额	计提比例	
按单项计提坏账准备	2,160,000.00	0.37%	2,160,000.00	100.00%		2,160,000.00	1.65%	2,160,000.00	100.00%	
其中：										
单项金额不重大但单独计提坏账准备的合同资产	2,160,000.00	0.37%	2,160,000.00	100.00%		2,160,000.00	1.65%	2,160,000.00	100.00%	
按组合计提坏账准备	587,826,710.43	99.63%	11,258,978.83	1.92%	576,567,731.60	128,877,422.50	98.35%	5,251,538.17	4.07%	123,625,884.33
其中：										
按组合计提减值准备	587,826,710.43	99.63%	11,258,978.83	1.92%	576,567,731.60	128,877,422.50	98.35%	5,251,538.17	4.07%	123,625,884.33
合计	589,986,710.43	100.00%	13,418,978.83	2.27%	576,567,731.60	131,037,422.50	100.00%	7,411,538.17	5.66%	123,625,884.33

按单项计提坏账准备：

单位：元

名称	期初余额		期末余额			
	账面余额	坏账准备	账面余额	坏账准备	计提比例	计提理由
单项计提坏账准备	2,160,000.00	2,160,000.00	2,160,000.00	2,160,000.00	100.00%	预计无法收回
合计	2,160,000.00	2,160,000.00	2,160,000.00	2,160,000.00		

按组合计提坏账准备：

单位：元

名称	期末余额		
	账面余额	坏账准备	计提比例
按组合计提减值准备	587,826,710.43	11,258,978.83	1.92%
合计	587,826,710.43	11,258,978.83	

按预期信用损失一般模型计提坏账准备

适用 不适用

#### (4) 本期计提、收回或转回的坏账准备情况

单位：元

项目	本期计提	本期收回或转回	本期转销/核销	原因
单项计提坏账准备				
按组合计提减值准备	5,955,231.80			
合计	5,955,231.80			—

#### (5) 本期实际核销的合同资产情况

本期没有实际核销的合同资产。

## 7、应收款项融资

### (1) 应收款项融资分类列示

单位：元

项目	期末余额	期初余额
银行承兑汇票	27,588,276.29	16,532,037.09
合计	27,588,276.29	16,532,037.09

### (2) 按坏账计提方法分类披露

单位：元

类别	期末余额					期初余额				
	账面余额		坏账准备		账面价值	账面余额		坏账准备		账面价值
	金额	比例	金额	计提比例		金额	比例	金额	计提比例	
按组合计提坏账准备	27,588,276.29	100.00%			27,588,276.29	16,532,037.09	100.00%			16,532,037.09
其中：										
银行承兑汇票	27,588,276.29	100.00%			27,588,276.29	16,532,037.09	100.00%			16,532,037.09
合计	27,588,276.29	100.00%			27,588,276.29	16,532,037.09	100.00%			16,532,037.09

按组合计提坏账准备：

单位：元

名称	期末余额		
	账面余额	坏账准备	计提比例
银行承兑汇票组合	27,588,276.29		
合计	27,588,276.29		

### (3) 本期计提、收回或转回的坏账准备的情况

本期没有计提、收回或转回的应收款项融资坏账准备的情况。

### (4) 期末公司已质押的应收款项融资

期末没有已质押的应收款项融资。

### (5) 期末公司已背书或贴现且在资产负债表日尚未到期的应收款项融资

单位：元

项目	期末终止确认金额	期末未终止确认金额
银行承兑汇票	94,688,262.92	
合计	94,688,262.92	

**(6) 本期实际核销的应收款项融资情况**

本期没有实际核销的应收款项融资。

**8、其他应收款**

单位：元

项目	期末余额	期初余额
应收股利	13,943,721.20	4,183,050.00
其他应收款	177,098,071.31	140,097,522.87
合计	191,041,792.51	144,280,572.87

**(1) 应收股利****1) 应收股利分类**

单位：元

项目（或被投资单位）	期末余额	期初余额
广电计量检测集团股份有限公司	12,176,571.20	
江苏运发实业投资有限公司	1,767,150.00	2,272,050.00
江苏富深协通科技股份有限公司		1,911,000.00
合计	13,943,721.20	4,183,050.00

**2) 按坏账计提方法分类披露**

适用 不适用

单位：元

类别	期末余额					期初余额				
	账面余额		坏账准备		账面价值	账面余额		坏账准备		账面价值
	金额	比例	金额	计提比例		金额	比例	金额	计提比例	
按组合计提坏账准备	14,762,260.00	100.00%	818,538.80	5.54%	13,943,721.20	4,435,500.00	100.00%	252,450.00	5.69%	4,183,050.00
其中：										
按组合计提坏账准备	14,762,260.00	100.00%	818,538.80	5.54%	13,943,721.20	4,435,500.00	100.00%	252,450.00	5.69%	4,183,050.00
合计	14,762,260.00	100.00%	818,538.80	5.54%	13,943,721.20	4,435,500.00	100.00%	252,450.00	5.69%	4,183,050.00

按组合计提坏账准备：

单位：元

名称	期末余额		
	账面余额	坏账准备	计提比例
账龄组合	14,762,260.00	818,538.80	5.54%
合计	14,762,260.00	818,538.80	

按预期信用损失一般模型计提坏账准备：

单位：元

坏账准备	第一阶段	第二阶段	第三阶段	合计
	未来 12 个月预期信用损失	整个存续期预期信用损失（未发生信用减值）	整个存续期预期信用损失（已发生信用减值）	
2024 年 1 月 1 日余额		252,450.00		252,450.00
本期计提	61,188.80	504,900.00		566,088.80
2024 年 12 月 31 日余额	61,188.80	757,350.00		818,538.80

各阶段划分依据和坏账准备计提比例

各阶段划分依据：第一阶段：初始确认后信用风险未显著增加；第二阶段：初始确认后信用风险显著增加但尚未发生信用减值；第三阶段：初始确认后信用风险已发生减值。

损失准备本期变动金额重大的账面余额变动情况

适用 不适用

### 3) 本期计提、收回或转回的坏账准备的情况

单位：元

类别	期初余额	本期变动金额				期末余额
		计提	收回或转回	转销或核销	其他变动	
账龄组合	252,450.00	566,088.80				818,538.80
合计	252,450.00	566,088.80				818,538.80

### (2) 其他应收款

#### 1) 其他应收款按款项性质分类情况

单位：元

款项性质	期末账面余额	期初账面余额
押金保证金	126,829,440.25	78,188,000.40
往来款	72,397,241.27	65,758,952.00
职工借款	3,891,686.91	19,361,422.29
合计	203,118,368.43	163,308,374.69

#### 2) 按账龄披露

单位：元

账龄	期末账面余额	期初账面余额
1 年以内（含 1 年）	136,657,924.94	103,888,444.40
1 至 2 年	28,790,629.82	22,022,858.46
2 至 3 年	10,022,758.23	9,421,287.16
3 年以上	27,647,055.44	27,975,784.67
3 至 4 年	5,463,471.26	8,592,841.78
4 至 5 年	3,986,670.43	2,399,357.82
5 年以上	18,196,913.75	16,983,585.07
合计	203,118,368.43	163,308,374.69

## 3) 按坏账计提方法分类披露

☑适用 ☐不适用

单位：元

类别	期末余额					期初余额				
	账面余额		坏账准备		账面价值	账面余额		坏账准备		账面价值
	金额	比例	金额	计提比例		金额	比例	金额	计提比例	
按单项计提坏账准备	7,044,448.79	3.47%	7,044,448.79	100.00%		6,944,448.79	4.25%	6,944,448.79	100.00%	
其中：										
单项计提坏账准备	7,044,448.79	3.47%	7,044,448.79	100.00%		6,944,448.79	4.25%	6,944,448.79	100.00%	
按组合计提坏账准备	196,073,919.64	96.53%	18,975,848.33	9.68%	177,098,071.31	156,363,925.90	95.75%	16,266,403.03	10.40%	140,097,522.87
其中：										
组合计提坏账准备	196,073,919.64	96.53%	18,975,848.33	9.68%	177,098,071.31	156,363,925.90	95.75%	16,266,403.03	10.40%	140,097,522.87
合计	203,118,368.43	100.00%	26,020,297.12	12.81%	177,098,071.31	163,308,374.69	100.00%	23,210,851.82	14.21%	140,097,522.87

按单项计提坏账准备：

单位：元

名称	期初余额		期末余额			
	账面余额	坏账准备	账面余额	坏账准备	计提比例	计提理由
单项计提坏账准备	6,944,448.79	6,944,448.79	7,044,448.79	7,044,448.79	100.00%	预计无法收回
合计	6,944,448.79	6,944,448.79	7,044,448.79	7,044,448.79		

按组合计提坏账准备：

单位：元

名称	期末余额		
	账面余额	坏账准备	计提比例
账龄组合	196,073,919.64	18,975,848.33	9.68%
合计	196,073,919.64	18,975,848.33	

按预期信用损失一般模型计提坏账准备：

单位：元

坏账准备	第一阶段	第二阶段	第三阶段	合计
	未来 12 个月预期信用损失	整个存续期预期信用损失（未发生信用减值）	整个存续期预期信用损失（已发生信用减值）	
2024 年 1 月 1 日余额	716,989.04	15,549,413.99	6,944,448.79	23,210,851.82
2024 年 1 月 1 日余额在本期				
——转入第二阶段	-195,351.88	195,351.88		
本期计提	405,622.26	1,067,421.60	100,000.00	1,573,043.86
其他变动		1,236,401.44		1,236,401.44
2024 年 12 月 31 日余额	927,259.42	18,048,588.91	7,044,448.79	26,020,297.12

各阶段划分依据和坏账准备计提比例

各阶段划分依据：第一阶段：初始确认后信用风险未显著增加；第二阶段：初始确认后信用风险显著增加但尚未发生信用减值；第三阶段：初始确认后信用风险已发生减值。

损失准备本期变动金额重大的账面余额变动情况

适用 不适用

#### 4) 本期计提、收回或转回的坏账准备情况

本期计提坏账准备情况：

单位：元

类别	期初余额	本期变动金额				期末余额
		计提	收回或转回	转销或核销	其他	
按单项计提坏账准备	6,944,448.79	100,000.00				7,044,448.79
按组合计提坏账准备	16,266,403.03	1,473,043.86			1,236,401.44	18,975,848.33
合计	23,210,851.82	1,573,043.86			1,236,401.44	26,020,297.12

#### 5) 按欠款方归集的期末余额前五名的其他应收款情况

单位：元

单位名称	款项的性质	期末余额	账龄	占其他应收款期末余额合计数的比例	坏账准备期末余额
单位一	往来款	26,178,924.55	1 年以内	12.89%	130,894.63
单位二	往来款	10,792,339.65	1 年以内	5.31%	263,333.09
单位三	往来款	4,684,234.66	5 年以上	2.31%	4,684,234.66
单位四	往来款	4,486,145.45	1-2 年	2.21%	580,058.61
单位五	往来款、押金保证金	3,005,165.00	2 年以内	1.48%	74,603.35
合计		49,146,809.31		24.20%	5,733,124.34

## 9、预付款项

### (1) 预付款项按账龄列示

单位：元

账龄	期末余额		期初余额	
	金额	比例	金额	比例
1 年以内	186,676,491.34	93.82%	83,177,652.38	91.17%
1 至 2 年	8,009,404.53	4.02%	4,575,392.26	5.01%
2 至 3 年	2,165,262.97	1.09%	710,727.72	0.78%
3 年以上	2,130,172.48	1.07%	2,770,546.25	3.04%
合计	198,981,331.32		91,234,318.61	

### (2) 按预付对象归集的期末余额前五名的预付款情况

期末余额前 5 名的预付款项合计数为 85,659,759.95 元，占预付款项期末余额合计数的比例为 43.05%。

## 10、存货

### (1) 存货分类

单位：元

项目	期末余额			期初余额		
	账面余额	存货跌价准备或 合同履约成本减 值准备	账面价值	账面余额	存货跌价准备或 合同履约成本减 值准备	账面价值
原材料	999,366,138.71	55,028,602.02	944,337,536.69	315,277,676.16	39,915,969.47	275,361,706.69
在产品	217,391,314.42	7,783,699.13	209,607,615.29	217,336,814.16	8,070,222.59	209,266,591.57
库存商品	1,671,903,346.03	73,491,911.80	1,598,411,434.23	1,738,647,362.96	86,601,122.54	1,652,046,240.42
合同履约成本	551,331,848.09	2,675,426.07	548,656,422.02	449,070,227.54	3,022,249.12	446,047,978.42
合计	3,439,992,647.25	138,979,639.02	3,301,013,008.23	2,720,332,080.82	137,609,563.72	2,582,722,517.10

### (2) 确认为存货的数据资源

单位：元

项目	外购的数据资源存货	自行加工的数据资源 存货	其他方式取得的数据 资源存货	合计
一、账面原值				
1.期初余额				
2.本期增加金额	2,652,347.46			2,652,347.46
其中：购入	1,366,962.64			1,366,962.64
采集加工	1,285,384.82			1,285,384.82
3.本期减少金额	2,652,347.46			2,652,347.46
其中：出售	2,652,347.46			2,652,347.46
4.期末余额				
二、存货跌价准备				
1.期初余额				
2.本期增加金额				
3.本期减少金额				
4.期末余额				
三、账面价值				
1.期末账面价值				
2.期初账面价值				

### (3) 存货跌价准备和合同履约成本减值准备

单位：元

项目	期初余额	本期增加金额		本期减少金额		期末余额
		计提	其他	转回或转销	其他	
原材料	39,915,969.47	11,772,416.60	6,505,273.63	3,165,057.68		55,028,602.02

在产品	8,070,222.59	1,753,310.23		2,039,833.69		7,783,699.13
库存商品	86,601,122.54	25,258,968.26	2,947,498.95	41,315,677.95		73,491,911.80
合同履约成本	3,022,249.12	1,728,564.45		2,075,387.50		2,675,426.07
合计	137,609,563.72	40,513,259.54	9,452,772.58	48,595,956.82		138,979,639.02

确定可变现净值的具体依据、本期转回或转销存货跌价准备的原因：

项目	确定可变现净值的具体依据	转回存货跌价准备的原因	转销存货跌价准备的原因
原材料、在产品	相关产成品估计售价减去至完工估计将要发生的成本、估计的销售费用以及相关税费后的金额确定可变现净值	以前期间计提了存货跌价准备的存货可变现净值上升	本期将已计提存货跌价准备的存货耗用/售出
库存商品	相关产成品估计售价减去估计的销售费用以及相关税费后的金额确定可变现净值		
合同履约成本	相关项目估计结算价减去至完工估计将要发生的成本、估计的销售费用以及相关税费后的金额确定可变现净值		

按组合计提存货跌价准备

单位：元

组合名称	期末			期初		
	期末余额	跌价准备	跌价准备计提比例	期初余额	跌价准备	跌价准备计提比例
库龄组合						
其中：1 年以内	688,881,418.89					
1-2 年	34,433,139.60	6,886,627.92	20.00%			
2-3 年	1,164,785.02	582,392.51	50.00%			
3 年以上	728,333.57	582,666.85	80.00%			
合计	725,207,677.08	8,051,687.28	1.11%			

## 11、持有待售资产

单位：元

项目	期末账面余额	减值准备	期末账面价值	公允价值	预计处置费用	预计处置时间
江苏汇通金科数据股份有限公司						
合计						

其他说明：

因股权购买方违约原因，本期公司不再将对江苏汇通金科数据股份有限公司的长期股权投资继续划分为持有待售类别。相应调整了可比会计期间的比较数据，可比会计期间财务报表中受影响的项目名称和影响金额如下：

单位：元

受影响的报表项目	影响金额
货币资金	38,207,524.97
交易性金融资产	150,800,000.00
应收账款	67,064,019.06
预付款项	63,972.71
其他应收款	10,823,125.65

存货	12,461,608.66
持有待售资产	-350,896,884.22
其他流动资产	8,193,408.12
其他权益工具投资	139,723.63
投资性房地产	20,208,221.45
固定资产	2,682,974.49
使用权资产	9,563,998.04
无形资产	26,592.93
商誉	26,741,748.00
长期待摊费用	1,289,219.19
递延所得税资产	2,630,747.32

## 12、其他流动资产

单位：元

项目	期末余额	期初余额
大额存单本金及利息	932,665,290.45	998,603,765.92
待抵扣税金	173,559,886.14	87,537,972.91
股票交易预存金	661,001.08	4,150,213.67
到期未收回的长期应收款		3,829,128.92
待摊费用	5,722,136.13	7,916,002.28
应收股权转让款	23,928,400.00	
合计	1,136,536,713.80	1,102,037,083.70

## 13、其他权益工具投资

单位：元

项目名称	期末余额	期初余额	本期计入其他综合收益的利得	本期计入其他综合收益的损失	本期末累计计入其他综合收益的利得	本期末累计计入其他综合收益的损失	本期确认的股利收入	指定为以公允价值计量且其变动计入其他综合收益的原因
神州数码控股有限公司	531,819,972.75	365,891,027.44	165,928,945.31			-275,519,177.02	11,316,342.58	公司持有的对神州数码控股有限公司（持股比例 10.40%）、珠海国信运通股权投资基金（有限合伙）（持股比例 49.98%，非执行事务合伙人）、广州大湾区轨道交通产业投资集团有限公司（持股比例 4.00%）、广州市龙源环保科技有限公司（持股比例 27.13%）、资阳农村商业银行股份有限公司（持股比例 1.00%）、锡林浩特农村合作银行（持股比例低于 1%）、浙江投融天
珠海国信运通股权投资基金（有限合伙）	10,389,120.31	10,389,120.31						
广州大湾区轨道交通产业投资集团有限公司	8,000,000.00	8,000,000.00						
广州市龙源环保科技有限公司	76,105,173.90	76,105,173.90						
资阳农村商	17,600,000.00	17,600,000.00					237,084.00	

业银行股份有限公司	00.00	0.00					85	下投资管理有限公司（持股比例 6.40%）、江苏富深协通科技股份有限公司（持股比例 7.25%）、企服码（北京）科技有限公司（持股比例 10.00%）等公司的股权投资属于非交易性权益工具投资，公司出于战略目的而计划长期持有，公司将其指定为以公允价值计量且其变动计入其他综合收益的权益工具投资
锡林浩特农村合作银行	681,200.00	681,200.00						
浙江投融天下投资管理有限公司	77,915.68	139,723.63		-61,807.95		-97,874.73		
江苏富深协通科技股份有限公司	9,562,882.91	9,562,882.91						
企服码（北京）科技有限公司	20,000,000.00	20,000,000.00						
合计	674,236,265.55	508,369,128.19	165,928,945.31	-61,807.95		-275,617,051.75	11,553,427.43	

分项披露本期非交易性权益工具投资

单位：元

项目名称	确认的股利收入	累计利得	累计损失	其他综合收益转入留存收益的金额	指定为以公允价值计量且其变动计入其他综合收益的原因	其他综合收益转入留存收益的原因
神州数码控股有限公司	11,316,342.58	94,893,102.30			以非交易目的持有的公司股权。	
珠海国信运通股权投资基金（有限合伙）					以非交易目的持有的公司股权。	
广州大湾区轨道交通产业投资集团有限公司					以非交易目的持有的公司股权。	
广州市龙源环保科技有限公司					以非交易目的持有的公司股权。	
资阳农村商业银行股份有限公司	237,084.85	3,016,143.59			以非交易目的持有的公司股权。	
锡林浩特农村合作银行		57,640.00			以非交易目的持有的公司股权。	
浙江投融天下投资管理有限公司		40,000.00			以非交易目的持有的公司股权。	
江苏富深协通科技股份有限公司		6,027,000.00			以非交易目的持有的公司股权。	
企服码（北京）科技有限公司					以非交易目的持有的公司股权。	

#### 14、长期股权投资

单位：元

被投资单位	期初余额（账面价值）	减值准备期初余额	本期增减变动							期末余额（账面价值）	减值准备期末余额
			追加投资	减少投资	权益法下确认的投资损益	其他综合收益调整	其他权益变动	宣告发放现金股利或利润	计提减值准备		
一、合营企业											

二、联营企业												
广电计量检测集团股份有限公司	587,785,546.74				28,963,746.50	-388,237.50	-23,379,731.34	-19,580,416.00			573,400,908.40	
广州市力沛企业管理咨询有限公司	570,027.85				6,329.64						576,357.49	
运通数字空间(北京)技术有限公司	6,240,621.75				-119,322.51						6,121,299.24	
广州广电五舟科技股份有限公司	66,929,043.99				215,184.78	-71,554.72	11,519,014.03			-78,591,688.08		
广州数据交易所有限公司	55,532,154.06				-485,938.56						55,046,215.50	
广州数据交易所有限公司	3,092,366.35				-299,352.47						2,793,013.88	
广州圣通智能科技有限公司	339,983.18		340,000.00		-334,496.80						345,486.38	
中山市保安服务有限公司	35,736,372.39				3,371,971.95						39,108,344.34	
四川极智朗润科技有限公司	13,344,240.57			-3,794,980.00	-665,834.64						8,883,425.93	
广州运通链达金服科技有限公司					-660,403.75		697,484.96				37,081.21	
广州佳朋运通创新投资合伙企业(有限合伙)	39,243,469.24				-932,983.83						38,310,485.41	
广州城发智创股权投资合伙企业(有限合伙)	149,450,042.69				3,415,010.33						152,865,053.02	
广州辉远电子技术有限公司		1,217,873.85										1,217,873.85
北京亚太安讯智能科技有限公司	9,063,796.75				373,108.93						9,436,905.68	
北京汉符科技有限公司	2,112,486.68				-563,10				-1,549,			1,549,377.05

					9.63				377.05			
平顶山数字智能产业运营有限公司	448,023.42				40,354.86						488,378.28	
北京商兆科技有限公司	13,473,518.29				-5,270,435.35						8,203,082.94	
北京柏橡科技有限公司	1,494,431.95				280,519.78						1,774,951.73	
福建省穗龙数字科技有限公司			4,500,000.00		47,314.89						4,547,314.89	
成都比特信安科技有限公司					72,195.53					1,351,572.04	1,423,767.57	
小计	984,856,125.90	1,217,873.85	4,840,000.00	-3,794,980.00	27,453,859.65	-459,792.22	-11,163,232.35	-19,580,416.00	-1,549,377.05	-77,240,116.04	903,362,071.89	2,767,250.90
合计	984,856,125.90	1,217,873.85	4,840,000.00	-3,794,980.00	27,453,859.65	-459,792.22	-11,163,232.35	-19,580,416.00	-1,549,377.05	-77,240,116.04	903,362,071.89	2,767,250.90

可收回金额按公允价值减去处置费用后的净额确定

适用 不适用

单位：元

项目	账面价值	可收回金额	减值金额	预测期的年限	预测期的关键参数	稳定期的关键参数	稳定期的关键参数的确定依据
北京汉符科技有限公司	1,549,377.05		1,549,377.05				
合计	1,549,377.05		1,549,377.05				

其他说明

本公司子公司中科江南对北京汉符科技有限公司（以下简称北京汉符）进行了减值测试，由于北京汉符持续亏损，预计其可收回金额为 0，因此确认资产减值损失 1,549,377.05 元。

可收回金额按预计未来现金流量的现值确定

适用 不适用

## 15、投资性房地产

### （1）采用成本计量模式的投资性房地产

适用 不适用

单位：元

项目	房屋、建筑物	土地使用权	合计
一、账面原值			
1.期初余额	178,261,313.69	6,314,099.19	184,575,412.88

2.本期增加金额	5,608,287.38	1,087,798.54	6,696,085.92
(1) 外购			
(2) 存货\固定资产\在建工程转入	5,608,287.38	1,087,798.54	6,696,085.92
(3) 企业合并增加			
3.本期减少金额	1,265,400.00	98,380.00	1,363,780.00
(1) 处置			
(2) 其他转出			
(3) 转为自用房地产	1,265,400.00	98,380.00	1,363,780.00
4.期末余额	182,604,201.07	7,303,517.73	189,907,718.80
二、累计折旧和累计摊销			
1.期初余额	33,015,632.74	316,179.37	33,331,812.11
2.本期增加金额	4,829,415.91	296,064.36	5,125,480.27
(1) 计提或摊销	4,545,040.13	155,036.91	4,700,077.04
(2) 存货\固定资产\在建工程转入	284,375.78	141,027.45	425,403.23
3.本期减少金额	583,250.67	21,585.41	604,836.08
(1) 处置			
(2) 其他转出			
(3) 转为自用房地产	583,250.67	21,585.41	604,836.08
4.期末余额	37,261,797.98	590,658.32	37,852,456.30
三、减值准备			
1.期初余额	418,161.46		418,161.46
2.本期增加金额			
(1) 计提			
(2) 存货\固定资产\在建工程转入			
3.本期减少金额			
(1) 处置			
(2) 其他转出			
4.期末余额	418,161.46		418,161.46
四、账面价值			
1.期末账面价值	144,924,241.63	6,712,859.41	151,637,101.04
2.期初账面价值	144,827,519.49	5,997,919.82	150,825,439.31

可收回金额按公允价值减去处置费用后的净额确定

适用 不适用

可收回金额按预计未来现金流量的现值确定

适用 不适用

(2) 未办妥产权证书的投资性房地产情况

单位：元

项目	账面价值	未办妥产权证书原因
房屋及建筑物	3,491,726.37	尚未办理

## 16、固定资产

单位：元

项目	期末余额	期初余额
固定资产	1,871,879,816.28	1,495,072,335.56
固定资产清理		
合计	1,871,879,816.28	1,495,072,335.56

## (1) 固定资产情况

单位：元

项目	房屋及建筑物	运输设备	专用设备	电子设备	办公设备	仪器仪表	培训设备	其他设备	营运业务设备	合计
一、账面原值：										
1.期初余额	1,461,830,374.86	389,328,504.02	318,586,599.00	272,635,048.18	44,505,298.31	25,534,540.75	4,201,669.22	12,489,829.28	100,821,754.02	2,629,933,617.64
2.本期增加金额	472,313,300.38	21,578,600.35	40,224,668.97	23,767,284.08	11,330,557.89	1,344,846.95		71,681.43	3,057,998.69	573,688,938.74
(1) 购置	10,984,439.03	20,337,163.19	27,123,805.85	22,423,440.77	2,828,612.78	251,041.65		71,681.43	3,056,744.47	87,076,929.17
(2) 在建工程转入	460,063,461.35		8,147,606.93			1,093,805.30				469,304,873.58
(3) 企业合并增加		1,241,437.16	4,953,256.19	1,343,843.31	5,306,383.12					12,844,919.78
(4) 投资性房地产转入	1,265,400.00									1,265,400.00
(5) 其他增加					3,195,561.99				1,254.22	3,196,816.21
3.本期减少金额	5,608,287.38	21,682,195.20	2,397,183.03	12,465,817.57	1,777,618.78	853,335.54		6,140.00	30,109,850.53	74,900,428.03
(1) 处置或报废		21,682,195.20	2,382,563.80	12,465,817.57	1,275,289.17	251,565.63		6,140.00	30,109,850.53	68,173,421.90
(2) 转入投资性房地产	5,608,287.38									5,608,287.38
(3) 其他转出			14,619.23		502,329.61	601,769.91				1,118,718.75

4.期末余额	1,928,53 5,387.86	389,224, 909.17	356,414, 084.94	283,936, 514.69	54,058,2 37.42	26,026.0 52.16	4,201,66 9.22	12,555,3 70.71	73,769,9 02.18	3,128,72 2,128.35
二、累计折旧										
1.期初余额	258,617, 213.17	290,521, 371.37	248,476, 237.76	199,642, 695.79	26,149,7 92.83	21,788,1 66.71	3,220,39 9.96	7,051,38 1.26	75,017,9 87.83	1,130,48 5,246.68
2.本期增加 金额	56,174,6 28.30	25,908,0 17.44	44,649,3 33.17	35,600,6 33.44	9,237,36 3.58	351,801. 54	561,340. 86	51,226.2 6	13,832,9 63.26	186,367, 307.85
(1) 计提	55,591,3 77.63	25,010,0 59.21	42,089,4 18.96	35,558,4 19.07	2,779,26 9.36	351,801. 54	561,340. 86	51,226.2 6	13,820,9 64.57	175,813, 877.46
(2) 企业合并 增加		897,958. 23	2,559,91 4.21	42,214.3 7	3,068,51 2.50					6,568,59 9.31
(3) 投资性房 地产转入	583,250. 67									583,250. 67
(4) 其他增加					3,389,58 1.72				11,998.6 9	3,401,58 0.41
3.本期减少 金额	284,375. 78	20,287,0 69.01	2,170,83 7.92	10,742,9 63.94	1,173,20 2.64	247,954. 97		5,833.00	29,429,2 01.36	64,341,4 38.62
(1) 处置或报废		20,287,0 69.01	2,156,46 6.85	10,742,9 63.94	1,173,20 2.64	171,730. 71		5,833.00	29,429,2 01.36	63,966,4 67.51
(2) 转入投资 性房地产	284,375. 78									284,375. 78
(3) 其他转出			14,371.0 7			76,224.2 6				90,595.3 3
4.期末余额	314,507, 465.69	296,142, 319.80	290,954, 733.01	224,500, 365.29	34,213,9 53.77	21,892,0 13.28	3,781,74 0.82	7,096,77 4.52	59,421,7 49.73	1,252,51 1,115.91
三、减值准备										
1.期初余额	1,486,48 0.32	1,195,42 0.82		1,543,21 8.32	130,810. 69			20,105.2 5		4,376,03 5.40
2.本期增加 金额										
(1) 计提										
3.本期减少 金额		33,570.8 8		6,879.08	4,389.28					44,839.2 4

(1) 处置或报废		33,570.8 8		6,879.08	4,389.28					44,839.2 4
4.期末余额	1,486,48 0.32	1,161,84 9.94		1,536,33 9.24	126,421. 41			20,105.2 5		4,331,19 6.16
四、账面价值										
1.期末账面 价值	1,612,54 1,441.85	91,920,7 39.43	65,459,3 51.93	57,899,8 10.16	19,717,8 62.24	4,134,03 8.88	419,928. 40	5,438,49 0.94	14,348,1 52.45	1,871,87 9,816.28
2.期初账面 价值	1,201,72 6,681.37	97,611,7 11.83	70,110,3 61.24	71,449,1 34.07	18,224,6 94.79	3,746,37 4.04	981,269. 26	5,418,34 2.77	25,803,7 66.19	1,495,07 2,335.56

### (2) 通过经营租赁租出的固定资产

单位：元

项目	期末账面价值
专用设备	397,223.06
电子设备	2,870,146.93
营运业务设备	22,745.70
合计	3,290,115.69

### (3) 未办妥产权证书的固定资产情况

单位：元

项目	账面价值	未办妥产权证书的原因
房屋及建筑物	47,786,990.34	尚在办理

### (4) 固定资产的减值测试情况

适用 不适用

### (5) 固定资产清理

公司本期未发生固定资产清理。

## 17、在建工程

单位：元

项目	期末余额	期初余额
在建工程	41,430,451.21	391,455,588.23
工程物资		
合计	41,430,451.21	391,455,588.23

(1) 在建工程情况

单位：元

项目	期末余额			期初余额		
	账面余额	减值准备	账面价值	账面余额	减值准备	账面价值
新一代 AI 智能设备产业基地项目				374,997,846.77		374,997,846.77
广电运通四期核心技术产业化升级扩建项目	21,137,961.24		21,137,961.24	6,502,385.76		6,502,385.76
广电运通人工智能（益阳）产业基地	16,072,124.00		16,072,124.00			
零星工程	4,220,365.97		4,220,365.97	9,955,355.70		9,955,355.70
合计	41,430,451.21		41,430,451.21	391,455,588.23		391,455,588.23

(2) 重要在建工程项目本期变动情况

单位：元

项目名称	预算数	期初余额	本期增加金额	本期转入固定资产金额	本期其他减少金额	期末余额	工程累计投入占预算比例	工程进度	利息资本化累计金额	其中：本期利息资本化金额	本期利息资本化率	资金来源
新一代 AI 智能设备产业基地项目	598,101,000.00	374,997,846.77	70,230,155.49	445,228,002.26			74.44%	100.00%				募集资金
广电运通四期核心技术产业化升级扩建项目	50,000,000.00	6,502,385.76	14,635,575.48			21,137,961.24	42.28%	42.28%				募集资金
广电运通人工智能（益阳）产业基地	55,372,124.00		16,072,124.00			16,072,124.00	29.03%	29.03%				其他
合计	703,473,124.00	381,500,232.53	100,937,854.97	445,228,002.26		37,210,085.24						

(3) 在建工程的减值测试情况

适用 不适用

18、使用权资产

(1) 使用权资产情况

单位：元

项目	房屋及建筑物	合计
一、账面原值		
1.期初余额	127,410,913.18	127,410,913.18
2.本期增加金额	74,177,582.79	74,177,582.79
(1) 新增租赁	56,393,801.34	56,393,801.34

(2) 企业合并增加	17,780,485.18	17,780,485.18
(3) 重估调整	3,296.27	3,296.27
3.本期减少金额	29,213,263.68	29,213,263.68
(1) 处置	29,213,263.68	29,213,263.68
4.期末余额	172,375,232.29	172,375,232.29
二、累计折旧		
1.期初余额	61,353,600.01	61,353,600.01
2.本期增加金额	54,573,864.65	54,573,864.65
(1) 计提	42,084,776.25	42,084,776.25
(2) 企业合并增加	12,399,384.76	12,399,384.76
(3) 其他增加	89,703.64	89,703.64
3.本期减少金额	20,834,287.96	20,834,287.96
(1) 处置	20,834,287.96	20,834,287.96
4.期末余额	95,093,176.70	95,093,176.70
三、减值准备		
1.期初余额		
2.本期增加金额		
(1) 计提		
3.本期减少金额		
(1) 处置		
4.期末余额		
四、账面价值		
1.期末账面价值	77,282,055.59	77,282,055.59
2.期初账面价值	66,057,313.17	66,057,313.17

## (2) 使用权资产的减值测试情况

适用 不适用

## 19、无形资产

### (1) 无形资产情况

单位：元

项目	土地使用权	专利权	软件	著作权	商标	域名	数据资源	合计
一、账面原值								
1.期初余额	183,229,81 6.43		75,162,57 3.92	91,514,48 6.67	6,710,200. 00	122,234.5 0		356,739,3 11.52
2.本期增加 金额	13,371,545. 00	102,097,3 75.00	12,058,35 0.41				3,856,240. 14	131,383,5 10.55
(1) 购置	13,273,165. 00		8,196,763. 55					21,469,92 8.55
(2) 内部研发							3,856,240. 14	3,856,240. 14

(3) 企业合并增加		102,097,375.00	3,861,586.86					105,958,961.86
(4) 投资性房地产转入	98,380.00							98,380.00
3.本期减少金额	1,087,798.54		470,697.01					1,558,495.55
(1) 处置			470,697.01					470,697.01
(2) 投资性房地产转入	1,087,798.54							1,087,798.54
4.期末余额	195,513,562.89	102,097,375.00	86,750,227.32	91,514,486.67	6,710,200.00	122,234.50	3,856,240.14	486,564,326.52
二、累计摊销								
1.期初余额	26,788,386.26		62,012,784.48	2,530,786.67	880,000.00	16,295.17		92,228,252.58
2.本期增加金额	2,629,819.81	8,828,838.52	11,059,998.89	19,226,480.00	1,343,200.00	24,448.00	64,270.67	43,177,055.89
(1) 计提	2,608,234.40	5,166,447.91	10,180,232.25	19,226,480.00	1,343,200.00	24,448.00	64,270.67	38,613,313.23
(2) 企业合并增加		3,662,390.61	879,766.64					4,542,157.25
(3) 投资性房地产转入	21,585.41							21,585.41
3.本期减少金额	141,027.45		457,687.28					598,714.73
(1) 处置			457,687.28					457,687.28
(2) 转为投资性房地产	141,027.45							141,027.45
4.期末余额	29,277,178.62	8,828,838.52	72,615,096.09	21,757,266.67	2,223,200.00	40,743.17	64,270.67	134,806,593.74
三、减值准备								
1.期初余额			916.67					916.67
2.本期增加金额								
(1) 计提								
3.本期减少金额								
(1) 处置								
4.期末余额			916.67					916.67
四、账面价值								
1.期末账面价值	166,236,384.27	93,268,536.48	14,134,214.56	69,757,220.00	4,487,000.00	81,491.33	3,791,969.47	351,756,816.11
2.期初账面价值	156,441,430.17		13,148,872.77	88,983,700.00	5,830,200.00	105,939.33		264,510,142.27

本期末通过公司内部研发形成的无形资产占无形资产余额的比例 1.08%。

## (2) 确认为无形资产的数据资源

☑适用 ☐不适用

单位：元

项目	外购的数据资源无形资产	自行开发的数据资源无形资产	其他方式取得的数据资源无形资产	合计
一、账面原值				
1.期初余额				
2.本期增加金额		3,856,240.14		3,856,240.14
其中：购入				
内部研发		3,856,240.14		3,856,240.14
3.本期减少金额				
4.期末余额		3,856,240.14		3,856,240.14
二、累计摊销				
1.期初余额				
2.本期增加金额		64,270.67		64,270.67
3.本期减少金额				
4.期末余额		64,270.67		64,270.67
三、减值准备				
1.期初余额				
2.本期增加金额				
3.本期减少金额				
4.期末余额				
四、账面价值				
1.期末账面价值		3,791,969.47		3,791,969.47
2.期初账面价值				

## 20、商誉

## (1) 商誉账面原值

单位：元

被投资单位名称或形成商誉的事项	期初余额	本期增加		本期减少		期末余额
		企业合并形成的	其他	处置	其他	
深圳广电银通金融电子科技有限公司	946,852.52					946,852.52
江苏汇通金科数据股份有限公司	53,971,925.17					53,971,925.17
宜昌市金牛押运护卫保安服务有限责任公司	69,022.39					69,022.39
兴安盟威信保安守押服务有限责任公司	707,499.91					707,499.91
巴彦淖尔天力保押有限责任公司	20,020,597.80					20,020,597.80
通辽市威远护卫有限责任公司	20,677,686.66					20,677,686.66
商洛市金盾押运有限责任公司	7,349,628.70					7,349,628.70
邵阳市保安服务有限责任公司	86,016,126.37					86,016,126.37

益阳市保安服务有限责任公司	117,975,035.01					117,975,035.01
武威市神威保安守押有限责任公司	13,860,917.93					13,860,917.93
西安金盾押运有限公司	32,676,926.40					32,676,926.40
海南警锐押运护卫有限公司	14,855,511.06					14,855,511.06
榆林市神鹰护卫有限责任公司	10,054,173.17					10,054,173.17
新余市保安服务有限公司	10,797,386.84					10,797,386.84
文山州金盾保安守护押运有限责任公司	11,486,574.62					11,486,574.62
新疆阿帕奇武装守护押运有限公司	1,374,476.82					1,374,476.82
黔南州蓝盾武装护运有限责任公司	5,305,011.05					5,305,011.05
资阳保安有限责任公司	4,316,476.36					4,316,476.36
平顶山鹰翔保安押运有限公司	3,714,303.14					3,714,303.14
黄石市金安押运护卫保安服务有限公司	14,425,818.16					14,425,818.16
保山安邦武装守护押运有限责任公司	16,044,354.43					16,044,354.43
鹤壁市鹏翔保安服务有限公司	4,530,121.22					4,530,121.22
深圳市创自技术有限公司	104,450,394.76					104,450,394.76
北京中科江南信息技术股份有限公司	222,355,913.98					222,355,913.98
深圳市广电信义科技有限公司	258,138,066.49					258,138,066.49
湖北融信押运保安服务有限公司	48,336,349.49					48,336,349.49
锡林郭勒盟金盾保安服务有限公司	1,959,211.77					1,959,211.77
广州像素数据技术股份有限公司	27,812,606.85					27,812,606.85
中科江南信息技术（江苏）有限公司	1,029,705.09					1,029,705.09
支点一号企业管理（广东）合伙企业（有限合伙）	549,294.17					549,294.17
北京中数智汇科技股份有限公司	719,257,362.08					719,257,362.08
中金数通科技（长沙）有限公司	8,841,306.32					8,841,306.32
中金支付有限公司	53,954,430.56					53,954,430.56
北京中科江南数字科技有限公司		25,725,988.74				25,725,988.74
广州广电五舟科技股份有限公司		71,790,568.24				71,790,568.24
合计	1,897,861,067.29	97,516,556.98				1,995,377,624.27

## （2）商誉减值准备

单位：元

被投资单位名称或形成商誉的事项	期初余额	本期增加		本期减少		期末余额
		计提	其他	处置	其他	
江苏汇通金科数据股份有限公司	27,230,177.17					27,230,177.17
巴彦淖尔天力保押有限责任公司	7,195,433.95					7,195,433.95
邵阳市保安服务有限责任公司	22,465,359.10					22,465,359.10
西安金盾押运有限公司	32,676,926.40					32,676,926.40
海南警锐押运护卫有限公司	2,746,398.43					2,746,398.43
深圳市广电信义科技有限公司	190,487,884.81	19,301,000.00				209,788,884.81
湖北融信押运保安服务有限公司	33,999,348.00					33,999,348.00
合计	316,801,527.86	19,301,000.00				336,102,527.86

## (3) 商誉所在资产组或资产组组合的相关信息

名称	所属资产组或组合的构成及依据	所属经营分部及依据	是否与以前年度保持一致
深圳广电银通金融电子科技有限公司	构成：深圳广电银通金融电子科技有限公司的经营性资产认定为一个资产组； 依据：商誉所在的资产组生产的产品/提供的服务存在活跃市场，可以带来独立的现金流，可将其认定为一个单独的资产组。	本公司对该资产组在其他分部中管理	是
江苏汇通金科数据股份有限公司	构成：江苏汇通金科数据股份有限公司的经营性资产认定为一个资产组； 依据：商誉所在的资产组生产的产品/提供的服务存在活跃市场，可以带来独立的现金流，可将其认定为一个单独的资产组。	本公司对该资产组在其他分部中管理	是
宜昌市金牛押运护卫保安服务有限公司	构成：宜昌市金牛押运护卫保安服务有限公司的经营性资产认定为一个资产组； 依据：商誉所在的资产组生产的产品/提供的服务存在活跃市场，可以带来独立的现金流，可将其认定为一个单独的资产组。	本公司对该资产组在其他分部中管理	是
兴安盟威信保安守押服务有限公司	构成：兴安盟威信保安守押服务有限公司的经营性资产认定为一个资产组； 依据：商誉所在的资产组生产的产品/提供的服务存在活跃市场，可以带来独立的现金流，可将其认定为一个单独的资产组。	本公司对该资产组在其他分部中管理	是
巴彦淖尔天力保押有限公司	构成：巴彦淖尔天力保押有限公司的经营性资产认定为一个资产组； 依据：商誉所在的资产组生产的产品/提供的服务存在活跃市场，可以带来独立的现金流，可将其认定为一个单独的资产组。	本公司对该资产组在其他分部中管理	是
通辽市威远护卫有限公司	构成：通辽市威远护卫有限公司的经营性资产认定为一个资产组； 依据：商誉所在的资产组生产的产品/提供的服务存在活跃市场，可以带来独立的现金流，可将其认定为一个单独的资产组。	本公司对该资产组在其他分部中管理	是
商洛市金盾押运有限公司	构成：商洛市金盾押运有限公司的经营性资产认定为一个资产组； 依据：商誉所在的资产组生产的产品/提供的服务存在活跃市场，可以带来独立的现金流，可将其认定为一个单独的资产组。	本公司对该资产组在其他分部中管理	是
邵阳市保安服务有限公司	构成：邵阳市保安服务有限公司的经营性资产认定为一个资产组； 依据：商誉所在的资产组生产的产品/提供的服务存在活跃市场，可以带来独立的现金流，可将其认定为一个单独的资产组。	本公司对该资产组在其他分部中管理	是
益阳市保安服务有限公司	构成：益阳市保安服务有限公司的经营性资产认定为一个资产组； 依据：商誉所在的资产组生产的产品/提供的服务存在活跃市场，可以带来独立的现金流，可将其认定为一个单独的资产组。	本公司对该资产组在其他分部中管理	是
武威市神威保安守押有限公司	构成：武威市神威保安守押有限公司的经营性资产认定为一个资产组； 依据：商誉所在的资产组生产的产品/提供的服务存在活跃市场，可以带来独立的现金流，可将其认定为一个单独的资产组。	本公司对该资产组在其他分部中管理	是
西安金盾押运有限公司	构成：西安金盾押运有限公司的经营性资产认定为一个资产组； 依据：商誉所在的资产组生产的产品/提供的服务存在活跃市场，可以带来独立的现金流，可将其认定为一个单独的资产组。	本公司对该资产组在其他分部中管理	是
海南警锐押运护卫有限公司	构成：海南警锐押运护卫有限公司的经营性资产认定为一个资产组； 依据：商誉所在的资产组生产的产品/提供的服务存在活跃市场，可以带来独立的现金流，可将其认定为一个单独的资产组。	本公司对该资产组在其他分部中管理	是
榆林市神鹰护卫有限公司	构成：榆林市神鹰护卫有限公司的经营性资产认定为一个资产组； 依据：商誉所在的资产组生产的产品/提供的服务存在活跃市场，可以带来独立的现金流，可将其认定为一个单独的资产组。	本公司对该资产组在其他分部中管理	是
新余市保安服务有限公司	构成：新余市保安服务有限公司的经营性资产认定为一个资产组； 依据：商誉所在的资产组生产的产品/提供的服务存在活跃市场，可以带来独立的现金流，可将其认定为一个单独的资产组。	本公司对该资产组在其他分部中管理	是
文山州金盾保安	构成：文山州金盾保安守护押运有限公司的经营性资产认定为一个资产组；	本公司对该资	是

守护押运有限责任公司	依据：商誉所在的资产组生产的产品/提供的服务存在活跃市场，可以带来独立的现金流，可将其认定为一个单独的资产组。	产组在其他分部中管理	
新疆阿帕奇武装守护押运有限公司	构成：新疆阿帕奇武装守护押运有限公司的经营性资产认定为一个资产组； 依据：商誉所在的资产组生产的产品/提供的服务存在活跃市场，可以带来独立的现金流，可将其认定为一个单独的资产组。	本公司对该资产组在其他分部中管理	是
黔南州蓝盾武装护运有限责任公司	构成：黔南州蓝盾武装护运有限责任公司的经营性资产认定为一个资产组； 依据：商誉所在的资产组生产的产品/提供的服务存在活跃市场，可以带来独立的现金流，可将其认定为一个单独的资产组。	本公司对该资产组在其他分部中管理	是
资阳保安有限责任公司	构成：资阳保安有限责任公司的经营性资产认定为一个资产组； 依据：商誉所在的资产组生产的产品/提供的服务存在活跃市场，可以带来独立的现金流，可将其认定为一个单独的资产组。	本公司对该资产组在其他分部中管理	是
平顶山鹰翔保安押运有限公司	构成：平顶山鹰翔保安押运有限公司的经营性资产认定为一个资产组； 依据：商誉所在的资产组生产的产品/提供的服务存在活跃市场，可以带来独立的现金流，可将其认定为一个单独的资产组。	本公司对该资产组在其他分部中管理	是
黄石市金安押运护卫保安服务有限公司	构成：黄石市金安押运护卫保安服务有限公司的经营性资产认定为一个资产组； 依据：商誉所在的资产组生产的产品/提供的服务存在活跃市场，可以带来独立的现金流，可将其认定为一个单独的资产组。	本公司对该资产组在其他分部中管理	是
保山安邦武装守护押运有限责任公司	构成：保山安邦武装守护押运有限责任公司的经营性资产认定为一个资产组； 依据：商誉所在的资产组生产的产品/提供的服务存在活跃市场，可以带来独立的现金流，可将其认定为一个单独的资产组。	本公司对该资产组在其他分部中管理	是
鹤壁市鹏翔保安服务有限公司	构成：鹤壁市鹏翔保安服务有限公司的经营性资产认定为一个资产组； 依据：商誉所在的资产组生产的产品/提供的服务存在活跃市场，可以带来独立的现金流，可将其认定为一个单独的资产组。	本公司对该资产组在其他分部中管理	是
深圳市创自技术有限公司	构成：深圳市创自技术有限公司的经营性资产认定为一个资产组； 依据：商誉所在的资产组生产的产品/提供的服务存在活跃市场，可以带来独立的现金流，可将其认定为一个单独的资产组。	本公司对该资产组在制造业分部中管理	是
北京中科江南信息技术股份有限公司	构成：北京中科江南信息技术股份有限公司的经营性资产认定为一个资产组； 依据：商誉所在的资产组生产的产品/提供的服务存在活跃市场，可以带来独立的现金流，可将其认定为一个单独的资产组。	本公司对该资产组在其他分部中管理	是
深圳市广电信义科技有限公司	构成：深圳市广电信义科技有限公司的经营性资产认定为一个资产组； 依据：商誉所在的资产组生产的产品/提供的服务存在活跃市场，可以带来独立的现金流，可将其认定为一个单独的资产组。	本公司对该资产组在其他分部中管理	是
湖北融信押运保安服务有限公司	构成：湖北融信押运保安服务有限公司的经营性资产认定为一个资产组； 依据：商誉所在的资产组生产的产品/提供的服务存在活跃市场，可以带来独立的现金流，可将其认定为一个单独的资产组。	本公司对该资产组在其他分部中管理	是
锡林郭勒盟金盾保安服务有限公司	构成：锡林郭勒盟金盾保安服务有限公司的经营性资产认定为一个资产组； 依据：商誉所在的资产组生产的产品/提供的服务存在活跃市场，可以带来独立的现金流，可将其认定为一个单独的资产组。	本公司对该资产组在其他分部中管理	是
广州像素数据技术股份有限公司	构成：广州像素数据技术股份有限公司的经营性资产认定为一个资产组； 依据：商誉所在的资产组生产的产品/提供的服务存在活跃市场，可以带来独立的现金流，可将其认定为一个单独的资产组。	本公司对该资产组在其他分部中管理	是
中科江南信息技术（江苏）有限公司	构成：中科江南信息技术（江苏）有限公司的经营性资产认定为一个资产组； 依据：商誉所在的资产组生产的产品/提供的服务存在活跃市场，可以带来独立的现金流，可将其认定为一个单独的资产组。	本公司对该资产组在其他分部中管理	是
支点一号企业管理（广东）合伙企业（有限合伙）	构成：支点一号企业管理（广东）合伙企业（有限合伙）的经营性资产认定为一个资产组； 依据：商誉所在的资产组生产的产品/提供的服务存在活跃市场，可以带来独立的现金流，可将其认定为一个单独的资产组。	本公司对该资产组在其他分部中管理	是
北京中数智汇科	构成：北京中数智汇科技股份有限公司的经营性资产认定为一个资产组；	本公司对该资	是

技股份有限公司	依据：商誉所在的资产组生产的产品/提供的服务存在活跃市场，可以带来独立的现金流，可将其认定为一个单独的资产组。	产组在其他分部中管理	
中金数通科技（长沙）有限公司	构成：中金数通科技（长沙）有限公司的经营性资产认定为一个资产组； 依据：商誉所在的资产组生产的产品/提供的服务存在活跃市场，可以带来独立的现金流，可将其认定为一个单独的资产组。	本公司对该资产组在其他分部中管理	是
中金支付有限公司	构成：中金支付有限公司的经营性资产认定为一个资产组； 依据：商誉所在的资产组生产的产品/提供的服务存在活跃市场，可以带来独立的现金流，可将其认定为一个单独的资产组。	本公司对该资产组在其他分部中管理	是
广州广电五舟科技股份有限公司	构成：广州广电五舟科技股份有限公司的经营性资产认定为一个资产组； 依据：商誉所在的资产组生产的产品/提供的服务存在活跃市场，可以带来独立的现金流，可将其认定为一个单独的资产组。	本公司对该资产组在制造业分部中管理	是
北京中科江南数字科技有限公司	构成：北京中科江南数字科技有限公司的经营性资产认定为一个资产组； 依据：商誉所在的资产组生产的产品/提供的服务存在活跃市场，可以带来独立的现金流，可将其认定为一个单独的资产组。	本公司对该资产组在其他分部中管理	是

#### (4) 可收回金额的具体确定方法

可收回金额按公允价值减去处置费用后的净额确定

适用 不适用

单位：元

项目	账面价值	可收回金额	减值金额	公允价值和处置费用的确定方式	关键参数	关键参数的确定依据
江苏汇通金科数据股份有限公司	76,203,312.07	181,000,000.00		公允价值采用市场法、处置费用为处置资产有关的费用	可比公司 EV/经营性资产组净额指标	可比公司 EV/经营性资产组净额指标；同行业可比上市公司的相关参数；处置费用：根据交易费用及印花税率等确定
广州广电五舟科技股份有限公司	364,328,107.54	709,000,000.00		公允价值采用市场法、处置费用为处置资产有关的费用	可比公司市销率	可比公司市销率；同行业可比上市公司的相关参数；处置费用：根据交易费用及印花税率等确定
中科江南信息技术（江苏）有限公司	3,000,000.00	23,679,193.00		账面净资产		
合计	443,531,419.61	913,679,193.00				

可收回金额按预计未来现金流量的现值确定

适用 不适用

单位：元

项目	账面价值	可收回金额	减值金额	预测期的年限	预测期的关键参数	稳定期的关键参数	稳定期的关键参数的确定依据
深圳广电银通金融电子科技有限公司	558,584,860.54	1,838,960,500.00		5 年	收入增长率-10.98%，利润率 36.74%；收入增长率和利润率根据公司以前年度的经营业绩、增长率、行业水平以及管理层对市场发展的预期	收入增长率 0%，利润率 36.74%；稳定期收入增长率为 0%，利润率与预测期最后一年一致	折现率 11.76%；按加权平均资本成本模型确定

宜昌市金牛押运护卫保安服务有限公司	42,736,694.58	537,657,100.00		5 年	收入增长率 5.04%，利润率 52.37%；收入增长率和利润率根据公司以前年度的经营业绩、增长率、行业水平以及管理层对市场发展的预期	收入增长率 0%，利润率 52.37%；稳定期收入增长率为 0%，利润率与预测期最后一年一致	折现率 12.92%；按加权平均资本成本模型确定
兴安盟威信保安押运服务有限公司	25,347,999.46	146,744,400.00		5 年	收入增长率 19.93%，利润率 39.42%；收入增长率和利润率根据公司以前年度的经营业绩、增长率、行业水平以及管理层对市场发展的预期	收入增长率 0%，利润率 39.42%；稳定期收入增长率为 0%，利润率与预测期最后一年一致	折现率 12.92%；按加权平均资本成本模型确定
巴彦淖尔天力保理有限公司	54,607,465.92	55,000,000.00		5 年	收入增长率 2.00%-8.77%，利润率 13.23%-14.38%；收入增长率和利润率根据公司以前年度的经营业绩、增长率、行业水平以及管理层对市场发展的预期	收入增长率 0%，利润率 14.38%；稳定期收入增长率为 0%，利润率与预测期最后一年一致	折现率 12.77%；按加权平均资本成本模型确定
通辽市威远护卫服务有限公司	58,955,532.51	235,000,000.00		5 年	收入增长率 2.99%-4.89%，利润率 42.48%-43.61%；收入增长率和利润率根据公司以前年度的经营业绩、增长率、行业水平以及管理层对市场发展的预期	收入增长率 0%，利润率 43.50%；稳定期收入增长率为 0%，利润率与预测期最后一年一致	折现率 12.84%；按加权平均资本成本模型确定
商洛市金盾押运服务有限公司	23,365,442.74	31,000,000.00		5 年	收入增长率 1.00%-2.04%，利润率 6.67%-7.32%；收入增长率和利润率根据公司以前年度的经营业绩、增长率、行业水平以及管理层对市场发展的预期	收入增长率 0%，利润率 6.67%；稳定期收入增长率为 0%，利润率与预测期最后一年一致	折现率 12.94%；按加权平均资本成本模型确定
邵阳市保安服务有限公司	120,265,473.98	212,000,000.00		5 年	收入增长率-10.47%-1.80%，利润率 23.72%-24.96%；收入增长率和利润率根据公司以前年度的经营业绩、增长率、行业水平以及管理层对市场发展的预期	收入增长率 0%，利润率 23.72%；稳定期收入增长率为 0%，利润率与预测期最后一年一致	折现率 12.62%；按加权平均资本成本模型确定
益阳市保安服务有限公司	137,811,230.41	146,000,000.00		5 年	收入增长率 0.22%-4.52%，利润率 28.30%-29.95%；收入增长率和利润率根据公司以前年度的经营业绩、增长率、行业水平以及管理层对市场发展的预期	收入增长率 0%，利润率 28.48%；稳定期收入增长率为 0%，利润率与预测期最后一年一致	折现率 12.99%；按加权平均资本成本模型确定
武威市神威保安押运有限公司	15,661,736.50	16,000,000.00		5 年	收入增长率 1.99%-3.89%，利润率 9.57%-11.91%；收入增长率和利润率根据公司以前年度的经营业绩、增长率、行业水平以及管理层对市场发展的预期	收入增长率 0%，利润率 11.91%；稳定期收入增长率为 0%，利润率与预测期最后一年一致	折现率 12.30%；按加权平均资本成本模型确定

西安金盾押运有限公司	12,264,761.32	85,894,800.00		5 年	收入增长率-1.20%，利润率 9.29%；收入增长率和利润率根据公司以前年度的经营业绩、增长率、行业水平以及管理层对市场发展的预期	收入增长率 0%，利润率 9.29%；稳定期收入增长率为 0%，利润率与预测期最后一年一致	折现率 12.92%；按加权平均资本成本模型确定
海南警锐押运护卫有限公司	29,592,416.43	97,000,000.00		5 年	收入增长-0.14%-5.00%，利润率 28.62%-31.84%；收入增长率和利润率根据公司以前年度的经营业绩、增长率、行业水平以及管理层对市场发展的预期	收入增长率 0%，利润率 29.06%；稳定期收入增长率为 0%，利润率与预测期最后一年一致	折现率 12.52%；按加权平均资本成本模型确定
榆林市神鹰护卫有限责任公司	23,987,001.81	48,000,000.00		5 年	收入增长率 2.01%-3.01%，利润率 11.89%-13.43%；收入增长率和利润率根据公司以前年度的经营业绩、增长率、行业水平以及管理层对市场发展的预期	收入增长率 0%，利润率 11.89%；稳定期收入增长率为 0%，利润率与预测期最后一年一致	折现率 12.96%；按加权平均资本成本模型确定
新余市保安服务有限公司	35,787,699.59	73,000,000.00		5 年	收入增长率 0.26%-9.84%，利润率 29.87%-31.38%；收入增长率和利润率根据公司以前年度的经营业绩、增长率、行业水平以及管理层对市场发展的预期	收入增长率 0%，利润率 29.87%；稳定期收入增长率为 0%，利润率与预测期最后一年一致	折现率 12.89%；按加权平均资本成本模型确定
文山州金盾保安守护押运有限责任公司	27,476,599.58	166,000,000.00		5 年	收入增长率 0.98%-2.58%，利润率 29.14%-29.51%；收入增长率和利润率根据公司以前年度的经营业绩、增长率、行业水平以及管理层对市场发展的预期	收入增长率 0%，利润率 29.45%；稳定期收入增长率为 0%，利润率与预测期最后一年一致	折现率 11.39%；按加权平均资本成本模型确定
新疆阿帕奇武装守护押运有限公司	26,065,459.65	143,202,200.00		5 年	收入增长率 5.00%，利润率 11.05%；收入增长率和利润率根据公司以前年度的经营业绩、增长率、行业水平以及管理层对市场发展的预期	收入增长率 0%，利润率 11.05%；稳定期收入增长率为 0%，利润率与预测期最后一年一致	折现率 12.92%；按加权平均资本成本模型确定
黔南州蓝盾武装护卫有限责任公司	13,692,622.50	14,000,000.00		5 年	收入增长率 0.84%-20.77%，利润率 7.45%-9.18%；收入增长率和利润率根据公司以前年度的经营业绩、增长率、行业水平以及管理层对市场发展的预期	收入增长率 0%，利润率 8.96%；稳定期收入增长率为 0%，利润率与预测期最后一年一致	折现率 12.83%；按加权平均资本成本模型确定
资阳保安有限责任公司	61,508,478.76	241,218,300.00		5 年	收入增长率 16.54%，利润率 12.48%；收入增长率和利润率根据公司以前年度的经营业绩、增长率、行业水平以及管理层对市场发展的预期	收入增长率 0%，利润率 12.48%；稳定期收入增长率为 0%，利润率与预测期最后一年一致	折现率 11.40%；按加权平均资本成本模型确定
平顶山鹰翔保安	63,494,2	64,491,500.		5 年	收入增长率 6.41%，利润率 10.96%；收入增长率	收入增长率 0%，利润率 10.96%；稳定	折现率 12.67%；按加权平均资本

押运有限公司	25.45	00			和利润率根据公司以前年度的经营业绩、增长率、行业水平以及管理层对市场发展的预期	期收入增长率为 0%，利润率与预测期最后一年一致	成本模型确定
黄石市金安押运护卫保安服务有限公司	21,815,873.52	68,000,000.00		5 年	收入增长率 1.83%-3.06%，利润率 23.49%-24.25%；收入增长率和利润率根据公司以前年度的经营业绩、增长率、行业水平以及管理层对市场发展的预期	收入增长率 0%，利润率 24.25%；稳定期收入增长率为 0%，利润率与预测期最后一年一致	折现率 12.79%；按加权平均资本成本模型确定
保山安邦武装守护押运有限责任公司	21,220,530.88	22,000,000.00		5 年	收入增长率-0.75%-2.84%，利润率 8.66%-9.75%；收入增长率和利润率根据公司以前年度的经营业绩、增长率、行业水平以及管理层对市场发展的预期	收入增长率 0%，利润率 9.75%；稳定期收入增长率为 0%，利润率与预测期最后一年一致	折现率 12.77%；按加权平均资本成本模型确定
鹤壁市鹏翔保安服务有限公司	18,369,248.54	35,559,100.00		5 年	收入增长率-3.08%，利润率 9.99%；收入增长率和利润率根据公司以前年度的经营业绩、增长率、行业水平以及管理层对市场发展的预期	收入增长率 0%，利润率 9.99%；稳定期收入增长率为 0%，利润率与预测期最后一年一致	折现率 12.92%；按加权平均资本成本模型确定
深圳市创自技术有限公司	154,969,219.32	206,000,000.00		5 年	收入增长率 3.00%-3.94%，利润率 13.47%-15.31%；收入增长率和利润率根据公司以前年度的经营业绩、增长率、行业水平以及管理层对市场发展的预期	收入增长率 0%，利润率 13.47%；稳定期收入增长率为 0%，利润率与预测期最后一年一致	折现率 11.44%；按加权平均资本成本模型确定
北京中科江南信息技术股份有限公司	504,319,460.35	2,104,768,100.00		5 年	收入增长率 5.00%-10.00%，利润率 23.48%；收入增长率和利润率根据公司以前年度的经营业绩、增长率、行业水平以及管理层对市场发展的预期	收入增长率 5%，利润率 23.48%；稳定期收入增长率为 5%，利润率与预测期最后一年一致	折现率 11.76%；按加权平均资本成本模型确定
深圳市广电信义科技有限公司	81,301,000.00	62,000,000.00	19,301.000.00	5 年	收入增长率 5.00%-10.00%，利润率 2.97%-4.13%；收入增长率和利润率根据公司以前年度的经营业绩、增长率、行业水平以及管理层对市场发展的预期	收入增长率 0%，利润率 4.13%；稳定期收入增长率为 0%，利润率与预测期最后一年一致	折现率 12.21%；按加权平均资本成本模型确定
湖北融信押运保安服务有限公司	16,853,090.25	17,000,000.00		5 年	收入增长率 0.92%-34.12%，利润率 9.34%-10.43%；收入增长率和利润率根据公司以前年度的经营业绩、增长率、行业水平以及管理层对市场发展的预期	收入增长率 0%，利润率 9.34%；稳定期收入增长率为 0%，利润率与预测期最后一年一致	折现率 13.02%；按加权平均资本成本模型确定
锡林郭勒盟金盾保安服务有限公司	17,567,169.50	38,048,000.00		5 年	收入增长率 1.43%，利润率 11.14%；收入增长率和利润率根据公司以前年	收入增长率 0%，利润率 11.14%；稳定期收入增长率为	折现率 12.92%；按加权平均资本成本模型确定

					度的经营业绩、增长率、行业水平以及管理层对市场发展的预期	0%，利润率与预测期最后一年一致	
广州像素数据技术股份有限公司	76,611,481.50	81,000,000.00		5 年	收入增长率 5.00%-15.72%，利润率 9.23%-9.82%；收入增长率和利润率根据公司以前年度的经营业绩、增长率、行业水平以及管理层对市场发展的预期	收入增长率 0%，利润率 9.43%；稳定期收入增长率为 0%，利润率与预测期最后一年一致	折现率 11.38%；按加权平均资本成本模型确定
支点一号企业管理（广东）合伙企业（有限合伙）	6,342,329.49	6,686,700.00		5 年	收入增长率 0%，利润率 0%；收入增长率和利润率根据公司以前年度的经营业绩、增长率、行业水平以及管理层对市场发展的预期	收入增长率 0%，利润率 0%；稳定期收入增长率为 0%，利润率与预测期最后一年一致	折现率 11.51%；按加权平均资本成本模型确定
北京中数智汇科技股份有限公司	1,749,478,054.21	1,783,000,000.00		5 年	收入增长率 10.24%-35.48%，利润率 45.48%-48.61%；收入增长率和利润率根据公司以前年度的经营业绩、增长率、行业水平以及管理层对市场发展的预期	收入增长率 10.85%，利润率 48.56%；稳定期收入增长率为 10.85%，利润率与预测期最后一年一致	折现率 13.60%；按加权平均资本成本模型确定
中金数通科技（长沙）有限公司	12,650,593.85	42,000,000.00		5 年	收入增长率 5%-98.42%，利润率 5.92%-12.85%；收入增长率和利润率根据公司以前年度的经营业绩、增长率、行业水平以及管理层对市场发展的预期	收入增长率 0%，利润率 5.92%；稳定期收入增长率为 0%，利润率与预测期最后一年一致	折现率 14.70%；按加权平均资本成本模型确定
中金支付有限公司	88,921,660.95	102,000,000.00		5 年	收入增长率-7.67%-10.14%，利润率 1.36%-2.48%；收入增长率和利润率根据公司以前年度的经营业绩、增长率、行业水平以及管理层对市场发展的预期	收入增长率 0%，利润率 1.94%；稳定期收入增长率为 0%，利润率与预测期最后一年一致	折现率 12.36%；按加权平均资本成本模型确定
北京中科江南数字科技有限公司	97,218,651.80	103,500,000.00		5 年	收入增长率 3.00%-18.00%，利润率 32.98%-39.62%；收入增长率和利润率根据公司以前年度的经营业绩、增长率、行业水平以及管理层对市场发展的预期	收入增长率 0%，利润率 39.87%；稳定期收入增长率为 0%，利润率与预测期最后一年一致	折现率 13.96%；按加权平均资本成本模型确定
合计	4,198,844,065.89	8,822,730,700.00	19,301,000.00				

**(5) 业绩承诺完成及对应商誉减值情况**

根据本公司子公司中科江南与出让方签订的《关于北京恒通慧源大数据技术有限公司之股权转让协议》（后更名为北京中科江南数字科技有限公司，以下简称中科数字）规定，就本次收购中科数字 46% 股权的交易，出让方承诺在 2023 年至 2026 年四年期间经具备从事证券服务业务资质的会计师事务所审计的年度合并财务报表归属于母公司所有者的税后

累计净利润(以扣除非经常性损益前后孰低值为计算依据)不低于 5,800.00 万元; 2023 年经具备从事证券服务业务资质的会计师事务所审计的年度合并财务报表归属于母公司所有者的税后累计净利润(以扣除非经常性损益前后孰低值为计算依据)不低于 1,300.00 万元。截至本报告期末, 上述业绩考核目标尚在履行中。

## 21、长期待摊费用

单位: 元

项目	期初余额	本期增加金额	本期摊销金额	其他减少金额	期末余额
场地装修费及其他	24,269,014.32	16,957,450.54	15,311,236.34		25,915,228.52
合计	24,269,014.32	16,957,450.54	15,311,236.34		25,915,228.52

## 22、递延所得税资产/递延所得税负债

### (1) 未经抵销的递延所得税资产

单位: 元

项目	期末余额		期初余额	
	可抵扣暂时性差异	递延所得税资产	可抵扣暂时性差异	递延所得税资产
资产减值准备	484,462,455.54	74,153,900.42	468,635,291.79	72,988,127.47
内部交易未实现利润	131,110,675.74	19,666,601.37	92,538,870.27	13,880,785.01
可抵扣亏损	428,007,254.21	72,166,340.48	502,655,899.03	83,308,680.90
预提性质负债	346,239,496.17	52,615,639.02	317,263,839.98	48,182,806.23
递延收益	87,909,833.29	14,492,632.50	51,860,241.74	8,073,633.58
合同负债			5,580,368.97	1,395,092.24
其他权益工具投资公允价值变动	280,950,557.11	42,142,583.57	440,130,270.56	66,019,540.58
租赁负债	73,579,693.06	11,634,268.56	62,809,772.39	11,070,772.61
风险准备金	13,586,892.56	2,038,033.87	12,769,041.62	1,915,356.24
股份支付	71,231,066.02	10,684,659.90	64,241,356.67	9,636,203.50
合计	1,917,077,923.70	299,594,659.69	2,018,484,953.02	316,470,998.36

### (2) 未经抵销的递延所得税负债

单位: 元

项目	期末余额		期初余额	
	应纳税暂时性差异	递延所得税负债	应纳税暂时性差异	递延所得税负债
非同一控制企业合并资产评估增值	240,719,775.17	38,777,877.73	133,719,999.84	22,794,160.24
其他权益工具投资公允价值变动	159,201,000.00	23,880,150.00	159,201,000.00	23,880,150.00
预提理财收益	125,542,197.03	19,703,796.61	104,584,800.96	15,929,730.20
使用权资产	77,282,055.59	12,159,738.88	66,057,313.17	11,737,580.72
其他	7,809,506.77	1,171,426.01	10,927,717.42	1,639,157.61
合计	610,554,534.56	95,692,989.23	474,490,831.39	75,980,778.77

## (3) 以抵销后净额列示的递延所得税资产或负债

单位：元

项目	递延所得税资产和负债期末互抵金额	抵销后递延所得税资产或负债期末余额	递延所得税资产和负债期初互抵金额	抵销后递延所得税资产或负债期初余额
递延所得税资产		299,594,659.69		316,470,998.36
递延所得税负债		95,692,989.23		75,980,778.77

## (4) 未确认递延所得税资产明细

单位：元

项目	期末余额	期初余额
可抵扣暂时性差异	12,582,811.05	398,333.39
可抵扣亏损	305,587,669.12	73,189,076.97
合计	318,170,480.17	73,587,410.36

## (5) 未确认递延所得税资产的可抵扣亏损将于以下年度到期

单位：元

年份	期末金额	期初金额	备注
2024 年		10,510,951.86	
2025 年	14,277,282.24	15,262,538.74	
2026 年	25,675,475.61	14,169,495.21	
2027 年	39,075,803.61	10,412,519.05	
2028 年	59,056,669.93	9,440,153.60	
2029 年	84,793,413.61		
2033 年	21,213,799.63	13,393,418.51	
2034 年	61,495,224.49		
合计	305,587,669.12	73,189,076.97	

## 23、其他非流动资产

单位：元

项目	期末余额			期初余额		
	账面余额	减值准备	账面价值	账面余额	减值准备	账面价值
合同履约成本	14,025,328.58		14,025,328.58	25,245,591.44		25,245,591.44
合同资产	12,320,206.88	282,699.06	12,037,507.82			
大额存单本金及利息	1,329,719,717.31		1,329,719,717.31	1,561,685,444.27		1,561,685,444.27
非流动资产购置款	6,565,914.04		6,565,914.04	16,797,851.82		16,797,851.82
应收股权款				23,928,400.00		23,928,400.00
合计	1,362,631,166.81	282,699.06	1,362,348,467.75	1,627,657,287.53		1,627,657,287.53

## 24、所有权或使用权受到限制的资产

单位：元

项目	期末				期初			
	账面余额	账面价值	受限类型	受限情况	账面余额	账面价值	受限类型	受限情况
货币资金	2,738,158,146.09	2,738,158,146.09	冻结	汇票保证金、履约保证金、保函保证金、外汇掉期保证金、冻结资金、清算资金和结构性存款圈存资金等	3,831,916,300.75	3,831,916,300.75	冻结	汇票保证金、履约保证金、保函保证金、冻结资金和清算资金等
固定资产	6,997,580.00	2,239,224.88	冻结	司法冻结				
合同资产					3,352,238.00	3,195,688.49	质押	银行质押
应收账款					11,276,517.50	9,945,617.17	质押	银行质押
应收款项融资					2,757,853.20	2,757,853.20	质押	银行质押
投资性房地产	23,095,226.63	20,628,708.93	抵押	银行抵押	23,095,226.63	21,235,418.49	抵押	银行抵押
合计	2,768,250,952.72	2,761,026,079.90			3,872,398,136.08	3,869,050,878.10		

其他说明：

投资性房地产抵押明细：

单位：元

序号	借款合同编号	抵押人	抵押权人	借款用途	借款金额	借款期限	利率(%)	担保情况	抵押项目	抵押合同编号
1	HT202303240000873、HT2024031900001039	商洛市金盾押运有限责任公司	商洛市商州区农村信用合作联社营业部	经营周转资金	9,000,000.00	2023/3/24-2025/3/20	5.50%	自然人股东屈珊平、雷琳、孙招龙、刘慧敏个人保证	陕(2020)商洛市不动产权第0015883号	DB2023032400000580
2	HT202301130000991	商洛市金盾押运有限责任公司	商洛市商州区农村信用合作联社营业部	经营周转资金	8,700,000.00	2023/1/16-2025/1/15	5.50%	自然人股东屈珊平、雷琳、孙招龙、刘慧敏个人保证		DB2023011300000632

## 25、短期借款

### (1) 短期借款分类

单位：元

项目	期末余额	期初余额
质押借款	203,334,612.07	66,049,722.22
保证借款	658,141,637.01	9,742,000.00
信用借款	249,638,908.17	68,057,784.45
抵押及保证借款		9,000,000.00
质押及保证借款	50,055,500.00	
票据贴现	525,406,248.99	86,746,714.74
合计	1,686,576,906.24	239,596,221.41

**(2) 已逾期未偿还的短期借款情况**

本期末没有已逾期未偿还的短期借款。

**26、应付票据**

单位：元

种类	期末余额	期初余额
商业承兑汇票	83,067,765.85	21,102,153.69
银行承兑汇票	961,167,903.12	1,103,721,044.28
合计	1,044,235,668.97	1,124,823,197.97

本期末已到期未支付的应付票据总额为 0.00 元。

**27、应付账款****(1) 应付账款列示**

单位：元

项目	期末余额	期初余额
应付货款	2,083,997,481.33	1,548,883,974.64
应付长期资产款	75,729,805.52	33,764,678.07
应付费用类款	3,343,104.68	3,659,207.82
合计	2,163,070,391.53	1,586,307,860.53

**(2) 账龄超过 1 年或逾期的重要应付账款**

本期末公司没有账龄超过 1 年或逾期的重要应付账款。

**28、其他应付款**

单位：元

项目	期末余额	期初余额
应付股利	1,485,000.00	3,485,000.00
其他应付款	306,977,306.16	722,244,268.29
合计	308,462,306.16	725,729,268.29

**(1) 应付股利**

单位：元

项目	期末余额	期初余额
普通股股利	1,485,000.00	3,485,000.00
合计	1,485,000.00	3,485,000.00

**(2) 其他应付款****1) 按款项性质列示其他应付款**

单位：元

项目	期末余额	期初余额
押金保证金	25,194,393.72	22,848,480.43
应付单位款	50,497,416.41	427,629,089.30
员工垫付款	10,902,078.60	10,923,656.73
预提费用	189,378,145.06	221,483,672.22
其他	31,005,272.37	39,359,369.61
合计	306,977,306.16	722,244,268.29

**2) 账龄超过 1 年或逾期的重要其他应付款**

期末公司没有账龄超过 1 年或逾期的重要其他应付款。

**29、合同负债**

单位：元

项目	期末余额	期初余额
预收货款	2,610,028,079.60	2,540,918,388.41
合计	2,610,028,079.60	2,540,918,388.41

账龄超过 1 年的重要合同负债

单位：元

项目	期末余额	未偿还或结转的原因
单位 1	32,456,822.61	尚未达到公司收入确认的要求
合计	32,456,822.61	

**30、应付职工薪酬****(1) 应付职工薪酬列示**

单位：元

项目	期初余额	本期增加	本期减少	期末余额
一、短期薪酬	906,494,563.11	3,396,632,334.67	3,406,866,884.66	896,260,013.12
二、离职后福利-设定提存计划	6,170,471.18	311,560,397.77	310,557,477.08	7,173,391.87
三、辞退福利	5,863,395.00	33,341,140.59	38,112,011.29	1,092,524.30
合计	918,528,429.29	3,741,533,873.03	3,755,536,373.03	904,525,929.29

**(2) 短期薪酬列示**

单位：元

项目	期初余额	本期增加	本期减少	期末余额
1、工资、奖金、津贴和补贴	896,368,525.28	3,047,045,666.61	3,058,420,797.33	884,993,394.56

2、职工福利费	1,139,964.50	71,043,963.89	71,542,959.49	640,968.90
3、社会保险费	3,205,475.00	143,832,069.23	143,488,835.51	3,548,708.72
其中：医疗保险费	3,115,059.22	133,081,034.81	132,784,208.91	3,411,885.12
工伤保险费	87,528.47	7,404,242.27	7,379,781.55	111,989.19
生育保险费	2,887.31	3,346,792.15	3,324,845.05	24,834.41
4、住房公积金	2,546,596.35	118,986,648.90	119,525,088.80	2,008,156.45
5、工会经费和职工教育经费	3,234,001.98	15,723,986.04	13,889,203.53	5,068,784.49
合计	906,494,563.11	3,396,632,334.67	3,406,866,884.66	896,260,013.12

### (3) 设定提存计划列示

单位：元

项目	期初余额	本期增加	本期减少	期末余额
1、基本养老保险	5,177,650.36	295,640,479.55	294,546,148.64	6,271,981.27
2、失业保险费	162,880.82	11,702,071.35	11,678,587.57	186,364.60
3、企业年金缴费	829,940.00	4,217,846.87	4,332,740.87	715,046.00
合计	6,170,471.18	311,560,397.77	310,557,477.08	7,173,391.87

### 31、应交税费

单位：元

项目	期末余额	期初余额
增值税	84,631,267.66	118,778,136.65
企业所得税	55,306,699.39	79,457,344.36
个人所得税	8,341,302.72	6,068,540.51
城市维护建设税	4,216,232.15	6,048,046.37
教育费附加	1,833,298.48	2,278,048.23
地方教育费附加	1,209,530.49	1,518,698.29
堤围防护费	46,608.30	50,726.78
土地使用税	145,519.68	113,628.53
房产税	547,726.96	811,009.21
印花税	4,133,861.14	4,434,999.16
水利建设基金		1,852.80
文化事业建设费	2,227.09	
合计	160,414,274.06	219,561,030.89

### 32、持有待售负债

单位：元

项目	期末余额	期初余额
江苏汇通金科数据股份有限公司		
合计		

其他说明：

持有待售负债转回原因详见本财务报表附注七（11）之说明。相应调整了可比会计期间的比较数据，可比会计期间财务报表中受影响的项目名称和影响金额如下：

单位：元

受影响的报表项目	影响金额
应付账款	1,558,963.98
合同负债	539,447.42
应付职工薪酬	39,503,424.63
应交税费	4,261,147.80
其他应付款	983,202.41
持有待售负债	-57,868,277.49
一年内到期的非流动负债	8,017,822.08
其他流动负债	11,242.24
租赁负债	693,219.20
递延收益	172,500.00
递延所得税负债	2,127,307.73

### 33、一年内到期的非流动负债

单位：元

项目	期末余额	期初余额
一年内到期的长期借款	49,535,618.33	295,833.33
一年内到期的应付债券	15,951,942.44	
一年内到期的租赁负债	30,080,556.32	28,109,223.56
合计	95,568,117.09	28,405,056.89

### 34、其他流动负债

单位：元

项目	期末余额	期初余额
待转销项税	37,911,371.81	26,134,200.02
未终止确认票据	21,119,239.63	4,920,026.00
待清算资金	2,470,147,682.66	3,800,207,687.53
其他		2,028,301.89
合计	2,529,178,294.10	3,833,290,215.44

### 35、长期借款

#### （1）长期借款分类

单位：元

项目	期末余额	期初余额
----	------	------

信用借款		300,000,000.00
抵押及保证借款	10,000,000.00	8,700,000.00
抵押、质押及保证借款	5,850,000.00	
合计	15,850,000.00	308,700,000.00

### 36、应付债券

#### (1) 应付债券

单位：元

项目	期末余额	期初余额
24 运通 01	998,582,695.06	
合计	998,582,695.06	

#### (2) 应付债券的增减变动（不包括划分为金融负债的优先股、永续债等其他金融工具）

单位：元

债券名称	面值	票面利率	发行日期	债券期限	发行金额	期初余额	本期发行	按面值计提利息	溢折价摊销	本期偿还	发行折价	转入一年内到期的非流动负债	期末余额	是否违约
24 运通 01	100.00	2.30%	2024 年 4 月 26 日和 4 月 29 日	3 年	1,000,000,000.00		1,000,000,000.00	15,501,369.86	297,418.58		1,264,150.94	15,951,942.44	998,582,695.06	否
合计					1,000,000,000.00		1,000,000,000.00	15,501,369.86	297,418.58		1,264,150.94	15,951,942.44	998,582,695.06	—

### 37、租赁负债

单位：元

项目	期末余额	期初余额
租赁付款额	78,603,738.75	65,666,238.05
减：未确认融资费用	5,024,045.69	2,856,465.66
减：一年内到期的租赁负债	30,080,556.32	28,109,223.56
合计	43,499,136.74	34,700,548.83

### 38、预计负债

单位：元

项目	期末余额	期初余额	形成原因
产品质量保证	871,017.35		销售维保
风险准备金	13,586,892.56	12,769,041.62	根据中国人民银行要求按备付金银行账户利息总额 10%的比例计提，用于弥补客户备付金特定损失以及中国人民银行规定的其他用途。
预计保函损失	32,138,253.12	31,369,890.64	因合同履行纠纷引起保函承兑争议而产生的预计负债。
未决诉讼	2,713,600.00		因未决劳动诉讼而产生的预计负债。

合计	49,309,763.03	44,138,932.26	
----	---------------	---------------	--

### 39、递延收益

单位：元

项目	期初余额	本期增加	本期减少	期末余额	形成原因
政府补助	51,860,241.74	61,764,291.92	25,624,935.28	87,999,598.38	与资产/收益相关的政府补助
合计	51,860,241.74	61,764,291.92	25,624,935.28	87,999,598.38	--

### 40、股本

单位：元

项目	期初余额	本次变动增减(+、-)					期末余额
		发行新股	送股	公积金转股	其他	小计	
股份总数	2,483,382,898.00						2,483,382,898.00

### 41、资本公积

单位：元

项目	期初余额	本期增加	本期减少	期末余额
资本溢价（股本溢价）	2,988,361,792.76	8,279,556.17		2,996,641,348.93
其他资本公积	114,506,650.19	3,807,507.64		118,314,157.83
合计	3,102,868,442.95	12,087,063.81		3,114,955,506.76

其他说明，包括本期增减变动情况、变动原因说明：

1) 本期资本溢价（股本溢价）增加 8,279,556.17 元，系子公司北京中数智汇科技股份有限公司本期进行增资扩股新增资本溢价（股本溢价）9,783,855.78 元，以及子公司广州广电银通安保投资有限公司本期收购孙公司宜昌市金牛押运护卫保安服务有限责任公司和孙公司新疆阿帕奇武装守护押运有限公司少数股东权益导致资本溢价（股本溢价）减少 1,504,299.61 元。

2) 本期其他资本公积增加 3,807,507.64 元，系子公司北京中科江南信息技术股份有限公司、子公司广州平云小匠科技股份有限公司、子公北京中数智汇科技股份有限公司对员工实施股权激励本期新增其他资本公积 13,617,921.68 元、2,687,600.35 元、10,184,231.99 元，联营单位广州广电五舟科技股份有限公司、广州运通链达金服科技有限公司增资及广电计量检测集团股份有限公司增资回购和股份支付引发的被动稀释，从而确认其他资本公积变动 11,519,014.03 元、697,484.96 元、-23,379,731.34 元，以及本期追加投资能够对广州广电五舟科技股份有限公司实施控制，从而减少原权益法核算下产生的其他资本公积变动 11,519,014.03 元。

### 42、其他综合收益

单位：元

项目	期初余额	本期发生额						期末余额
		本期所得税前发生额	减：前期计入其他综合收益当期转入损益	减：前期计入其他综合收益当期转入留存收益	减：所得税费用	税后归属于母公司	税后归属于少数股东	
一、不能重分类进损益	-	164,951,018.66		-	23,900,311.57	141,199,256.83	-30,285.90	-
	387,757.37			118,263.84				246,558.11

的其他综合收益	5.31							8.48
权益法下不能转损益的其他综合收益	403,333.74	459,792.22		118,263.84	23,354.56	364,882.94		768,216.68
其他权益工具投资公允价值变动	387,354.04 1.57	165,410.81 0.88			23,876,957.01	141,564.13 9.77	-30,285.90	245,789.90 1.80
二、将重分类进损益的其他综合收益	9,187,695.85	1,660,829.98				1,660,829.98		10,848,525.83
其中：权益法下可转损益的其他综合收益	511.03							511.03
外币财务报表折算差额	9,188,206.88	1,660,829.98				1,660,829.98		10,849,036.86
其他综合收益合计	396,945.07 1.16	163,290.18 8.68		118,263.84	23,900,311.57	139,538.42 6.85	-30,285.90	257,406.64 4.31

### 43、盈余公积

单位：元

项目	期初余额	本期增加	本期减少	期末余额
法定盈余公积	799,428,833.59	89,500,005.55		888,928,839.14
合计	799,428,833.59	89,500,005.55		888,928,839.14

盈余公积说明，包括本期增减变动情况、变动原因说明：

本期增加系根据母公司净利润的 10% 计提的法定盈余公积 89,500,005.55 元。

### 44、未分配利润

单位：元

项目	本期	上期
调整前上期末未分配利润	6,015,454,976.72	5,583,575,906.62
调整期初未分配利润合计数（调增+，调减-）		-260,892.99
调整后期初未分配利润	6,015,454,976.72	5,583,315,013.63
加：本期归属于母公司所有者的净利润	919,826,746.43	976,919,979.04
减：提取法定盈余公积	89,500,005.55	52,314,774.85
应付普通股股利	496,676,579.60	496,676,579.60
其他综合收益结转留存收益	118,263.84	-4,211,338.50
其他	263,935.95	
期末未分配利润	6,348,722,938.21	6,015,454,976.72

调整期初未分配利润明细:

- 1)、由于《企业会计准则》及其相关新规定进行追溯调整,影响期初未分配利润 0.00 元。
- 2)、由于会计政策变更,影响期初未分配利润 0.00 元。
- 3)、由于重大会计差错更正,影响期初未分配利润 0.00 元。
- 4)、由于同一控制导致的合并范围变更,影响期初未分配利润 0.00 元。
- 5)、其他调整合计影响期初未分配利润 0.00 元。

#### 45、营业收入和营业成本

单位: 元

项目	本期发生额		上期发生额	
	收入	成本	收入	成本
主营业务	10,823,917,165.54	7,460,099,542.31	9,014,637,909.11	5,783,465,631.73
其他业务	42,444,321.91	25,412,924.02	28,637,565.17	14,878,526.19
合计	10,866,361,487.45	7,485,512,466.33	9,043,275,474.28	5,798,344,157.92

经审计扣除非经常损益前后净利润孰低是否为负值

是 否

营业收入、营业成本的分解信息:

单位: 元

合同分类	分部 1		合计	
	营业收入	营业成本	营业收入	营业成本
业务类型	10,866,361,487.45	7,485,512,466.33	10,866,361,487.45	7,485,512,466.33
其中:				
智能设备	4,458,956,407.24	3,334,737,293.12	4,458,956,407.24	3,334,737,293.12
软件开发及服务	2,054,465,677.41	1,137,996,581.94	2,054,465,677.41	1,137,996,581.94
运维服务及其他	4,352,939,402.80	3,012,778,591.27	4,352,939,402.80	3,012,778,591.27
按经营地区分类	10,866,361,487.45	7,485,512,466.33	10,866,361,487.45	7,485,512,466.33
其中:				
国内(含港澳台地区)	9,139,852,427.62	6,621,307,432.05	9,139,852,427.62	6,621,307,432.05
国际	1,726,509,059.83	864,205,034.28	1,726,509,059.83	864,205,034.28
按商品转让的时间分类	10,866,361,487.45	7,485,512,466.33	10,866,361,487.45	7,485,512,466.33
其中:				
在某一时点确认收入	6,645,997,913.84	4,748,137,173.21	6,645,997,913.84	4,748,137,173.21
在某一时段内确认收入	4,220,363,573.61	2,737,375,293.12	4,220,363,573.61	2,737,375,293.12
按销售渠道分类	10,866,361,487.45	7,485,512,466.33	10,866,361,487.45	7,485,512,466.33
其中:				
直销	10,623,747,153.35	7,276,045,229.33	10,623,747,153.35	7,276,045,229.33
经销	242,614,334.10	209,467,237.00	242,614,334.10	209,467,237.00
合计	10,866,361,487.45	7,485,512,466.33	10,866,361,487.45	7,485,512,466.33

#### 46、税金及附加

单位: 元

项目	本期发生额	上期发生额
城市维护建设税	25,369,532.97	20,625,388.19
教育费附加	11,022,121.57	9,014,882.06
房产税	19,183,030.65	14,072,625.17
土地使用税	1,902,591.37	1,783,215.34
车船使用税	1,097,720.83	526,182.17
印花税	11,482,908.79	9,845,651.65
地方教育附加	7,347,880.40	6,013,174.61
堤围防护费	404,729.40	308,691.26
其他税费	22,199.65	13,047.62
合计	77,832,715.63	62,202,858.07

#### 47、管理费用

单位：元

项目	本期发生额	上期发生额
工资性费用	384,685,554.20	366,821,132.95
折旧摊销	98,836,226.60	58,159,512.01
房租及物业管理费	12,978,419.07	14,680,065.38
办公费	9,195,409.12	7,988,158.66
聘请中介机构费用	18,907,627.03	13,755,089.14
其他	78,971,186.21	68,052,984.23
合计	603,574,422.23	529,456,942.37

#### 48、销售费用

单位：元

项目	本期发生额	上期发生额
工资性费用	470,688,500.33	441,915,685.97
差旅费	81,584,361.65	74,643,462.33
技术服务费	36,945,769.09	40,899,080.85
业务招待费	29,692,882.42	28,466,367.83
房租及物业管理费	19,604,756.40	20,584,356.52
其他	108,697,368.58	118,160,463.24
合计	747,213,638.47	724,669,416.74

#### 49、研发费用

单位：元

项目	本期发生额	上期发生额
职工薪酬	790,886,109.52	722,993,600.21
折旧摊销	35,177,322.87	26,850,847.76
股份支付	19,536,463.80	23,854,407.21
物料消耗	32,388,169.38	22,393,253.42

其他	62,532,760.13	70,122,306.76
合计	940,520,825.70	866,214,415.36

## 50、财务费用

单位：元

项目	本期发生额	上期发生额
利息费用	67,293,782.58	19,720,194.73
其中：租赁负债利息费用	3,204,299.50	2,941,782.90
减：利息收入	159,942,431.34	173,882,414.75
汇兑损益	32,350,710.85	-12,745,478.78
其他	5,177,362.78	5,345,337.09
合计	-55,120,575.13	-161,562,361.71

## 51、其他收益

单位：元

产生其他收益的来源	本期发生额	上期发生额
政府补助	56,012,360.21	93,151,277.49
增值税加计抵减	14,565,893.21	5,662,957.97
代扣个人所得税手续费返还	2,376,615.98	1,319,665.41
增值税退税	37,715,369.06	51,020,017.68
合计	110,670,238.46	151,153,918.55

## 52、公允价值变动收益

单位：元

产生公允价值变动收益的来源	本期发生额	上期发生额
交易性金融资产	6,412,966.19	412,896.46
其中：衍生金融工具产生的公允价值变动收益	116,302.96	
合计	6,412,966.19	412,896.46

## 53、投资收益

单位：元

项目	本期发生额	上期发生额
权益法核算的长期股权投资收益	27,453,859.65	16,314,950.61
处置长期股权投资产生的投资收益		6,383,991.38
交易性金融资产在持有期间的投资收益	3,024,009.82	868,156.84
其他权益工具投资在持有期间取得的股利收入	11,553,427.43	11,525,401.07
理财产品投资收益	95,294,682.37	131,720,169.94
应收款项融资贴现损失	-979,161.86	-444,171.75
取得控制权后，原股权按公允价值重新计量产生的利得	26,289,038.16	

合计	162,635,855.57	166,368,498.09
----	----------------	----------------

#### 54、信用减值损失

单位：元

项目	本期发生额	上期发生额
应收票据坏账损失	820,036.79	-2,116,712.19
应收账款坏账损失	-10,367,073.42	-10,527,833.38
其他应收款坏账损失	-2,139,132.66	-346,557.92
长期应收款坏账损失		607,966.08
其他流动资产坏账损失	-4,201,913.03	-855,710.42
合计	-15,888,082.32	-13,238,847.83

#### 55、资产减值损失

单位：元

项目	本期发生额	上期发生额
存货跌价损失及合同履约成本减值损失	-40,513,259.54	-45,722,327.79
长期股权投资减值损失	-1,549,377.05	
商誉减值损失	-19,301,000.00	-28,150,476.37
合同资产减值损失	-5,955,231.80	-1,823,996.40
合计	-67,318,868.39	-75,696,800.56

#### 56、资产处置收益

单位：元

资产处置收益的来源	本期发生额	上期发生额
固定资产处置收益	963,995.72	478,099.18
无形资产处置收益		244,872.54
使用权资产处置收益	571,181.50	2,611,163.64
合计	1,535,177.22	3,334,135.36

#### 57、营业外收入

单位：元

项目	本期发生额	上期发生额	计入当期非经常性损益的金额
非流动资产毁损报废利得	165,767.27	140,694.87	165,767.27
罚款及赔款收入	25,346,088.39	883,292.45	25,346,088.39
旧机回收款	735,830.72	7,506,568.34	735,830.72
其他	1,713,241.57	10,107,657.73	1,713,241.57
合计	27,960,927.95	18,638,213.39	27,960,927.95

## 58、营业外支出

单位：元

项目	本期发生额	上期发生额	计入当期非经常性损益的金额
对外捐赠		24,447.30	
非流动资产毁损报废损失	1,049,900.04	1,081,866.63	1,049,900.04
流动资产处置损失		1,496,812.98	
罚款及滞纳金	563,104.07	244,667.35	563,104.07
预计保函损失		31,193,344.13	
赔款支出	933,662.87	759,053.14	933,662.87
其他	3,611,655.63	1,056,413.50	3,611,655.63
合计	6,158,322.61	35,856,605.03	6,158,322.61

## 59、所得税费用

### (1) 所得税费用表

单位：元

项目	本期发生额	上期发生额
当期所得税费用	134,282,244.83	190,913,084.48
递延所得税费用	-4,496,677.95	-23,399,950.02
合计	129,785,566.88	167,513,134.46

### (2) 会计利润与所得税费用调整过程

单位：元

项目	本期发生额
利润总额	1,286,677,886.29
按法定/适用税率计算的所得税费用	193,001,682.94
子公司适用不同税率的影响	32,658,356.31
调整以前期间所得税的影响	-17,526,581.52
非应税收入的影响	-7,213,147.51
不可抵扣的成本、费用和损失的影响	12,725,467.37
使用前期未确认递延所得税资产的可抵扣亏损的影响	-2,164,668.86
本期未确认递延所得税资产的可抵扣暂时性差异或可抵扣亏损的影响	30,389,962.87
研发费用及安置残疾人员所支付的工资加计扣除	-116,485,034.02
税率变动对期初递延的影响	888,194.16
其他	3,511,335.14
所得税费用	129,785,566.88

## 60、其他综合收益

详见附注 42。

**61、现金流量表项目****(1) 与经营活动有关的现金**

收到的其他与经营活动有关的现金

单位：元

项目	本期发生额	上期发生额
政府补助或专项拨款	88,051,487.16	76,268,674.10
收回员工借款等	4,380,082.90	8,790,437.48
利息收入	176,635,005.23	134,211,066.21
收取押金保证金	85,113,500.50	79,653,763.42
其他往来款	148,378,244.09	70,963,677.97
合计	502,558,319.88	369,887,619.18

支付的其他与经营活动有关的现金

单位：元

项目	本期发生额	上期发生额
付现费用	438,023,169.11	407,951,133.56
职工借款	5,127,270.14	27,044,620.03
支付押金保证金	136,279,065.60	81,585,724.03
其他往来款	240,010,200.69	101,839,953.08
合计	819,439,705.54	618,421,430.70

**(2) 与投资活动有关的现金**

收到的其他与投资活动有关的现金

单位：元

项目	本期发生额	上期发生额
股权转让违约金	18,110,203.97	
合计	18,110,203.97	

收到的重要的与投资活动有关的现金

单位：元

项目	本期发生额	上期发生额
收回理财产品/大额存单	5,732,925,947.92	2,990,707,777.76
理财产品/大额存单收益	81,381,552.27	48,054,559.71
处置子公司收到的现金净额		37,069,700.00
联营公司分红	7,342,656.00	10,542,656.00
合计	5,821,650,156.19	3,086,374,693.47

支付的其他与投资活动有关的现金

单位：元

项目	本期发生额	上期发生额
子公司注销归还少数股东投资款	965,363.50	
外汇期保证金	73,492,337.67	
合计	74,457,701.17	

支付的重要的与投资活动有关的现金

单位：元

项目	本期发生额	上期发生额
购建长期资产	143,548,897.29	254,383,559.57
购买理财产品/大额存单	7,058,691,634.85	2,771,413,931.81
取得子公司支付的现金净额	414,463,463.41	426,393,252.91
合计	7,616,703,995.55	3,452,190,744.29

**(3) 与筹资活动有关的现金**

收到的其他与筹资活动有关的现金

单位：元

项目	本期发生额	上期发生额
中行阶段性减息		25,555.55
合计		25,555.55

支付的其他与筹资活动有关的现金

单位：元

项目	本期发生额	上期发生额
租赁费用及利息	41,180,191.07	31,343,574.54
子公司原股东往来款	20,000,000.00	
收购少数股东股权	29,027,900.00	
支付其他手续费	725,250.52	
产权中心增资扩股交易服务费		100,000.00
合计	90,933,341.59	31,443,574.54

筹资活动产生的各项负债变动情况

适用 不适用

单位：元

项目	期初余额	本期增加		本期减少		期末余额
		现金变动	非现金变动	现金变动	非现金变动	
短期借款	239,596,221.41	1,782,344,478.02	1,125,762,490.40	1,350,954,246.23	110,172,037.36	1,686,576,906.24
长期借款（含一年内到期的长期借款）	308,995,833.33	40,000,000.00	37,946,414.93	321,556,629.93		65,385,618.33
租赁负债（含一年内到期的租赁负债）	62,809,772.39		51,950,111.74	41,180,191.07		73,579,693.06
应付债券（含一年内到期的应付债券）		999,000,000.00	16,874,637.50	278,000.00	1,062,000.00	1,014,534,637.50
合计	611,401,827.13	2,821,344,478.02	1,232,533,654.57	1,713,969,067.23	111,234,037.36	2,840,076,855.13

**(4) 不涉及当期现金收支、但影响企业财务状况或在未来可能影响企业现金流量的重大活动及财务影响**

不涉及现金收支的商业汇票背书转让金额

单位：元

项目	本期数	上年同期数
背书转让的商业汇票金额	130,902,835.99	53,298,019.38
其中：支付货款	125,610,019.47	52,717,619.38
支付固定资产等长期资产购置款	5,292,816.52	580,400.00

**62、现金流量表补充资料**

**(1) 现金流量表补充资料**

单位：元

补充资料	本期金额	上期金额
<b>1. 将净利润调节为经营活动现金流量</b>		
净利润	1,156,892,319.41	1,271,552,319.50
加：资产减值准备	67,318,868.39	75,696,800.56
信用减值准备	15,888,082.32	13,238,847.83
固定资产折旧、油气资产折耗、生产性生物资产折旧	180,513,954.50	159,035,405.55
使用权资产折旧	42,084,776.25	33,325,582.75
无形资产摊销	38,613,313.23	15,305,641.50
长期待摊费用摊销	15,311,236.34	9,899,450.66
处置固定资产、无形资产和其他长期资产的损失（收益以“-”号填列）	-1,535,177.22	-3,334,135.36
固定资产报废损失（收益以“-”号填列）	884,132.77	941,171.76
公允价值变动损失（收益以“-”号填列）	-6,412,966.19	-412,896.46
财务费用（收益以“-”号填列）	67,631,586.32	18,363,349.29
投资损失（收益以“-”号填列）	-163,615,017.43	-166,813,072.23
递延所得税资产减少（增加以“-”号填列）	-3,900,096.48	-31,156,451.09
递延所得税负债增加（减少以“-”号填列）	-596,581.47	7,756,501.07
存货的减少（增加以“-”号填列）	439,113,110.32	-382,845,937.07
经营性应收项目的减少（增加以“-”号填列）	637,840,504.72	-1,630,600,369.26
经营性应付项目的增加（减少以“-”号填列）	-1,289,133,686.85	2,042,299,922.84
其他	69,686,561.61	70,304,994.00
经营活动产生的现金流量净额	1,266,584,920.54	1,502,557,125.84
<b>2. 不涉及现金收支的重大投资和筹资活动</b>		
债务转为资本		
一年内到期的可转换公司债券		
融资租入固定资产		
新增使用权资产	57,255,651.14	30,015,808.30
<b>3. 现金及现金等价物净变动情况：</b>		
现金的期末余额	7,704,510,791.70	7,890,572,812.23

减：现金的期初余额	7,890,572,812.23	7,427,512,571.37
加：现金等价物的期末余额		
减：现金等价物的期初余额		
现金及现金等价物净增加额	-186,062,020.53	463,060,240.86

**(2) 本期支付的取得子公司的现金净额**

单位：元

	金额
本期发生的企业合并于本期支付的现金或现金等价物	91,959,751.98
其中：	
北京中科江南数字科技有限公司	34,960,000.00
广州广电五舟科技股份有限公司及其子公司	56,999,751.98
减：购买日子公司持有的现金及现金等价物	55,923,134.34
其中：	
北京中科江南数字科技有限公司	5,898,080.91
广州广电五舟科技股份有限公司及其子公司	50,025,053.43
加：以前期间发生的企业合并于本期支付的现金或现金等价物	378,426,845.77
其中：	
北京中数智汇科技股份有限公司	378,426,845.77
取得子公司支付的现金净额	414,463,463.41

**(3) 现金和现金等价物的构成**

单位：元

项目	期末余额	期初余额
一、现金	7,704,510,791.70	7,890,572,812.23
其中：库存现金	3,675,359.11	4,681,115.48
可随时用于支付的银行存款	7,694,710,837.49	7,873,084,057.12
可随时用于支付的其他货币资金	6,124,595.10	12,807,639.63
二、现金等价物		
其中：三个月内到期的债券投资		
三、期末现金及现金等价物余额	7,704,510,791.70	7,890,572,812.23
其中：母公司或集团内子公司使用受限制的现金和现金等价物		

**(4) 使用范围受限但仍属于现金及现金等价物列示的情况**

单位：元

项目	本期金额	上期金额	仍属于现金及现金等价物的理由
尚未使用的募集资金	242,847,598.47	456,836,465.90	公司可将货币资金随时用于募投项目的支付
合计	242,847,598.47	456,836,465.90	

## (5) 不属于现金及现金等价物的货币资金

单位：元

项目	本期金额	上期金额	不属于现金及现金等价物的理由
预提利息	18,101,718.32	32,101,938.33	尚未实际收到货币资金
保证金等	280,439,767.54	68,043,180.58	使用受限
清算资金	2,457,718,378.55	3,763,873,120.17	使用受限
合计	2,756,259,864.41	3,864,018,239.08	

## 63、所有者权益变动表项目注释

本期没有对上年期末余额进行调整的“其他”项目。

## 64、外币货币性项目

## (1) 外币货币性项目

单位：元

项目	期末外币余额	折算汇率	期末折算人民币余额
货币资金			433,165,091.04
其中：美元	36,684,509.40	7.1884	263,702,927.37
欧元	16,637,162.70	7.5257	125,206,295.33
港币	16,487,842.50	0.9260	15,267,742.16
墨西哥比索	8,276,217.95	0.3498	2,895,021.04
新加坡币	693,498.85	5.3214	3,690,384.78
土耳其里拉	3,805,596.94	0.2051	780,527.93
泰铢	400.00	0.2126	85.04
印尼卢比	3,760,000.00	0.0453	170,328.00
马来西亚令吉	10,064.00	1.6199	16,302.67
乌克兰币	19,201.00	0.1743	3,346.73
日元	463,200,044.00	0.0462	21,399,842.03
丹麦克朗	7,400.00	1.0084	7,462.16
德拉姆	360,000.00	0.0184	6,624.00
沙特里亚尔	1,500.00	1.9284	2,892.60
加拿大币	2,400.00	5.0498	12,119.52
澳门元	3,550.00	0.8985	3,189.68
应收账款			207,404,105.17
其中：美元	24,256,343.09	7.1884	174,364,296.67
欧元	2,733,693.18	7.5257	20,572,954.76
港币	23,326.97	0.9260	21,600.77
墨西哥比索	22,479,664.54	0.3498	7,863,386.66
新加坡币	112,268.91	5.3214	597,427.78
土耳其里拉	19,426,809.03	0.2051	3,984,438.53

其他应收款			30,718,459.09
欧元	75,456.73	7.5257	567,864.71
港币	308,075.15	0.9260	285,277.59
墨西哥比索	83,283,300.14	0.3498	29,132,498.39
新加坡币	8,693.06	5.3214	46,259.25
土耳其里拉	2,405,730.19	0.2051	493,415.26
越南盾	643,812,952.00	0.0003	193,143.89
应付账款			7,910,628.65
美元	332,126.08	7.1884	2,387,455.11
欧元	22,280.98	7.5257	167,679.97
墨西哥比索	15,310,158.87	0.3498	5,355,493.57
应付职工薪酬			4,777,400.85
美元	11,882.41	7.1884	85,415.52
港币	1,269,058.24	0.9260	1,175,147.93
墨西哥比索	7,088,897.19	0.3498	2,479,696.24
新加坡币	39,594.00	5.3214	210,695.51
土耳其里拉	4,029,476.58	0.2051	826,445.65
应交税费			17,221,390.62
美元	2,997.01	7.1884	21,543.71
墨西哥比索	43,361,401.70	0.3498	15,167,818.31
新加坡币	9,764.34	5.3214	51,959.96
土耳其里拉	9,654,162.06	0.2051	1,980,068.64
其他应付款			7,028,811.86
美元	433,425.20	7.1884	3,115,633.71
欧元	20,587.57	7.5257	154,935.88
港币	1,253,024.00	0.9260	1,160,300.22
墨西哥比索	259,291.81	0.3498	90,700.28
新加坡币	123,412.53	5.3214	656,727.44
土耳其里拉	9,022,497.97	0.2051	1,850,514.33

(2) 境外经营实体说明，包括对于重要的境外经营实体，应披露其境外主要经营地、记账本位币及选择依据，记账本位币发生变化的还应披露原因。

适用 不适用

本公司的重要境外经营实体是全资子公司 GRG Banking Equipment (HK),Co.Limited，主要经营地是香港，记账本位币是港元。

## 65、租赁

### (1) 本公司作为承租方

适用 不适用

未纳入租赁负债计量的可变租赁付款额

适用 不适用

简化处理的短期租赁或低价值资产的租赁费用

适用 不适用

1) 公司对短期租赁和低价值资产租赁的会计政策详见本财务报表附注五(31)之说明。计入当期损益的短期租赁费用和低价值资产租赁费用金额如下:

单位: 元

项目	本期数	上年同期数
短期租赁费用	25,804,161.61	37,730,990.03
合计	25,804,161.61	37,730,990.03

2) 与租赁相关的当期损益及现金流

单位: 元

项目	本期数	上年同期数
租赁负债的利息费用	3,204,299.50	2,941,782.90
与租赁相关的总现金流出	66,984,352.68	69,074,564.57

## (2) 本公司作为出租方

作为出租人的经营租赁

适用 不适用

单位: 元

项目	租赁收入	其中: 未计入租赁收款额的可变租赁付款额相关的收入
租赁收入	42,444,321.91	
合计	42,444,321.91	

1) 经营租赁资产

单位: 元

项目	期末数	上年年末数
固定资产	3,290,115.69	8,845,200.29
投资性房地产	151,637,101.04	150,825,439.31
小计	154,927,216.73	159,670,639.60

作为出租人的融资租赁

适用 不适用

未来五年每年未折现租赁收款额

适用 不适用

## (3) 作为生产商或经销商确认融资租赁销售损益

适用 不适用

## 66、供应商融资安排

### (1) 供应商融资安排的条款和条件

供应商融资安排类型	条款和条件
-----------	-------

国内信用证	本公司通过银行办理国内信用证，公司在国内信用证项下的付款义务的履行是无条件且不可撤销的。银行收到符合信用证条款的全套单据，根据原始债权人(本公司供应商)申请及开证行的议付授权，向供应商预付资金。本公司将根据国内信用证约定于 6 个月或 1 年后划付等额于国内信用证项下金额给银行，无担保情况。
-------	--

## (2) 供应商融资安排相关负债情况

### 1) 相关负债账面价值

单位：元

项目	期末数
应付账款	30,000,000.00
其中：供应商已收到款项	30,000,000.00
小计	30,000,000.00

### 2) 相关负债付款到期日区间

项目	期末付款到期日区间
属于融资安排的负债	合同生效后，发货 180 天内一次性支付 100% 合同货款
不属于融资安排的可比应付账款	预付货款

## 八、研发支出

单位：元

项目	本期发生额	上期发生额
职工薪酬	793,475,724.24	722,993,600.21
折旧摊销	35,177,322.87	26,850,847.76
股份支付	19,536,463.80	23,854,407.21
物料消耗	33,654,794.80	22,393,253.42
其他	62,532,760.13	70,122,306.76
合计	944,377,065.84	866,214,415.36
其中：费用化研发支出	940,520,825.70	866,214,415.36
资本化研发支出	3,856,240.14	

### 1、符合资本化条件的研发项目

单位：元

项目	期初余额	本期增加金额		本期减少金额		期末余额
		内部开发支出	其他	确认为无形资产	转入当期损益	
“中数智汇产业链数据库”数据产品		2,019,435.14		2,019,435.14		
中数智汇 ESG 卓望指标数据集		1,836,805.00		1,836,805.00		
合计		3,856,240.14		3,856,240.14		

#### 重要的资本化研发项目

项目	研发进度	预计完成时间	预计经济利益产生	开始资本化的时点	开始资本化的
----	------	--------	----------	----------	--------

			方式		具体依据
“中数智汇产业链数据库”数据产品	研发完成	2024 年 12 月	通过提供数据服务，实现销售收入	2024 年 1 月	项目立项
中数智汇 ESG 卓望指标数据集	研发完成	2024 年 12 月	通过提供数据服务，实现销售收入	2024 年 4 月	项目立项

## 九、合并范围的变更

### 1、非同一控制下企业合并

#### (1) 本期发生的非同一控制下企业合并

单位：元

被购买方名称	股权取得时点	股权取得成本	股权取得比例	股权取得方式	购买日	购买日的确定依据	购买日至期末被购买方的收入	购买日至期末被购买方的净利润	购买日至期末被购买方的现金流
北京中科江南数字科技有限公司	2024/03/14	43,700,000.00	46.00%	购买	2024/03/14	控制权转移	25,870,986.30	7,158,158.66	426,614.27
广州广电五舟科技股份有限公司及其子公司	2024/07/31	149,532,303.78	26.23%	购买、重新计量	2024/07/31	控制权转移	826,680,193.56	11,285,782.49	42,617,665.62

#### (2) 合并成本及商誉

单位：元

合并成本	北京中科江南数字科技有限公司	广州广电五舟科技股份有限公司及其子公司
--现金	43,700,000.00	56,999,751.98
--非现金资产的公允价值		
--发行或承担的债务的公允价值		
--发行的权益性证券的公允价值		
--或有对价的公允价值		
--购买日之前持有的股权于购买日的公允价值		92,532,551.80
--其他		
合并成本合计	43,700,000.00	149,532,303.78
减：取得的可辨认净资产公允价值份额	17,974,011.26	77,741,735.54
商誉/合并成本小于取得的可辨认净资产公允价值份额的金额	25,725,988.74	71,790,568.24

#### (3) 被购买方于购买日可辨认资产、负债

单位：元

	北京中科江南数字科技有限公司		广州广电五舟科技股份有限公司及其子公司	
	购买日公允价值	购买日账面价值	购买日公允价值	购买日账面价值

资产：	43,310,348.90	27,009,570.00	1,838,091,517.13	1,730,695,794.26
货币资金	5,948,080.91	5,948,080.91	50,588,121.83	50,588,121.83
应收款项	17,825,863.36	17,729,699.58	243,359,812.65	243,359,812.65
存货			1,207,369,633.57	1,181,455,287.79
固定资产	20,251.85	8,954.44	6,256,068.62	4,974,691.53
无形资产	18,234,984.39	2,041,666.68	83,181,820.22	2,981,820.22
预付款项			106,707,458.83	106,707,458.83
其他应收款	251,431.23	251,431.23	10,593,949.09	10,593,949.09
其他流动资产			113,651,826.91	113,651,826.91
长期股权投资			1,351,572.04	1,351,572.04
使用权资产			5,381,100.42	5,381,100.42
长期待摊费用			6,312,225.25	6,312,225.25
递延所得税资产	1,029,737.16	1,029,737.16	2,070,784.70	2,070,784.70
其他非流动资产			1,267,143.00	1,267,143.00
负债：	4,236,411.37	1,805,719.10	1,543,121,203.54	1,527,011,844.70
借款			990,467,752.83	990,467,752.83
应付款项			406,552,417.42	406,552,417.42
递延所得税负债	2,430,692.27		16,121,936.65	12,577.81
应付职工薪酬	795,113.32	795,113.32	9,834,061.62	9,834,061.62
应交税费	1,010,605.78	1,010,605.78	6,885,351.50	6,885,351.50
合同负债			100,844,192.12	100,844,192.12
一年内到期的非流动负债			3,751,887.18	3,751,887.18
其他流动负债			6,197,361.87	6,197,361.87
租赁负债			1,842,841.38	1,842,841.38
预计负债			623,400.97	623,400.97
净资产	39,073,937.53	25,203,850.90	294,970,313.59	203,683,949.56
减：少数股东权益	21,099,926.27	13,610,079.49	217,228,578.05	149,886,627.28
取得的净资产	17,974,011.26	11,593,771.41	77,741,735.54	53,797,322.28

可辨认资产、负债公允价值的确定方法：

(1) 本公司按评估基准日（2023 年 9 月 30 日）北京中科江南数字科技有限公司的可辨认资产、负债的公允价值为基础，调整确定并购日（2024 年 3 月 14 日）相应资产、负债的公允价值。上述评估基准日资产、负债的公允价值业经广东联信资产评估土地房地产估价有限公司评估，并由其出具《资产评估报告》（联信(证)评报字[2023]第 A0668 号）。

(2) 本公司按评估基准日（2024 年 7 月 31 日）广州广电五舟科技股份有限公司及其子公司的可辨认资产、负债的公允价值为基础，调整确定并购日（2024 年 7 月 31 日）相应资产、负债的公允价值。上述评估基准日资产、负债的公允价值业经中联国际房地产土地资产评估咨询（广东）有限公司评估，并由其出具《资产评估报告》（中联国际评字[2024]第 TKMQB0694 号）。

#### (4) 购买日之前持有的股权按照公允价值重新计量产生的利得或损失

是否存在通过多次交易分步实现企业合并并且在报告期内取得控制权的交易

是 否

单位：元

被购买方名称	购买日之前原持有股权的取得时点	购买日之前原持有股权的取得比例	购买日之前原持有股权的取得成本	购买日之前原持有股权的取得方式	购买日之前原持有股权在购买日的账面价值	购买日之前原持有股权在购买日的公允价值	购买日之前原持有股权按照公允价值重新计量产生的利得或损失	购买日之前原持有股权在购买日的公允价值的确定方法及主要假设	购买日之前与原持有股权相关的其他综合收益转入投资收益或留存收益的金额
广州广电五舟科技股份有限公司及其子公司	2021/7/13	16.23%	67,995,770.00	购买	77,762,527.67	92,532,551.80	26,289,038.16	本次收购的股权价格	11,400,750.19

## 2、同一控制下企业合并

公司本期未发生同一控制下企业合并。

## 3、反向购买

公司本期未发生反向购买。

## 4、处置子公司

本期是否存在丧失子公司控制权的交易或事项

是 否

是否存在通过多次交易分步处置对子公司投资且在本期丧失控制权的情形

是 否

## 5、其他原因的合并范围变动

说明其他原因导致的合并范围变动（如，新设子公司、清算子公司等）及其相关情况：

本报告期新设孙公司 6 家、注销孙公司 2 家。新设子、孙公司主要业务性质参见附注十。

### (1) 合并范围增加

公司名称	股权取得方式	股权取得时点	出资额	出资比例
广州从化运通数据科技有限责任公司	设立	2024/1/16	2,000.00 万元	100.00%
广州北极智通数据发展有限公司	设立	2024/1/24	2,550.00 万元	51.00%
湛江市数据科技有限公司	设立	2024/5/20	2,550.00 万元	51.00%
数票云(安徽)科技有限公司	设立	2024/10/21	255.00 万元	51.00%
中数智汇(广州)信息科技有限公司	设立	2024/7/8	300.00 万元	100.00%
西安运通智数科技发展有限公司	设立	2024/12/3	500.00 万元	100.00%

注：出资额为认缴资本，截至资产负债表日，广州从化运通数据科技有限责任公司实缴资本为 100.00 万元、广州北极智通数据发展有限公司实缴资本为 500.00 万元、湛江市数据科技有限公司为 500.00 万元、数票云(安徽)科技有限公司尚未实缴、中数智汇(广州)信息科技有限公司实缴资本为 99.00 万元、西安运通智数科技发展有限公司尚未实缴。

### (2) 合并范围减少

单位：元

公司名称	股权处置方式	股权处置时点	处置日净资产	期初至处置日净利润
深圳鹏通金融服务有限公司	注销	2024/6/19	1,970,129.60	-2,615,576.90
茂名市广电数字经济投资运营有限公司	注销	2024/7/18		

## 十、在其他主体中的权益

### 1、在子公司中的权益

#### (1) 企业集团的构成

单位：元

子公司名称	注册资本	主要经营地	注册地	业务性质	持股比例		取得方式
					直接	间接	
深圳广电银通金融电子科技有限公司	1,000,000,000.00	深圳	深圳	服务业		100.00%	非同一控制下合并
广州广电数字经济投资运营有限公司	1,000,000,000.00	广州	广州	服务业	100.00%		设立
广州广电银通金融电子科技有限公司	580,000,000.00	广州	广州	服务业	100.00%		设立
广州支点创新投资有限公司	260,000,000.00	广州	广州	服务业	100.00%		设立
广州广电银通安保投资有限公司	250,000,000.00	广州	广州	商务服务业	100.00%		设立
北京中科江南信息技术股份有限公司	349,920,000.00	北京	北京	服务业	34.50%		非同一控制下合并
广州运通购快科技有限公司	90,000,000.00	广州	广州	服务业		100.00%	设立
广州广电运通智能科技有限公司	141,866,660.00	广州	广州	制造业	56.39%		设立
广州运通科金技术有限公司	130,000,000.00	广州	广州	服务业	100.00%		设立
深圳市广电信义科技有限公司	130,000,000.00	深圳	深圳	服务业		88.00%	非同一控制下合并
江苏汇通金科数据股份有限公司	102,040,816.00	昆山	昆山	服务业	51.00%		非同一控制下合并
湖北融信押运保安服务有限公司	100,000,000.00	武汉	武汉	服务业		51.00%	非同一控制下合并
汕尾市广电数字经济投资运营有限公司	100,000,000.00	汕尾	汕尾	服务业		100.00%	设立
揭阳市广电数字经济投资运营有限公司	100,000,000.00	揭阳	揭阳	服务业		100.00%	设立
中金支付有限公司	100,000,000.00	北京	北京	金融业	90.01%		非同一控制下合并
茂名市数据科技集团有限公司	100,000,000.00	茂名	茂名	服务业		54.00%	设立
新余市保安服务有限公司	100,000,000.00	新余	新余	服务业		90.00%	非同一控制下合并
邵阳市保安服务有限责任公司	60,000,000.00	邵阳	邵阳	服务业		100.00%	非同一控制下合并
北京中数智汇科技股份有限公司	56,666,668.00	北京	北京	服务业	42.16%		非同一控制下合并
广州广电运通信息科技有限公司	50,000,000.00	广州	广州	服务业	100.00%		设立
广州广电穗通科技有限公司	50,000,000.00	广州	广州	服务业		70.00%	设立
黄石金通智慧金融外包服务有限公司	50,000,000.00	黄石	黄石	服务业		58.33%	设立
广东运通奇安科技有限公司	50,000,000.00	广州	广州	服务业	43.00%		设立

清远市数字投资运营有限公司	50,000,000.00	清远	清远	服务业	51.00%		设立
广州平云小匠科技股份有限公司	37,815,259.00	广州	广州	服务业	55.53%		设立
资阳保安有限责任公司	35,000,000.00	资阳	资阳	服务业		51.00%	非同一控制下合并
广州广电汇通科技有限公司	30,000,000.00	广州	广州	服务业		100.00%	设立
上海欣辰通金融电子科技有限公司	30,000,000.00	上海	上海	服务业		100.00%	设立
鹤壁市鹏翔保安服务有限公司	30,000,000.00	鹤壁	鹤壁	服务业		60.00%	非同一控制下合并
深圳市创自技术有限公司	30,000,000.00	深圳	深圳	制造业	100.00%		非同一控制下合并
平顶山鹰翔保安押运有限公司	25,000,000.00	平顶山	平顶山	服务业		60.00%	非同一控制下合并
广州像素数据技术股份有限公司	22,860,000.00	广州	广州	服务业		42.47%	非同一控制下合并
广州广电卓识智能科技有限公司	20,000,000.00	广州	广州	服务业		100.00%	设立
广州平云仪安科技有限公司	20,000,000.00	广州	广州	服务业		25.54%	设立
锡林郭勒盟金盾押运服务有限公司	20,000,000.00	锡林郭勒	锡林郭勒	服务业		51.00%	非同一控制下合并
巴彦淖尔天力保押有限责任公司	13,000,000.00	巴彦淖尔	巴彦淖尔	服务业		51.00%	非同一控制下合并
新疆阿帕奇武装守护押运有限公司	12,000,000.00	巴州	巴州	服务业		100.00%	非同一控制下合并
广州运通数达科技有限公司	11,382,238.00	广州	广州	服务业		52.71%	设立
榆林市神鹰护卫有限责任公司	11,000,000.00	榆林	榆林	服务业		55.00%	非同一控制下合并
文山州金盾保安守护押运有限责任公司	10,833,100.00	文山	文山	服务业		51.00%	非同一控制下合并
宜昌宜通金融服务有限公司	10,000,000.00	宜昌	宜昌	服务业		76.00%	设立
辽宁辽通金融电子科技有限公司	10,000,000.00	沈阳	沈阳	服务业		100.00%	设立
河南商通数字科技有限公司	10,000,000.00	郑州	郑州	服务业		80.00%	设立
河北晨通金融电子科技有限公司	10,000,000.00	邢台	邢台	服务业		51.00%	设立
山西尚通电子科技有限公司	10,000,000.00	太原	太原	服务业		51.00%	设立
内蒙古广电银通安保投资有限公司	10,000,000.00	呼和浩特	呼和浩特	商务服务业		100.00%	设立
宜昌市金牛押运护卫保安服务有限责任公司	10,000,000.00	宜昌	宜昌	服务业		100.00%	非同一控制下合并
商洛市金盾押运有限责任公司	10,000,000.00	商洛	商洛	服务业		51.00%	非同一控制下合并
武威市神威保安守押有限责任公司	10,000,000.00	武威	武威	服务业		100.00%	非同一控制下合并
兴安盟威信保安守押服务有限责任公司	10,000,000.00	兴安盟	兴安盟	服务业		51.00%	非同一控制下合并
通辽市威远护卫有限责任公司	10,000,000.00	通辽	通辽	服务业		51.00%	非同一控制下合并
西安金盾押运有限公司	10,000,000.00	西安	西安	服务业		60.00%	非同一控制下合并
海南警锐押运护卫有限公司	10,000,000.00	儋州	儋州	服务业		51.00%	非同一控制下合并
黔南州蓝盾武装护卫有限责任公司	10,000,000.00	黔南	黔南	服务业		51.00%	非同一控制下合并
保山安邦武装守护押运有限责任公司	10,000,000.00	保山	保山	服务业		100.00%	非同一控制下合并
黄石市金安押运护卫保安服务有限公司	10,000,000.00	黄石	黄石	服务业		58.33%	非同一控制下合并
益阳市保安服务有限责任公司	10,000,000.00	益阳	益阳	服务业		100.00%	非同一控制下合并
安徽汇通金融数据服务有限公司	10,000,000.00	蚌埠	蚌埠	服务业		45.90%	设立
中科江南云财信息技术(云南)有限公司	10,000,000.00	昆明	昆明	服务业		24.15%	非同一控制下合并
北京中科江南政安信息技术有限公司	10,000,000.00	北京	北京	服务业		34.50%	设立

中科江南数字信息技术（广州）有限公司	10,000,000.00	广州	广州	服务业		34.50%	设立
中金数通科技（长沙）有限公司	10,000,000.00	长沙	长沙	金融业	100.00%		非同一控制下合并
支点一号企业管理(广东)合伙企业(有限合伙)	5,130,000.00	广州	广州	服务业		66.70%	非同一控制下合并
广州平云新能技术服务有限公司	20,100,000.00	广州	广州	服务业		33.32%	设立
四川中睿金通科技发展有限公司	5,000,000.00	资阳	资阳	服务业		51.00%	非同一控制下合并
深圳市深安信信息技术有限公司	5,000,000.00	深圳	深圳	服务业		88.00%	非同一控制下合并
广州平云咖速修科技有限公司	5,000,000.00	广州	广州	服务业		28.32%	设立
南宁盈通金融电子科技有限公司	3,000,000.00	南宁	南宁	服务业		51.00%	设立
锡林郭勒盟金盾保安服务有限公司	3,000,000.00	锡林郭勒	锡林郭勒	服务业		100.00%	非同一控制下合并
中科江南信息技术（江苏）有限公司	10,000,000.00	苏州	苏州	服务业		17.60%	非同一控制下合并
商洛市慧金清分服务有限公司	10,000,000.00	商洛	商洛	服务业		26.01%	设立
商洛福满来保安服务有限公司	2,000,000.00	商洛	商洛	服务业		51.00%	设立
北京中科江南博雅科技有限公司	10,000,000.00	北京	北京	服务业		17.94%	设立
成都平云小匠网络有限公司	5,100,000.00	成都	成都	服务业		28.32%	设立
深圳市创自软件有限公司	1,000,000.00	深圳	深圳	服务业		100.00%	非同一控制下合并
商洛金盾职业技能培训学校	500,000.00	商洛	商洛	服务业		51.00%	设立
平顶山市鹰晟保安职业技能培训学校有限责任公司	1,000,000.00	平顶山	平顶山	服务业		60.00%	设立
茂名市茂数智能科技有限公司	100,000.00	茂名	茂名	服务业		54.00%	设立
茂名市茂数信息科技有限公司	100,000.00	茂名	茂名	服务业		54.00%	设立
茂名市茂数数据服务有限公司	100,000.00	茂名	茂名	服务业		54.00%	设立
GRG Banking Equipment (HK) Co.,Limited	2100 万美元	香港	香港	商业及服务业	100.00%		设立
GRG Hong Kong México, S.A. de C.V	9,085.6 万比索	墨西哥	墨西哥	商业及服务业		100.00%	设立
GRG Bankacilik Ekipmanlari Ltd. Sti.	6,996.76 万里拉	土耳其	土耳其	商业及服务业		100.00%	设立
广电运通国际商贸（广州）有限公司	50 万美元	广州	广州	商业及服务业		100.00%	设立
GRG AMERICA INC.	25 万美元	美国	美国	商业及服务业		100.00%	设立
GRG Equipment (Singapore) Pte.Ltd.	10 万美元	新加坡	新加坡	商业及服务业		100.00%	设立
GRG Deutschland GmbH	5 万欧元	德国	德国	商业及服务业		100.00%	设立
GRG HT(HK)Co.,Limited	1,000 万港币	香港	香港	商业及服务业		100.00%	设立
北京中科江南数字科技有限公司	10,000,000.00	北京	北京	服务业		15.87%	非同一控制下合并
广州从化运通数据科技有限责任公司	20,000,000.00	广州	广州	服务业		100.00%	设立
广州北极智通数据发展有限公司	50,000,000.00	广州	广州	服务业		51.00%	设立
湛江市数据科技有限公司	50,000,000.00	湛江	湛江	服务业		51.00%	设立
数票云(安徽)科技有限公司	5,000,000.00	合肥	合肥	服务业		17.60%	设立
中数智汇(广州)信息科技有限公司	3,000,000.00	广州	广州	服务业		42.16%	设立
广州广电五舟科技股份有限公司	126,189,400.00	广州	广州	制造业	26.23%		非同一控制下合并
成都五舟汉盛信息技术有限公司	5,000,000.00	成都	成都	商业及服务业		18.36%	非同一控制下合并
上海五欣信息科技有限公司	5,000,000.00	上海	上海	商务服务业		26.23%	设立

广州五舟信息技术有限公司	50,000,000.00	广州	广州	制造业		26.23%	非同一控制下合并
贵州广电五舟科技有限公司	50,000,000.00	贵州	贵州	制造业		26.23%	非同一控制下合并
广州五舟科技实业有限公司	20,000,000.00	广州	广州	商业及服务业		26.23%	非同一控制下合并
云南广电五舟科技有限公司	10,000,000.00	云南	云南	商业及服务业		26.23%	非同一控制下合并
北京五舟信息科技有限公司	10,000,000.00	北京	北京	商业及服务业		26.23%	非同一控制下合并
西安运通智数科技发展有限公司	5,000,000.00	西安	西安	商务服务业	100.00%		设立

在子公司的持股比例不同于表决权比例的说明：

本公司子公司广州支点创新投资有限公司直接持股广州像素数据技术股份有限公司 37.10%份额，通过支点一号企业管理（广东）合伙企业（有限合伙）间接持股 8.05%，合计表决权比例为 45.15%。

持有半数或以下表决权但仍控制被投资单位、以及持有半数以上表决权但不控制被投资单位的依据：

（1）本公司持有北京中科江南信息技术股份有限公司 34.50%股权，但仍控制被投资单位。根据《公司章程》规定，被投资单位 6 名董事（4 名非独立董事，2 名独立董事）应由本公司提名，本公司实际派驻董事亦占公司董事会（除独立董事外）多数（即 4 名）席位，具有公司财务和经营决策的权力且为单一持股最大股东，已达到实质上控制。

（2）本公司持有广东运通奇安科技有限公司 43.00%股权，但仍控制被投资单位。根据《公司章程》规定，本公司能决定董事会半数以上成员的选聘，董事会对所有决议经全体董事的过半数通过。本公司实际派驻半数以上董事会成员，具有公司财务和经营决策的权力。同时，本公司与运安投资（广州）中心（有限合伙）组成一致行动人，二者合计表决权占比 56.00%，已达到实质上控制。

（3）本公司持有北京中数智汇科技股份有限公司 42.16%股权，但仍控制被投资单位。根据《公司章程》规定，决定董事会半数以上成员的选聘，董事会对所有决议经全体董事的过半数通过。本公司实际派驻半数以上董事会成员，具有公司财务和经营决策的权力且为单一持股最大股东，已达到实质上控制。

（4）本公司子公司广州支点创新投资有限公司直接持股广州像素数据技术股份有限公司 37.10%份额，通过支点一号企业管理（广东）合伙企业（有限合伙）间接持股 8.05%，合计表决权比例为 45.15%，但仍控制被投资单位。根据《公司章程》规定，本公司能决定董事会半数以上成员的选聘，董事会对所有决议经全体董事的过半数通过。本公司实际派驻半数以上董事会成员，具有公司财务和经营决策的权力且为单一持股最大股东，已达到实质上控制。

（5）本公司子公司广州平云小匠科技股份有限公司持有广州平云仪安科技有限公司 46.00%股权，但仍控制被投资单位。根据《公司章程》规定，决定董事会半数以上成员的选聘，董事会对所有决议经全体董事的过半数通过。本公司实际派驻半数以上董事会成员，具有公司财务和经营决策的权力。同时，为保证对广州平云仪安科技有限公司的有效控制、保障公司的持续稳定发展，本公司子公司与广州荣皓电子科技有限公司组成一致行动人，二者合计表决权占比 66.00%，已达到实质上控制。

(6) 本公司子公司北京中科江南信息技术股份有限公司持有北京中科江南数字科技有限公司 46.00% 股权，但仍控制被投资单位。根据《公司章程》规定，本公司子公司能决定董事会半数以上成员的选聘，董事会对所有决议经全体董事的过半数通过。本公司子公司实际派驻半数以上董事会成员，具有公司财务和经营决策的权力且为单一持股最大股东，已达到实质上控制。

(7) 本公司持有广州广电五舟科技股份有限公司 26.23% 股权，但仍控制被投资单位。根据《公司章程》规定，决定董事会半数以上成员的选聘，董事会对所有决议经全体董事的过半数通过。本公司实际派驻半数以上董事会成员，具有公司财务和经营决策的权力。同时，为保证本公司对广州广电五舟科技股份有限公司的有效控制、保障公司的持续稳定发展，本公司与广州五舟企业管理中心（有限合伙）、广州鑫而行股权投资合伙企业（有限合伙）签署《表决权委托协议》，约定将二者股权表决权委托给本公司，因此本公司表决权合计占比 45.36%，已达到实质上控制。

(8) 本公司子公司广州广电数字经济投资运营有限公司持有平顶山数字智能产业运营有限公司 51% 股权，但不控制被投资单位。本公司派出 3 名董事，席位占比为五分之三，根据《公司章程》规定，董事会决议需经出席会议董事超过三分之二通过。

(9) 本公司子公司广州支点创新投资有限公司持有广州城发智创股权投资合伙企业（有限合伙）75.00% 股权，但不控制被投资单位。少数股东是普通合伙人及执行事务合伙人，本公司子公司广州支点创新投资有限公司为有限合伙人。执行事务合伙人对于合伙企业事务具有独占及排他的执行、管理权，有限合伙人不执行合伙企业事务，不得对外代表合伙企业。广州支点创新投资有限公司不具有公司财务和经营决策的权力，未达实质控制。

**(2) 重要的非全资子公司**

单位：元

子公司名称	少数股东持股比例	本期归属于少数股东的损益	本期向少数股东宣告分派的股利	期末少数股东权益余额
北京中科江南信息技术股份有限公司	65.50%	76,430,725.78	127,332,000.00	1,191,305,574.00

**(3) 重要非全资子公司的主要财务信息**

单位：元

子公司名称	期末余额						期初余额					
	流动资产	非流动资产	资产合计	流动负债	非流动负债	负债合计	流动资产	非流动资产	资产合计	流动负债	非流动负债	负债合计
北京中科江南信息技术股份有限公司	2,262,666.649.72	95,643,788.38	2,358,310.438.10	559,874,099.53	2,128,056.56	562,002,156.09	2,337,703.967.21	50,725,635.23	2,388,429.602.44	568,129,302.15	3,359,976.47	571,489,278.62

单位：元

子公司名称	本期发生额				上期发生额			
	营业收入	净利润	综合收益	经营活动	营业收入	净利润	综合收益	经营活动

			总额	现金流量			总额	现金流量
北京中科江南信息技术股份有限公司	824,836,54 5.15	112,460,82 3.50	112,460,82 3.50	89,275,670 .90	1,207,817, 340.17	304,084,67 4.31	304,084,67 4.31	128,925,55 1.84

#### (4) 使用企业集团资产和清偿企业集团债务的重大限制

本公司不存在使用企业集团资产和清偿企业集团债务的重大限制。

#### (5) 向纳入合并财务报表范围的结构化主体提供的财务支持或其他支持

截至 2024 年 12 月 31 日公司没有向纳入合并财务报表范围的结构化主体提供的财务支持或其他支持。

## 2、在子公司的所有者权益份额发生变化且仍控制子公司的交易

### (1) 在子公司所有者权益份额发生变化的情况说明

子公司名称	变动时间	变动前持股比例	变动后持股比例
北京中数智汇科技股份有限公司	2024/1/17、2024/4/11、2024/11/6	42.74%	42.16%
新疆阿帕奇武装守护押运有限公司	2024/1/8	80.00%	100.00%
宜昌市金牛押运护卫保安服务有限责任公司	2024/9/25	80.00%	100.00%

### (2) 交易对于少数股东权益及归属于母公司所有者权益的影响

单位：元

	北京中数智汇科技股份有限公司	新疆阿帕奇武装守护押运有限公司	宜昌市金牛押运护卫保安服务有限责任公司
购买成本/处置对价			
--现金	27,999,996.50	11,181,420.01	17,838,980.00
--非现金资产的公允价值			
购买成本/处置对价合计	27,999,996.50	11,181,420.01	17,838,980.00
减：按取得/处置的股权比例计算的子公司净资产份额	37,783,852.28	9,572,423.35	17,943,677.05
差额	-9,783,855.78	1,608,996.66	-104,697.05
其中：调整资本公积	-9,783,855.78	1,608,996.66	-104,697.05

## 3、在合营安排或联营企业中的权益

### (1) 重要的合营企业或联营企业

合营企业或联营企业名称	主要经营地	注册地	业务性质	持股比例		对合营企业或联营企业投资的会计处理方法
				直接	间接	
广电计量检测集团股份有限公司	广州	广州	检测计量	8.39%		权益法核算

持有 20% 以下表决权但具有重大影响，或者持有 20% 或以上表决权但不具有重大影响的依据：

本公司在广电计量检测集团股份有限公司（以下简称广电计量）董事会中占有席位，因此对广电计量持有 20% 以下表决权但具有重大影响。

## （2）重要合营企业的主要财务信息

公司本期没有重要合营企业。

## （3）重要联营企业的主要财务信息

单位：元

	期末余额/本期发生额	期初余额/上期发生额
	广电计量检测集团股份有限公司	广电计量检测集团股份有限公司
流动资产	3,264,865,464.04	3,301,503,590.45
非流动资产	3,289,811,833.76	2,769,354,499.39
资产合计	6,554,677,297.80	6,070,858,089.84
流动负债	2,299,099,849.51	1,672,255,088.10
非流动负债	837,895,796.19	726,008,954.04
负债合计	3,136,995,645.70	2,398,264,042.14
少数股东权益	81,762,689.74	76,938,914.94
归属于母公司股东权益	3,335,918,962.36	3,595,655,132.76
按持股比例计算的净资产份额	291,605,817.32	305,990,455.66
调整事项	281,795,091.08	281,795,091.08
--商誉	281,795,091.08	281,795,091.08
--内部交易未实现利润		
--其他		
对联营企业权益投资的账面价值	573,400,908.40	587,785,546.74
存在公开报价的联营企业权益投资的公允价值	791,048,806.40	734,765,309.61
营业收入	3,206,843,016.46	2,888,906,039.86
净利润	359,417,280.63	206,187,362.86
终止经营的净利润		
其他综合收益	-4,583,880.00	-8,482,320.00
综合收益总额	354,833,400.63	197,705,042.86
本年度收到的来自联营企业的股利	7,342,656.00	7,342,656.00

## （4）不重要的合营企业和联营企业的汇总财务信息

单位：元

	期末余额/本期发生额	期初余额/上期发生额
联营企业：		
投资账面价值合计	329,961,163.49	397,070,579.16
下列各项按持股比例计算的合计数		
--净利润	-1,509,886.85	-653,182.26
--其他综合收益	-71,554.72	-23,354.56
--综合收益总额	-1,581,441.57	-676,536.82

**(5) 合营企业或联营企业向本公司转移资金的能力存在重大限制的说明**

公司本期没有合营企业或联营企业向本公司转移资金的能力存在重大限制的情况。

**(6) 合营企业或联营企业发生的超额亏损**

公司的合营企业或联营企业本期没有发生超额亏损。

**(7) 与合营企业投资相关的未确认承诺**

公司本期没有与合营企业投资相关的未确认承诺。

**(8) 与合营企业或联营企业投资相关的或有负债**

公司本期没有与合营企业或联营企业投资相关的或有负债。

**4、重要的共同经营**

公司本期没有重要的共同经营。

**5、在未纳入合并财务报表范围的结构化主体中的权益**

公司本期没有未纳入合并财务报表范围的结构化主体。

**十一、政府补助****1、报告期末按应收金额确认的政府补助**

适用 不适用

未能在预计时点收到预计金额的政府补助的原因

适用 不适用

**2、涉及政府补助的负债项目**

适用 不适用

单位：元

会计科目	期初余额	本期新增补助金额	本期计入营业外收入金额	本期转入其他收益金额	本期其他变动	期末余额	与资产/收益相关
递延收益	23,880,088.40	51,461,220.43		9,899,548.72		65,441,760.11	与资产相关
递延收益	27,980,153.34	10,303,071.49		15,725,386.56		22,557,838.27	与收益相关
合计	51,860,241.74	61,764,291.92		25,624,935.28		87,999,598.38	

**3、计入当期损益的政府补助**

适用 不适用

单位：元

会计科目	本期发生额	上期发生额
计入其他收益的政府补助金额	93,727,729.27	144,171,295.17
净额法下，冲减成本费用的金额	76,734.00	1,043,737.74
合计	93,804,463.27	145,215,032.91

其他说明：

本期退回的政府补助

单位：元

项目	退回金额	退回原因
政府补助	134,896.22	政府补助条件变更
合计	134,896.22	

## 十二、与金融工具相关的风险

### 1、金融工具产生的各类风险

本公司在经营过程中面临各种金融风险：信用风险、市场风险和流动性风险。公司董事会全面负责风险管理目标和政策的确定，并对风险管理目标和政策承担最终责任，但是董事会已授权本公司经营管理层设计和实施能确保风险管理目标和政策得以有效执行的程序。董事会通过职能部门递交的月度报告来审查已执行程序的有效性以及风险管理目标和政策的合理性。本公司的内部审计师也会审计风险管理的政策和程序，并且将有关发现汇报给董事会审计与合规委员会。

本公司风险管理的总体目标是在不过度影响公司竞争力和应变力的情况下，制定尽可能降低风险的风险管理政策。

#### （一）信用风险

信用风险，是指金融工具的一方不能履行义务，造成另一方发生财务损失的风险。

##### 1、信用风险管理实务

##### （1）信用风险的评价方法

本公司在每个资产负债表日评估相关金融工具的信用风险自初始确认后是否已显著增加。在确定信用风险自初始确认后是否显著增加时，本公司考虑在无须付出不必要的额外成本或努力即可获得合理且有依据的信息，包括基于历史数据的定性和定量分析、外部信用风险评级以及前瞻性信息。本公司以单项金融工具或者具有相似信用风险特征的金融工具组合为基础，通过比较金融工具在资产负债表日发生违约的风险与在初始确认日发生违约的风险，以确定金融工具预计存续期内发生违约风险的变化情况。

当触发以下一个或多个定量、定性标准时，本公司认为金融工具的信用风险已发生显著增加：

- 1) 定量标准主要为资产负债表日剩余存续期违约概率较初始确认时上升超过一定比例；
- 2) 定性标准主要为债务人经营或财务情况出现重大不利变化、现存的或预期的技术、市场、经济或法律环境变化并将对债务人对公司的还款能力产生重大不利影响等。

##### （2）违约和已发生信用减值资产的定义

当金融工具符合以下一项或多项条件时，本公司将该金融资产界定为已发生违约，其标准与已发生信用减值的定义一致：

- 1) 债务人发生重大财务困难；
- 2) 债务人违反合同中对债务人的约束条款；
- 3) 债务人很可能破产或进行其他财务重组；
- 4) 债权人出于与债务人财务困难有关的经济或合同考虑，给予债务人在任何其他情况下都不会做出的让步。

## 2、预期信用损失的计量

预期信用损失计量的关键参数包括违约概率、违约损失率和违约风险敞口。本公司考虑历史统计数据（如交易对手评级、担保方式及抵质押物类别、还款方式等）的定量分析及前瞻性信息，建立违约概率、违约损失率及违约风险敞口模型。

3、金融工具损失准备期初余额与期末余额调节表详见本节财务报告七、合并财务报表项目注释 4、5、6、7、8、23 之说明。

## 4、信用风险敞口及信用风险集中度

本公司的信用风险主要来自货币资金和应收款项。为控制上述相关风险，本公司分别采取了以下措施。

### (1) 货币资金

本公司将银行存款和其他货币资金存放于信用评级较高的金融机构，故其信用风险较低。

### (2) 应收款项和合同资产

本公司定期对采用信用方式交易的客户进行信用评估。根据信用评估结果，本公司选择与经认可的且信用良好的客户进行交易，并对其应收款项余额进行监控，以确保本公司不会面临重大坏账风险。

由于本公司的应收账款风险点分布于多个合作方和多个客户，截至 2024 年 12 月 31 日，本公司应收账款和合同资产的 21.91%（2023 年 12 月 31 日：17.38%）源于余额前五名客户，本公司不存在重大的信用集中风险。

本公司所承受的最大信用风险敞口为资产负债表中每项金融资产的账面价值。

## (二) 流动性风险

流动性风险，是指本公司在履行以交付现金或其他金融资产的方式结算的义务时发生资金短缺的风险。流动性风险可能源于无法尽快以公允价值售出金融资产；或者源于对方无法偿还其合同债务；或者源于提前到期的债务；或者源于无法产生预期的现金流量。

本公司的政策是确保拥有充足的现金以偿还到期债务。流动性风险由本公司的财务部门集中控制。财务部门通过监控现金余额、可随时变现的有价证券以及对未来 12 个月现金流量的滚动预测，确保公司在所有合理预测的情况下拥有充足的资金偿还债务。同时，本公司综合运用票据结算、银行借款等多种融资手段，并采取长、短期融资方式适当结合，

优化融资结构的方法，保持融资持续性与灵活性之间的平衡。本公司已从主要金融机构获得提供足够备用资金的承诺或银行授信额度，并实时监控公司是否持续符合借款协议的规定，以满足公司短期和长期的资金需求。

金融负债按剩余到期日分类

单位：元

项目	期末数				
	账面价值	未折现合同金额	1 年以内	1-3 年	3 年以上
银行借款	1,751,962,524.57	1,771,123,653.92	1,754,943,413.43	16,180,240.49	
应付票据	1,044,235,668.97	1,044,235,668.97	1,044,235,668.97		
应付账款	2,163,070,391.53	2,163,070,391.53	2,163,070,391.53		
其他应付款	308,462,306.16	308,462,306.16	308,462,306.16		
应付债券(含一年内到期的应付债券)	1,014,534,637.50	1,069,000,000.00	23,000,000.00	1,046,000,000.00	
租赁负债(含一年内到期的租赁负债)	73,579,693.06	79,577,343.78	32,547,487.77	38,764,027.44	8,265,828.57
小计	6,355,845,221.79	6,435,469,364.36	5,326,259,267.86	1,100,944,267.93	8,265,828.57

(续上表)

单位：元

项目	上年年末数				
	账面价值	未折现合同金额	1 年以内	1-3 年	3 年以上
银行借款	548,592,054.74	564,725,554.74	250,267,621.41	314,457,933.33	
应付票据	1,124,823,197.97	1,124,823,197.97	1,124,823,197.97		
应付账款	1,586,307,860.53	1,586,307,860.53	1,586,307,860.53		
其他应付款	725,729,268.29	725,729,268.29	725,729,268.29		
租赁负债(含一年内到期的租赁负债)	62,809,772.39	65,666,238.05	29,038,579.15	20,950,520.34	15,677,138.56
小计	4,048,262,153.92	4,067,252,119.58	3,716,166,527.35	335,408,453.67	15,677,138.56

(三) 市场风险

金融工具的市场风险是指金融工具的公允价值或未来现金流量因市场价格变动而发生波动的风险，包括汇率风险、利率风险和其他价格风险。

1、利率风险

利率风险是指金融工具的公允价值或未来现金流量因市场利率变动而发生波动的风险。

固定利率和浮动利率的带息金融工具分别使本公司面临公允价值利率风险及现金流量利率风险。本公司根据市场环境来决定固定利率与浮动利率工具的比例，并通过定期审阅与监察维持适当的固定和浮动利率工具组合。必要时，本公司会采用利率互换工具来对冲利率风险。

2、汇率风险

汇率风险是指金融工具的公允价值或未来现金流量因外汇汇率变动而发生波动的风险。

本公司持续监控外币交易和外币资产及负债的规模，以最大程度降低面临的外汇风险。此外，公司还可能签署远期外汇合约或货币互换合约以达到规避汇率风险的目的。

本公司面临的汇率风险主要来源于以美元计价的金融资产和金融负债，外币金融资产和外币金融负债折算成人民币的金额列示如下：

单位：元

项目	期末余额			年初余额		
	美元	其他外币	合计	美元	其他外币	合计
货币资金	263,702,927.37	169,462,163.67	433,165,091.04	236,428,738.89	43,074,686.04	279,503,424.93
应收账款	174,364,296.67	33,039,808.50	207,404,105.17	94,313,944.44	123,401,771.14	217,715,715.58
其他应收款		30,718,459.09	30,718,459.09	2,130,462.35	8,344,689.56	10,475,151.91
应付账款	2,387,455.11	5,523,173.54	7,910,628.65	64,294,152.45	26,245,907.39	90,540,059.84
应付职工薪酬	85,415.52	4,691,985.33	4,777,400.85	151,395.62	4,158,115.68	4,309,511.30
应交税费	21,543.71	17,199,846.91	17,221,390.62			
其他应付款	3,115,633.71	3,913,178.15	7,028,811.86	2,866,002.37	4,759,940.24	7,625,942.61
合计	443,677,272.09	264,548,615.19	708,225,887.28	400,184,696.12	209,985,110.05	610,169,806.17

## 2、套期

### (1) 公司开展套期业务进行风险管理

适用 不适用

### (2) 公司开展符合条件套期业务并应用套期会计

适用 不适用

### (3) 公司开展套期业务进行风险管理、预期能实现风险管理目标但未应用套期会计

适用 不适用

## 3、金融资产

### (1) 转移方式分类

适用 不适用

单位：元

转移方式	已转移金融资产性质	已转移金融资产金额	终止确认情况	终止确认情况的判断依据
保理	应收账款	85,694,622.58	终止确认	不附追索权的保理业务
票据贴现	应收票据	300,000.00	终止确认	不附追索权的贴现
票据背书	应收票据	21,119,239.63	未终止确认	低信用银行承兑汇票/商业承兑汇票背书具有追索权，不可终止确认
票据背书/贴现	应收款项融资	94,688,262.92	终止确认	高信用银行承兑汇票背书/贴现可终止确认

合计		201,802,125.13		
----	--	----------------	--	--

## (2) 因转移而终止确认的金融资产

☑适用 ☐不适用

单位：元

项目	金融资产转移的方式	终止确认的金融资产金额	与终止确认相关的利得或损失
应收账款	保理	85,694,622.58	-5,554,677.83
应收票据	贴现	300,000.00	-6,088.33
应收款项融资	背书/贴现	94,688,262.92	-276,419.87
合计		180,682,885.50	-5,837,186.03

## (3) 继续涉入的资产转移金融资产

☑适用 ☐不适用

单位：元

项目	资产转移方式	继续涉入形成的资产金额	继续涉入形成的负债金额
应收票据	背书	21,119,239.63	21,119,239.63
合计		21,119,239.63	21,119,239.63

## 十三、公允价值的披露

## 1、以公允价值计量的资产和负债的期末公允价值

单位：元

项目	期末公允价值			
	第一层次公允价值 计量	第二层次公允价值 计量	第三层次公允价值 计量	合计
一、持续的公允价值计量	--	--	--	--
（一）交易性金融资产	116,302.96		1,924,906,237.03	1,925,022,539.99
1.以公允价值计量且其变动计入当期损益的金融资产	116,302.96		1,924,906,237.03	1,925,022,539.99
（1）分类为以公允价值计量且其变动计入当期损益的金融资产	116,302.96		1,924,906,237.03	1,925,022,539.99
其中：理财产品			1,924,906,237.03	1,924,906,237.03
衍生金融资产	116,302.96			116,302.96
（二）其他权益工具投资	531,819,972.75		142,416,292.80	674,236,265.55
（三）应收款项融资			27,588,276.29	27,588,276.29
持续以公允价值计量的负债总额	531,936,275.71		2,094,910,806.12	2,626,847,081.83
二、非持续的公允价值计量	--	--	--	--

## 2、持续和非持续第一层次公允价值计量项目市价的确定依据

本公司以活跃市场报价作为第一层次金融资产的公允价值。

远期外汇合约的公允价值采用对远期外汇合约约定价格与资产负债表日外汇价格之差的方法来确定。

截至 2024 年 12 月 31 日，本公司持有神州数码控股有限公司 174,036,250 股，其 2024 年 12 月 31 日的收盘价为 3.30 港元/股，按照 2024 年 12 月 31 日的汇率折算公允价值为 531,819,972.75 元。

## 3、持续和非持续第二层次公允价值计量项目，采用的估值技术和重要参数的定性及定量信息

无。

## 4、持续和非持续第三层次公允价值计量项目，采用的估值技术和重要参数的定性及定量信息

对于持有的交易性金融资产，按照理财产品的预期收益率确定理财产品的公允价值，预期年化收益率 1.08%-2.90%。

应收款项融资不存在活跃市场相同资产的报价，也不存在不活跃市场相同或类似资产的报价，用初始确认成本代表公允价值。

对于持有的其他权益工具投资，因被投资企业经营环境和经营情况、财务状况及外部估值等未发生重大变化，所以公司按投资成本或被投资企业净资产作为公允价值的合理估计进行计量。

## 5、持续的第三层次公允价值计量项目，期初与期末账面价值间的调节信息及不可观察参数敏感性分析

无。

## 6、持续的公允价值计量项目，本期内发生各层级之间转换的，转换的原因及确定转换时点的政策

无。

## 7、本期内发生的估值技术变更及变更原因

公司本期内没有发生估值技术变更。

## 8、不以公允价值计量的金融资产和金融负债的公允价值情况

公司本期没有不以公允价值计量的金融资产和金融负债的公允价值情况。

## 十四、关联方及关联交易

### 1、本企业的母公司情况

母公司名称	注册地	业务性质	注册资本	母公司对本企业的持股比例	母公司对本企业的表决权比例
-------	-----	------	------	--------------	---------------

广州数字科技集团有限公司	广州市	投资控股	10 亿元	50.01%	50.01%
--------------	-----	------	-------	--------	--------

本企业最终控制方是广州市国有资产监督管理委员会。

## 2、本企业的子公司情况

本企业子公司的情况详见附注十、在其他主体中的权益。

## 3、本企业合营和联营企业情况

本企业重要的合营或联营企业详见附注十、在其他主体中的权益。

本期与本公司发生关联方交易，或前期与本公司发生关联方交易形成余额的其他合营或联营企业情况如下：

合营或联营企业名称	与本企业关系
广州辉远电子技术有限公司	联营企业
广州运通链达金服科技有限公司	联营企业
广电计量检测集团股份有限公司	联营企业、同一最终母公司
广州广电五舟科技股份有限公司	本公司原联营企业
广州五舟信息技术有限公司	本公司原联营企业之子公司
北京亚太安讯智能科技有限公司	联营企业
运通数字空间（北京）技术有限公司	联营企业
广州数据交易所有限公司	联营企业
北京商兆科技有限公司	联营企业
广州佳朋运通创新投资合伙企业（有限合伙）	联营企业
广州市龙源环保科技有限公司	联营企业、同一最终母公司
中山市保安服务有限公司	联营企业

注：本期数与广州广电五舟科技股份有限公司及其子公司的关联交易为 2024 年 1-7 月的数据。

## 4、其他关联方情况

其他关联方名称	其他关联方与本企业关系
海华电子企业（中国）有限公司	同一最终母公司
广州海格通信集团股份有限公司	同一最终母公司
广州广电城市服务集团股份有限公司	同一最终母公司
广州广电国际技术有限公司	同一最终母公司
广东暨通信息发展有限公司	同一最终母公司
广州广电研究院有限公司	同一最终母公司
广州海格星航信息科技有限公司	同一最终母公司
广州九顶软件股份有限公司	同一最终母公司
广东海格怡创科技有限公司	同一最终母公司
北京海格资产管理有限公司	同一最终母公司
广州广电信息安全科技有限公司	同一最终母公司
广州广电新兴产业园投资有限公司	同一最终母公司
广州广电云融数字科技有限公司	同一最终母公司

广电计量检测（深圳）有限公司	同一最终母公司
赣州龙源环保产业经营管理有限公司	同一最终母公司
广州广电平云资本管理有限公司	同一最终母公司
广电计量检测（沈阳）有限公司	同一最终母公司
广州广电供应链管理有限公司	同一最终母公司
广电计量检测（成都）有限公司	同一最终母公司
广电计量检测（湖南）有限公司	同一最终母公司
广电计量检测（福州）有限公司	同一最终母公司
广电计量检测（昆明）有限公司	同一最终母公司
广电计量检测（青岛）有限公司	同一最终母公司
广电计量检测（江西）有限公司	同一最终母公司
广电计量检测（南宁）有限公司	同一最终母公司
河南广电计量检测有限公司	同一最终母公司
赣州中联环保科技开发有限公司	同一最终母公司
广州新一代人工智能产业园管理有限公司	同一最终母公司
广州数据集团有限公司	同一最终母公司
广州数字金融创新研究院有限公司	同一最终母公司
广州广哈通信股份有限公司	同一最终母公司
广电计量检测（天津）有限公司	同一最终母公司
广电计量检测（无锡）有限公司	同一最终母公司
广电计量检测（西安）有限公司	同一最终母公司
广州广电餐饮服务有限公司	同一最终母公司
广州广电计量检测（上海）有限公司	同一最终母公司
广州广电物业管理有限公司	同一最终母公司
广州广电信息工程技术有限公司	同一最终母公司
广州山锋测控技术有限公司	同一最终母公司
广州通导信息技术服务有限公司	同一最终母公司
广州信息投资有限公司	同一最终母公司
南京云利来软件科技有限公司	同一最终母公司
赛姆科技（广东）有限公司	同一最终母公司
四川海格恒通专网科技有限公司	同一最终母公司
广州数字科技产业投资集团有限公司	同一最终母公司

## 5、关联交易情况

### （1）购销商品、提供和接受劳务的关联交易

采购商品/接受劳务情况表

单位：元

关联方	关联交易内容	本期发生额	获批的交易额度	是否超过交易额度	上期发生额
广州广电五舟科技股份有限公司	采购商品	19,592,342.15	40,000,000.00	否	187,052,844.96
广州五舟信息技术有限公司	采购商品	12,296,472.44		否	8,374,221.28

广州广电城市服务集团股份有限公司	采购商品	26,950.34	30,000.00	否	16,353.98
广州广哈通信股份有限公司	采购商品	4,702,300.92	7,000,000.00	否	
广州数字科技产业投资集团有限公司	采购商品		500,000.00	否	
广州广电国际技术有限公司	采购商品			否	1,995,221.72
广东暨通信息发展有限公司	采购商品	28,925,607.85	55,000,000.00	否	
广州信息投资有限公司	采购商品	5,705,375.67	6,500,000.00	否	
广州海格通信集团股份有限公司	采购商品		3,000,000.00	否	
广州通导信息技术服务有限公司	采购商品			否	3,773.58
广州数据集团有限公司	采购商品	3,806,992.43	4,500,000.00	否	
广电计量检测（深圳）有限公司	采购商品			否	943.40
广州广电城市服务集团股份有限公司	接受劳务	28,709,865.35	34,700,000.00	否	24,972,707.28
广州广电餐饮服务有限公司	接受劳务			否	5,600.00
广州广电信息信息技术有限公司	接受劳务	360.00		否	
北京海格资产管理有限公司	接受劳务	81,710.70	100,000.00	否	
广电计量检测（深圳）有限公司	接受劳务	35,188.68	1,700,000.00	否	27,012.00
广电计量检测集团股份有限公司	接受劳务	911,734.13		否	97,163.41
广州九顶软件股份有限公司	接受劳务	87,345.13		否	
广州运通链达金服科技有限公司	接受劳务	648,993.39	200,000.00	是	
广州数字金融创新研究院有限公司	接受劳务	1,311,320.75	1,250,000.00	是	2,334,905.67
广东暨通信息发展有限公司	接受劳务		25,000,000.00	否	
广州信息投资有限公司	接受劳务	4,536,973.19	6,000,000.00	否	
广州数据集团有限公司	接受劳务		14,250,000.00	否	
广州广电研究院有限公司	接受劳务	4,164.90		否	2,438.88
广州广电云融数字科技有限公司	接受劳务	255,768.36		是	
运通数字空间（北京）技术有限公司	接受劳务	1,345,662.91		不适用	4,042,245.50
赣州龙源环保产业经营管理有限公司	接受劳务			否	12,837.74

出售商品/提供劳务情况表

单位：元

关联方	关联交易内容	本期发生额	上期发生额
广州数据集团有限公司	出售商品	329,437,001.18	
广东暨通信息发展有限公司	出售商品	20,781,997.59	160,415.86
北京亚太安讯智能科技有限公司	出售商品	11,786,233.23	4,014,656.61
北京商兆科技有限公司	出售商品	4,716,981.13	
广东海格怡创科技有限公司	出售商品	3,494,511.50	
广州广电城市服务集团股份有限公司	出售商品	1,730,491.08	1,386,641.00
广州广哈通信股份有限公司	出售商品	1,670,253.98	
广州海格通信集团股份有限公司	出售商品	1,167,339.82	1,115,247.79

广电计量检测集团股份有限公司	出售商品	629,589.39	
广电计量检测（深圳）有限公司	出售商品	569,026.55	
广州广电计量检测（上海）有限公司	出售商品	458,407.08	
广州海格星航信息科技有限公司	出售商品	173,451.33	
广电计量检测（江西）有限公司	出售商品	131,858.41	
广电计量检测（南宁）有限公司	出售商品	131,858.41	
赛姆科技（广东）有限公司	出售商品	80,056.64	
广州山锋测控技术有限公司	出售商品	64,600.88	
四川海格恒通专网科技有限公司	出售商品	35,221.24	
广州数字科技集团有限公司	出售商品	18,096.47	22,432.75
广州信息投资有限公司	出售商品	15,879.64	
广州广电信息安全科技有限公司	出售商品	14,272.64	141,592.92
北京海格资产管理有限公司	出售商品	7,256.64	
广州数字金融创新研究院有限公司	出售商品	3,110.70	4,510.48
广州广电五舟科技股份有限公司	出售商品		5,294,160.76
广州广电研究院有限公司	出售商品		408,235.94
广州广电供应链管理有限公司	出售商品		184,486.24
广州广电国际技术有限公司	出售商品		74,450.88
广州数据交易所有限公司	出售商品		35,398.23
广州九顶软件股份有限公司	出售商品		11,504.41
广州广电平云资本管理有限公司	出售商品		10,800.00
赣州龙源环保产业经营管理有限公司	出售商品		8,097.52
广州运通链达金服科技有限公司	出售商品		5,359.29
广州市龙源环保科技有限公司	出售商品		1,976.99
赣州中联环保科技有限公司	出售商品		1,769.91
广州数据集团有限公司	提供劳务	57,195,002.30	
广州广电研究院有限公司	提供劳务	36,506,328.03	36,818,153.02
广东暨通信息发展有限公司	提供劳务	9,321,057.13	
广州数字科技集团有限公司	提供劳务	3,776,002.80	25,660,867.28
广电计量检测集团股份有限公司	提供劳务	3,769,756.22	2,976,219.52
北京商兆科技有限公司	提供劳务	2,830,188.68	
广东海格怡创科技有限公司	提供劳务	601,319.99	25,090,071.90
广州广电云融数字科技有限公司	提供劳务	480,107.60	395,681.53
北京亚太安讯智能科技有限公司	提供劳务	375,809.36	
广州数据交易所有限公司	提供劳务	296,120.62	
广州海格通信集团股份有限公司	提供劳务	215,878.27	
广电计量检测（成都）有限公司	提供劳务	114,649.02	24,159.29
广州广电五舟科技股份有限公司	提供劳务	113,107.24	248,252.64
广电计量检测（天津）有限公司	提供劳务	75,221.24	
河南广电计量检测有限公司	提供劳务	71,539.82	
广电计量检测（西安）有限公司	提供劳务	59,595.59	
广州广电城市服务集团股份有限公司	提供劳务	58,180.72	114,617.87

广电计量检测（昆明）有限公司	提供劳务	35,235.85	46,226.42
广电计量检测（福州）有限公司	提供劳务	24,654.87	33,628.31
广电计量检测（深圳）有限公司	提供劳务	21,437.17	
中山市保安服务有限公司	提供劳务	8,274.33	224,066.03
广州广电信息安全科技有限公司	提供劳务	6,603.77	95,094.34
广电计量检测（湖南）有限公司	提供劳务	1,911.50	18,396.23
广州广电物业管理有限公司	提供劳务		1,259,630.19
广州佳朋运通创新投资合伙企业（有限合伙）	提供劳务		754,716.98
广州市龙源环保科技有限公司	提供劳务		630,550.60
广电计量检测（青岛）有限公司	提供劳务		513,274.34
广电计量检测（沈阳）有限公司	提供劳务		27,737.34
广州海格星航信息科技有限公司	提供劳务		23,242.92
广州辉远电子技术有限公司	提供劳务		15,501.89
广电计量检测（无锡）有限公司	提供劳务		5,673.01
广州运通链达金服科技有限公司	提供劳务		5,199.05
广州数字金融创新研究院有限公司	提供劳务		5,044.50
南京云利来软件科技有限公司	提供劳务		1,886.79

### （2）关联受托管理/承包及委托管理/出包情况

本公司本期没有关联受托管理/承包及委托管理/出包情况。

### （3）关联租赁情况

本公司作为出租方：

单位：元

承租方名称	租赁资产种类	本期确认的租赁收入	上期确认的租赁收入
广州广电国际技术有限公司	办公楼	29,230.08	20,139.72
广州广电研究院有限公司	办公楼	2,164,249.20	2,081,872.58
广州广电五舟科技股份有限公司	办公楼	8,256.88	24,770.64
广州运通链达金服科技有限公司	办公楼		20,452.85
广州数字金融创新研究院有限公司	办公楼		20,603.88
运通数字空间（北京）技术有限公司	办公楼		182,364.78
广州辉远电子技术有限公司	办公楼		27,706.42

本公司作为承租方：

单位：元

出租方名称	租赁资产种类	简化处理的短期租赁和低价值资产租赁的租金费用（如适用）		未纳入租赁负债计量的可变租赁付款额（如适用）		支付的租金		承担的租赁负债利息支出		增加的使用权资产	
		本期发生额	上期发生额	本期发生额	上期发生额	本期发生额	上期发生额	本期发生额	上期发生额	本期发生额	上期发生额

广州广电研究院有限公司	办公楼	198,487.58	155,528.43							
北京海格资产管理有限 公司	办公楼					2,523,950.78		186,595.32		7,469,849.24

**(4) 关联担保情况**

本公司期末无关联担保情况。

**(5) 关联方资金拆借**

本公司期末无关联方资金拆借情况。

**(6) 关联方资产转让、债务重组情况**

单位：元

关联方	关联交易内容	本期发生额	上期发生额
广州数字科技集团有限公司	广州数字金融创新研究院有限公司股权		18,000,000.00

**(7) 关键管理人员报酬**

单位：元

项目	本期发生额	上期发生额
关键管理人员薪酬	15,746,724.00	20,670,038.69

**6、关联方应收应付款项**

**(1) 应收项目**

单位：元

项目名称	关联方	期末余额		期初余额	
		账面余额	坏账准备	账面余额	坏账准备
应收账款	广东暨通信息发展有限公司	14,648,524.28	775,913.75	1,566,070.32	237,602.70
应收账款	赣州中联环保科技开发有限公司			2,000.00	10.00
应收账款	赣州龙源环保产业经营管理有限公司			500.00	2.50
应收账款	广州广电平云资本管理有限公司	12,204.00	610.20	12,204.00	61.02
应收账款	广州广电国际技术有限公司	2,655.07	13.28		
应收账款	广州广电信息安全科技有限公司	37,800.00	2,479.68	197,800.00	2,565.26
应收账款	广州广电城市服务集团股份有限公司	502,206.00	34,665.26	181,511.17	18,476.49
应收账款	广东海格怡创科技有限公司	1,539,518.93	13,085.91	2,962,304.99	63,097.09
应收账款	广电计量检测（成都）有限公司			7,500.00	37.50

应收账款	广电计量检测（福州）有限公司	35,000.00	175.00		
应收账款	广电计量检测（昆明）有限公司			49,000.00	245.00
应收账款	广电计量检测（青岛）有限公司			580,000.00	2,900.00
应收账款	广州数据集团有限公司			17,662,772.13	88,313.86
应收账款	广电计量检测集团股份有限公司	802,945.00	4,014.73	1,020,325.68	5,101.63
应收账款	北京亚太安讯智能科技有限公司	17,975,748.43	278,762.44	12,618,085.33	426,263.80
应收账款	广州广电五舟科技股份有限公司			4,838,484.12	24,030.25
应收账款	广州市龙源环保科技有限公司	2,034.00	101.70	2,234.00	11.17
应收账款	广州数字科技集团有限公司	2,034.00	10.17	161,542.02	9,563.53
应收账款	广州广电供应链管理有限公司			201,090.00	1,005.45
应收账款	广州广哈通信股份有限公司	295,453.00	7,209.05		
应收账款	广州海格星航信息科技有限公司	196,000.00	4,782.40		
应收账款	广州山锋测控技术有限公司	72,999.00	365.00		
应收账款	四川海格恒通专网科技有限公司	39,800.00	971.12		
应收款项融资	广州广哈通信股份有限公司	1,206,150.00			
应收票据	广电计量检测集团股份有限公司	495,000.00	2,475.00		
预付款项	广州广电研究院有限公司			3,414.79	
预付款项	广州广电城市服务集团股份有限公司	21,106.52		17,535.99	
预付款项	广州数字科技集团有限公司	1,000,000.00			
预付款项	广州广电五舟科技股份有限公司			213,818.00	
预付款项	广州运通链达金服科技有限公司			75,471.70	
预付款项	广州广电国际技术有限公司			51,457.23	
其他应收款	广州广电新兴产业园投资有限公司				
其他应收款	广州广电研究院有限公司	36,457.20	3,645.72	36,457.20	1,822.86
其他应收款	北京海格资产管理有限公司	498,949.41	2,494.75		
其他应收款	广州市龙源环保科技有限公司			450,000.00	2,250.00
其他应收款	广州运通链达金服科技有限公司			86,040.00	
其他应收款	广东暨通信息发展有限公司			400,000.00	20,000.00
合同资产	广州数据集团有限公司	434,278,333.33	2,171,391.67		
合同资产	广东暨通信息发展有限公司	5,751,065.60	295,604.77		
合同资产	广州海格通信集团股份有限公司	64,454.70	1,572.69		
其他非流动资产	广州广电新兴产业园投资有限公司			23,928,400.00	
其他流动资产	广州广电新兴产业园投资有限公司	23,928,400.00			
应收股利	广电计量检测集团股份有限公司	12,237,760.00	61,188.80		

(2) 应付项目

单位：元

项目名称	关联方	期末账面余额	期初账面余额
应付账款	广东暨通信息发展有限公司	12,381,331.34	3,493,513.33
应付账款	广州广电城市服务集团股份有限公司	316,014.73	1,578,708.65
应付账款	海华电子企业（中国）有限公司	32,458.00	34,706.00
应付账款	广电计量检测集团股份有限公司	14,650.00	600.00
应付账款	广州数字金融创新研究院有限公司	886,792.45	
应付账款	广州广电五舟科技股份有限公司		12,263,790.05
应付账款	运通数字空间（北京）技术有限公司	502,904.99	935,449.49
应付账款	广州五舟信息技术有限公司		6,213,759.26
应付账款	广州信息投资有限公司	7,783,489.03	
应付账款	广州广哈通信股份有限公司	3,113,203.58	
应付账款	广州九顶软件股份有限公司	9,870.00	
应付账款	广州运通链达金服科技有限公司	687,933.00	
应付票据	广州广电五舟科技股份有限公司		101,844,761.97
应付票据	广州五舟信息技术有限公司		3,241,910.78
应付票据	广州信息投资有限公司	2,734,170.07	
应付票据	广州广哈通信股份有限公司	1,795,680.00	
应付票据	广州九顶软件股份有限公司	88,830.00	
其他应付款	赣州龙源环保产业经营管理有限公司	13,608.00	13,608.00
其他应付款	广州广电城市服务集团股份有限公司	1,849,879.98	1,847,866.09
其他应付款	广州辉远信息技术有限公司	7,550.00	7,550.00
其他应付款	广州运通链达金服科技有限公司	3,348.00	
其他应付款	运通数字空间（北京）技术有限公司	48,000.00	48,000.00
其他应付款	广州广电五舟科技股份有限公司		4,500.00
合同负债	广州数字科技集团有限公司	21,211,269.83	15,579,647.76
合同负债	广州新一代人工智能产业园管理有限公司	458,196.23	196,369.81
合同负债	广州广电城市服务集团股份有限公司	355,818.84	190,095.75
合同负债	广州海格通信集团股份有限公司	394,454.00	
合同负债	广东暨通信息发展有限公司	2,529,467.45	
合同负债	广州广电云融数字科技有限公司	324,000.00	
合同负债	广州数据集团有限公司	851,622.67	
合同负债	广东海格怡创科技有限公司	4,884,960.19	
合同负债	广州广电五舟科技股份有限公司		4,716.99
合同负债	广州广电研究院有限公司	49,015,471.70	8,367,396.23

7、关联方承诺

本公司没有于资产负债表日，已签约而尚不必在资产负债表上列示的与关联方有关的承诺事项。

## 十五、股份支付

### 1、股份支付总体情况

适用 不适用

单位：元

授予对象类别	本期授予		本期行权		本期解锁		本期失效	
	数量	金额	数量	金额	数量	金额	数量	金额
管理人员					114,444.00	2,975,554.30	660,960.00	24,865,315.20
研发人员					92,667.00	2,409,331.51	1,516,320.00	57,043,958.40
销售人员					91,667.00	2,383,347.10	1,571,400.00	59,116,068.00
实施人员					207,000.00	5,381,999.82	735,480.00	27,668,757.60
合计					505,778.00	13,150,232.73	4,484,160.00	168,694,099.20

其他说明：

(1) 广州平云小匠科技股份有限公司：2023 年 6 月 15 日，平云小匠召开第二次股东大会对相关子公司的员工持股方案进行调整，确定本次员工持股调整方案的调整日为 2023 年 6 月 15 日。注册资本的公允价值参照 2022 年最近一次外部机构入股价格，本次员工持股方案调整涉及的 1,564,000 份注册资本（财产份额均锁定 5 年不得转让）的公允价值为 2,560.13 万元，合计确认股份支付 2,403.73 万元，其中本期确认 483.96 万元。

(2) 北京中科江南信息技术股份有限公司：2023 年 3 月 24 日，中科江南第三届董事会第十七次会议审议通过了《关于调整 2022 年限制性股票激励计划激励对象名单及授予权益数量的议案》、《关于向 2022 年限制性股票激励计划激励对象授予限制性股票的议案》。同时，根据公司 2023 年第二次临时股东大会的授权，产权持有单位董事会确定本次激励计划限制性股票的授予日为 2023 年 3 月 24 日，向符合授予条件的 191 名激励对象授予 320.50 万股第二类限制性股票，其中第一个、第二个归属期归属比例为 30%，第三个归属期归属比例为 40%。股票授予价格为 37.62 元人民币每股。中铭国际资产评估（北京）有限责任公司评估公司对授予日 320.50 万股第二类限制性股票公允价值进行评估，评估后公允价值为 26,124.95 万元，考虑股利分配转增股本后，公允价值为 25,714.51 万元，其中本期确认 4,074.06 万元。报告期内，中科江南失效股份支付数量 4,484,160 股，对应金额为 16,869.41 万元。

(3) 北京中数智汇科技股份有限公司：2023 年 9 月 1 日，中数智汇 2023 年第三次临时股东大会审议通过了《关于公司增资暨实施股权激励计划的议案》、《关于修改公司章程的议案》，激励对象范围为公司重要职位或对公司发展具有重要贡献的员工，激励对象人数累计不得超过本公司最近 6 个月在职职工平均人数的 30%。激励对象需满足相关法律法规规定的股东任职资格条件。用于实施股权激励的股份来源为鲍涛、共青城中数鼎汇科技投资中心（有限合伙）、共青城中数德汇科技投资中心（有限合伙）分别认购的公司 1%、3%、4% 股份，激励股数合计为 4,444,445 股。中数智汇自 2023 年 12 月 31 日并入后其股份支付费用计入本公司，其中本期确认 2,410.64 万元。报告期内，中数智汇解锁股份支付数量 505,778 股，对应金额为 1,315.02 万元。

## 2、以权益结算的股份支付情况

适用 不适用

单位：元

授予日权益工具公允价值的确定方法	参照同期外部机构入股价格、Black-Scholes 模型法、波动率、折现率
授予日权益工具公允价值的重要参数	参照同期外部机构入股价格、Black-Scholes 模型法、波动率、折现率
可行权权益工具数量的确定依据	按照实际行权时的权益工具数量、中科江南 2022 年限制性股票激励计划管理办法
本期估计与上期估计有重大差异的原因	不适用
以权益结算的股份支付计入资本公积的累计金额	51,241,138.39
本期以权益结算的股份支付确认的费用总额	69,686,561.61

## 3、以现金结算的股份支付情况

适用 不适用

## 4、本期股份支付费用

适用 不适用

单位：元

授予对象类别	以权益结算的股份支付费用	以现金结算的股份支付费用
管理人员	16,663,448.56	
研发人员	19,536,463.81	
销售人员	16,803,547.30	
实施人员	16,683,101.94	
合计	69,686,561.61	

## 5、股份支付的修改、终止情况

无。

## 6、其他

2024 年，本公司之子公司中科江南实现归属于上市公司股东的扣除非经常性损益的净利润 100,781,861.47 元，未能达到《北京中科江南信息技术股份有限公司 2022 年限制性股票激励计划实施考核管理办法》规定的第三个归属期公司层面业绩考核指标。

## 十六、承诺及或有事项

### 1、重要承诺事项

截至资产负债表日，本公司未结清人民币保函为 293,068,395.56 元，未结清美元保函为 156,494,364.06 元，对本公司财务没有重大影响。

除上述事项外，截至资产负债表日，本公司无需要披露的重要承诺事项。

### 2、或有事项

#### (1) 资产负债表日存在的重要或有事项

截至资产负债表日，存在因合同纠纷引起保函承兑争议而产生的预计负债，预计保函产生损失 3,213.83 万元。

截至 2025 年 3 月底，保函未有被承兑。

除上述事项外，截至资产负债表日，本公司无需要披露的重要或有事项。

#### (2) 公司没有需要披露的重要或有事项，也应予以说明

公司不存在需要披露的重要或有事项。

## 十七、资产负债表日后事项

### 1、重要的非调整事项

本公司本期没有需要披露的该事项。

### 2、利润分配情况

拟分配每 10 股派息数（元）	2.00
利润分配方案	以目前公司总股本 2,483,382,898 股为基数，向全体股东每 10 股派发现金红利 2.00 元（含税），共计派发现金红利 496,676,579.60 元，剩余未分配利润 2,147,904,949.01 元结转至下一年度。2024 年度，公司不进行资本公积金转增股本。

### 3、销售退回

本公司本期没有需要披露的该事项。

#### 4、其他资产负债表日后事项说明

(1) 本公司于 2025 年 1 月 24 日召开的第七届董事会第十一次（临时）会议及第七届监事会第九次（临时）会议审议通过了《关于全资子公司运通信息引入战略投资者并实施员工持股计划暨关联交易的议案》，本次增资扩股完成后，运通信息的注册资本由原来的 5,000 万元增加至不超过 6,666.67 万元，对应每一元注册资本认购价格不低于 4.90 元。

(2) 本公司于 2025 年 2 月 10 日与广电五舟股东杨灵及其配偶彭海荣签订《关于广州广电五舟科技股份有限公司的表决权委托协议》，杨灵将其直接持有广电五舟的 18,939,394 股（占广电五舟股份总数 15.01%），及截至委托期限内上述直接持有的股份因广电五舟送股、公积金转增、拆分股份和配股等原因而增加的杨灵直接持有的股份所对应的表决权、提名权、提案权、知情权等《中华人民共和国公司法》及广电五舟章程所规定的股东权利（分红权除外），独家委托本公司行使，表决权委托期限自本协议生效之日起至 2026 年 1 月 15 日止。本次接受表决权委托后，公司持有广电五舟股权比例不变，合计持有广电五舟表决权比例由 45.36% 增加至 60.37%。

除上述事项外，截至财务报表批准报出之日，本公司不存在需要披露的重要资产负债表日后事项。

### 十八、其他重要事项

#### 1、前期会计差错更正

本公司本期没有需要披露的该事项。

#### 2、债务重组

本公司本期没有需要披露的该事项。

#### 3、资产置换

##### (1) 非货币性资产交换

本公司本期没有需要披露的该事项。

##### (2) 其他资产置换

本公司本期没有需要披露的该事项。

#### 4、年金计划

本公司本期没有需要披露的该事项。

#### 5、终止经营

本公司本期没有需要披露的该事项。

## 6、分部信息

### (1) 报告分部的确定依据与会计政策

根据本公司的内部组织结构、管理要求及内部报告制度确定了 2 个报告分部，分别为：制造业和其他。本公司的各个报告分部分别提供不同的产品或服务，或在不同地区从事经营活动。由于每个分部需要不同的技术或市场策略，本公司管理层分别单独管理各个报告分部的经营活动，定期评价这些报告分部的经营成果，以决定向其分配资源及评价其业绩。

分部间转移价格按照实际交易价格为基础确定，间接归属于各分部的费用按照一定比例在分部之间进行分配。资产根据分部的经营以及资产的所在位置进行分配，分部负债包括分部经营活动形成的可归属于该分部的负债。如果多个经营分部共同承担的负债相关的费用分配给这些经营分部，该共同承担的负债也分配给这些经营分部。

### (2) 报告分部的财务信息

单位：元

项目	制造业	其他	分部间抵销	合计
营业收入	5,179,480,327.22	8,174,406,034.68	2,487,524,874.45	10,866,361,487.45
其中：对外交易收入	3,495,867,281.89	7,370,494,205.56		10,866,361,487.45
分部间交易收入	1,683,613,045.33	803,911,829.12	2,487,524,874.45	
营业总成本	4,907,758,160.84	7,324,865,044.54	2,433,089,712.15	9,799,533,493.23
投资收益	681,814,375.74	42,720,377.61	561,898,897.78	162,635,855.57
营业利润	1,027,030,705.15	885,597,165.39	647,752,589.59	1,264,875,280.95
资产总额	18,747,906,669.13	15,858,685,585.23	6,512,503,492.14	28,094,088,762.22
负债总额	9,080,766,181.27	5,918,793,998.41	2,206,566,030.20	12,792,994,149.48

## 7、其他对投资者决策有影响的重要交易和事项

本公司本期没有需要披露的该事项。

## 十九、母公司财务报表主要项目注释

### 1、应收账款

#### (1) 按账龄披露

单位：元

账龄	期末账面余额	期初账面余额
1 年以内（含 1 年）	425,057,293.86	386,086,457.06
1 至 2 年	55,885,155.70	57,594,756.48
2 至 3 年	48,011,911.94	41,989,554.51
3 年以上	60,488,833.64	88,748,237.64

3至4年	17,642,638.47	30,045,514.92
4至5年	12,650,294.84	17,289,586.95
5年以上	30,195,900.33	41,413,135.77
合计	589,443,195.14	574,419,005.69

(2) 按坏账计提方法分类披露

单位：元

类别	期末余额					期初余额				
	账面余额		坏账准备		账面价值	账面余额		坏账准备		账面价值
	金额	比例	金额	计提比例		金额	比例	金额	计提比例	
按单项计提坏账准备的应收账款	7,738,064.15	1.31%	7,738,064.15	100.00%		7,738,064.15	1.35%	7,738,064.15	100.00%	
其中：										
单项金额不重大但单独计提坏账准备的应收账款	7,738,064.15	1.31%	7,738,064.15	100.00%		7,738,064.15	1.35%	7,738,064.15	100.00%	
按组合计提坏账准备的应收账款	581,705,130.99	98.69%	17,622,150.35	3.03%	564,082,980.64	566,680,941.54	98.65%	19,144,430.98	3.38%	547,536,510.56
其中：										
按组合计提坏账准备	581,705,130.99	98.69%	17,622,150.35	3.03%	564,082,980.64	566,680,941.54	98.65%	19,144,430.98	3.38%	547,536,510.56
合计	589,443,195.14	100.00%	25,360,214.50	4.30%	564,082,980.64	574,419,005.69	100.00%	26,882,495.13	4.68%	547,536,510.56

按单项计提坏账准备：

单位：元

名称	期初余额		期末余额			
	账面余额	坏账准备	账面余额	坏账准备	计提比例	计提理由
单项计提坏账准备	7,738,064.15	7,738,064.15	7,738,064.15	7,738,064.15	100.00%	预计无法收回
合计	7,738,064.15	7,738,064.15	7,738,064.15	7,738,064.15		

按组合计提坏账准备：

单位：元

名称	期末余额		
	账面余额	坏账准备	计提比例
账龄组合	161,944,190.72	17,622,150.35	10.88%
合并范围内关联方组合	251,107,719.75		
其他信用风险组合	168,653,220.52		
合计	581,705,130.99	17,622,150.35	

确定该组合依据的说明：

其他信用风险的客户组合的说明：子公司广州广电运通智能科技有限公司担保应收账款收回，该应收账款由子公司计算预期信用损失。

如是按照预期信用损失一般模型计提应收账款坏账准备：

适用 不适用

### (3) 本期计提、收回或转回的坏账准备情况

本期计提坏账准备情况：

单位：元

类别	期初余额	本期变动金额				期末余额
		计提	收回或转回	核销	其他	
单项计提坏账准备	7,738,064.15					7,738,064.15
按组合计提坏账准备	19,144,430.98	-1,522,280.63				17,622,150.35
合计	26,882,495.13	-1,522,280.63				25,360,214.50

### (4) 本期实际核销的应收账款情况

本期无实际核销的应收账款。

### (5) 按欠款方归集的期末余额前五名的应收账款和合同资产情况

单位：元

单位名称	应收账款期末余额	合同资产期末余额	应收账款和合同资产期末余额	占应收账款和合同资产期末余额合计数的比例	应收账款坏账准备和合同资产减值准备期末余额
单位一		434,278,333.33	434,278,333.33	42.42%	2,171,391.67
单位二	202,676,815.30		202,676,815.30	19.80%	
单位三	106,806,379.26		106,806,379.26	10.43%	
单位四	44,721,096.62		44,721,096.62	4.37%	4,141,992.95
单位五	40,712,940.74		40,712,940.74	3.98%	
合计	394,917,231.92	434,278,333.33	829,195,565.25	81.00%	6,313,384.62

## 2、其他应收款

单位：元

项目	期末余额	期初余额
应收股利	72,176,571.20	10,000,000.00
其他应收款	62,566,124.10	45,917,831.51
合计	134,742,695.30	55,917,831.51

### (1) 应收股利

#### 1) 应收股利分类

单位：元

项目（或被投资单位）	期末余额	期初余额
广州广电运通信息科技有限公司		10,000,000.00
深圳市创自技术有限公司	60,000,000.00	
广电计量检测集团股份有限公司	12,176,571.20	
合计	72,176,571.20	10,000,000.00

2) 按坏账计提方法分类披露

适用 不适用

单位：元

类别	期末余额					期初余额				
	账面余额		坏账准备		账面价值	账面余额		坏账准备		账面价值
	金额	比例	金额	计提比例		金额	比例	金额	计提比例	
按组合计提坏账准备	72,237,760.00	100.00%	61,188.80	0.08%	72,176,571.20	10,000,000.00	100.00%			10,000,000.00
其中：										
按组合计提坏账准备	72,237,760.00	100.00%	61,188.80	0.08%	72,176,571.20	10,000,000.00	100.00%			10,000,000.00
合计	72,237,760.00	100.00%	61,188.80	0.08%	72,176,571.20	10,000,000.00	100.00%			10,000,000.00

按组合计提坏账准备：

单位：元

名称	期末余额		
	账面余额	坏账准备	计提比例
合并范围内关联往来组合	60,000,000.00		
账龄组合	12,237,760.00	61,188.80	0.50%
合计	72,237,760.00	61,188.80	

按预期信用损失一般模型计提坏账准备：

单位：元

坏账准备	第一阶段	第二阶段	第三阶段	合计
	未来 12 个月预期信用损失	整个存续期预期信用损失（未发生信用减值）	整个存续期预期信用损失（已发生信用减值）	
2024 年 1 月 1 日余额				
本期计提	61,188.80			61,188.80
2024 年 12 月 31 日余额	61,188.80			61,188.80

各阶段划分依据和坏账准备计提比例

各阶段划分依据：第一阶段：初始确认后信用风险未显著增加；第二阶段：初始确认后信用风险显著增加但尚未发生信用减值；第三阶段：初始确认后信用风险已发生减值。

损失准备本期变动金额重大的账面余额变动情况

适用 不适用

3) 本期计提、收回或转回的坏账准备的情况

单位：元

类别	期初余额	本期变动金额				期末余额
		计提	收回或转回	转销或核销	其他变动	
以信用等级分类的客户组合		61,188.80				61,188.80
合计		61,188.80				61,188.80

(2) 其他应收款

1) 其他应收款按款项性质分类情况

单位：元

款项性质	期末账面余额	期初账面余额
押金保证金	21,479,151.74	21,686,990.74
往来款	43,596,628.52	22,605,555.17
职工借款	45,316.25	3,631,164.48
合计	65,121,096.51	47,923,710.39

2) 按账龄披露

单位：元

账龄	期末账面余额	期初账面余额
1 年以内（含 1 年）	51,589,429.80	39,392,567.85
1 至 2 年	7,830,086.39	4,350,617.57
2 至 3 年	2,495,996.14	1,973,681.31
3 年以上	3,205,584.18	2,206,843.66
3 至 4 年	1,503,869.64	691,874.22
4 至 5 年	575,566.05	546,743.17
5 年以上	1,126,148.49	968,226.27
合计	65,121,096.51	47,923,710.39

3) 按坏账计提方法分类披露

单位：元

类别	期末余额					期初余额				
	账面余额		坏账准备		账面价值	账面余额		坏账准备		账面价值
	金额	比例	金额	计提比例		金额	比例	金额	计提比例	
按组合计提坏账准备	65,121,096.51	100.00%	2,554,972.41	3.92%	62,566,124.10	47,923,710.39	100.00%	2,005,878.88	4.19%	45,917,831.51
其中：										
按组合计提坏账准备	65,121,096.51	100.00%	2,554,972.41	3.92%	62,566,124.10	47,923,710.39	100.00%	2,005,878.88	4.19%	45,917,831.51

合计	65,121,096.51	100.00%	2,554,972.41	3.92%	62,566,124.10	47,923,710.39	100.00%	2,005,878.88	4.19%	45,917,831.51
----	---------------	---------	--------------	-------	---------------	---------------	---------	--------------	-------	---------------

按组合计提坏账准备:

单位: 元

名称	期末余额		
	账面余额	坏账准备	计提比例
合并范围内关联往来组合	32,344,610.19		
账龄组合	32,776,486.32	2,554,972.41	7.80%
合计	65,121,096.51	2,554,972.41	

按预期信用损失一般模型计提坏账准备:

单位: 元

坏账准备	第一阶段	第二阶段	第三阶段	合计
	未来 12 个月预期信用损失	整个存续期预期信用损失 (未发生信用减值)	整个存续期预期信用损失 (已发生信用减值)	
2024 年 1 月 1 日余额	145,620.29	1,860,258.59		2,005,878.88
2024 年 1 月 1 日余额在本期				
——转入第二阶段	-33,878.42	33,878.42		
本期计提	-10,245.69	559,339.22		549,093.53
2024 年 12 月 31 日余额	101,496.18	2,453,476.23		2,554,972.41

各阶段划分依据和坏账准备计提比例

各阶段划分依据: 第一阶段: 初始确认后信用风险未显著增加; 第二阶段: 初始确认后信用风险显著增加但尚未发生信用减值; 第三阶段: 初始确认后信用风险已发生减值。

损失准备本期变动金额重大的账面余额变动情况

适用 不适用

#### 4) 本期计提、收回或转回的坏账准备情况

本期计提坏账准备情况:

单位: 元

类别	期初余额	本期变动金额				期末余额
		计提	收回或转回	转销或核销	其他	
按组合计提坏账准备	2,005,878.88	549,093.53				2,554,972.41
合计	2,005,878.88	549,093.53				2,554,972.41

#### 5) 按欠款方归集的期末余额前五名的其他应收款情况

单位: 元

单位名称	款项的性质	期末余额	账龄	占其他应收款期末余额合计数的比例	坏账准备期末余额
单位一	往来款	26,219,781.51	1 年以内	40.26%	
单位二	往来款	2,000,000.00	1 年以内	3.07%	
单位三	往来款	1,686,852.10	1 年以内	2.59%	
单位四	押金保证金	1,305,000.00	3 年以内	2.00%	37,575.00

单位五	押金保证金	1,243,872.00	2 年以内、3-4 年	1.92%	52,364.16
合计		32,455,505.61		49.84%	89,939.16

### 3、长期股权投资

单位：元

项目	期末余额			期初余额		
	账面余额	减值准备	账面价值	账面余额	减值准备	账面价值
对子公司投资	5,570,039,095.37	27,230,177.17	5,542,808,918.20	5,573,342,783.48	197,296,144.93	5,376,046,638.55
对联营、合营企业投资	626,130,847.92		626,130,847.92	707,531,505.10		707,531,505.10
合计	6,196,169,943.29	27,230,177.17	6,168,939,766.12	6,280,874,288.58	197,296,144.93	6,083,578,143.65

#### (1) 对子公司投资

单位：元

被投资单位	期初余额（账面价值）	减值准备期初余额	本期增减变动				期末余额（账面价值）	减值准备期末余额
			追加投资	减少投资	计提减值准备	其他		
广州广电银通金融电子科技有限公司	1,633,506,974.73						1,633,506,974.73	
广州广电银通安保投资有限公司	839,287,450.11		43,508,789.00				882,796,239.11	
深圳市广电信义科技有限公司	256,734,032.24	170,065,967.76		-256,734,032.24				
广州广电穗通科技有限公司	43,508,789.00			-43,508,789.00				
GRG Banking Equipment(HK) Co., Limited	139,798,940.00						139,798,940.00	
广州支点创新投资有限公司	260,000,000.00		30,000,000.00				290,000,000.00	
广州运通金融科技有限公司	130,000,000.00						130,000,000.00	
广州广电汇通科技有限公司	30,000,000.00			-30,000,000.00				
广州广电运通信息科技有限公司	50,000,000.00						50,000,000.00	
深圳市创自技术有限公司	278,460,000.00						278,460,000.00	
广州广电运通智能科技有限公司	80,000,000.00						80,000,000.00	
江苏汇通金科数据股份有限公司	139,300,434.83	27,230,177.17					139,300,434.83	27,230,177.17
北京中科江南信息技术股份	312,800,000.00						312,800,000.00	

有限公司											
广州平云小匠科技股份有限公司	21,000,000.00									21,000,000.00	
广东运通奇安科技有限公司	2,150,000.00									2,150,000.00	
广州广电数字经济投资运营有限公司	5,550,000.00		288,734,032.24							294,284,032.24	
清远市数字投资运营有限公司	2,550,000.00									2,550,000.00	
中金支付有限公司	265,500,000.00									265,500,000.00	
中金数通科技(长沙)有限公司	25,900,000.00									25,900,000.00	
北京中数智汇科技股份有限公司	860,000,017.64									860,000,017.64	
广州广电五舟科技股份有限公司			134,762,279.65							134,762,279.65	
合计	5,376,046,638.55	197,296,144.93	497,005,100.89	-	330,242,821.24					5,542,808,918.20	27,230,177.17

## (2) 对联营、合营企业投资

单位：元

被投资单位	期初余额(账面价值)	减值准备期初余额	本期增减变动							期末余额(账面价值)	减值准备期末余额	
			追加投资	减少投资	权益法下确认的投资损益	其他综合收益调整	其他权益变动	宣告发放现金股利或利润	计提减值准备			其他
一、合营企业												
二、联营企业												
广电计量检测集团股份有限公司	581,754,413.01				28,963,746.50	-388,237.50	-23,379,731.34	-19,580,416.00			567,369,774.67	
广州市力沛企业管理咨询有限公司	570,027.85				6,329.64						576,357.49	
运通数字空间(北京)技术有限公司	119,322.51				-119,322.51							
广州广电五舟科技股份有限公司	66,123,238.14				215,184.78	-71,554.72	11,519,014.03			-77,785.83		

广州数据交易所有限公司	55,532,154.06				-485,938.56						55,046,215.50	
广州数据交易所有限公司	3,092,366.35				-299,352.47						2,793,013.88	
广州圣通智能科技有限公司	339,983.18		340,000.00		-334,496.80						345,486.38	
小计	707,531,505.10		340,000.00		27,946,150.58	-459,792.22	-11,860,717.31	-19,580,416.00		-77,785.82	626,130,847.92	
合计	707,531,505.10		340,000.00		27,946,150.58	-459,792.22	-11,860,717.31	-19,580,416.00		-77,785.82	626,130,847.92	

可收回金额按公允价值减去处置费用后的净额确定

适用 不适用

可收回金额按预计未来现金流量的现值确定

适用 不适用

#### 4、营业收入和营业成本

单位：元

项目	本期发生额		上期发生额	
	收入	成本	收入	成本
主营业务	3,588,076,939.49	2,833,859,344.87	2,995,942,967.05	2,259,553,058.08
其他业务	8,418,779.76	4,171,293.27	8,943,591.55	3,636,283.11
合计	3,596,495,719.25	2,838,030,638.14	3,004,886,558.60	2,263,189,341.19

营业收入、营业成本的分解信息：

单位：元

合同分类	分部 1		合计	
	营业收入	营业成本	营业收入	营业成本
业务类型	3,596,495,719.25	2,838,030,638.14	3,596,495,719.25	2,838,030,638.14
其中：				
智能设备	3,088,314,709.40	2,446,275,071.10	3,088,314,709.40	2,446,275,071.10
软件开发及服务	402,900,592.16	291,260,609.84	402,900,592.16	291,260,609.84
运维服务及其他	105,280,417.69	100,494,957.20	105,280,417.69	100,494,957.20
按经营地区分类	3,596,495,719.25	2,838,030,638.14	3,596,495,719.25	2,838,030,638.14
其中：				
国内(含港澳台地区)	2,224,369,290.81	2,150,641,167.26	2,224,369,290.81	2,150,641,167.26
国际	1,372,126,428.44	687,389,470.88	1,372,126,428.44	687,389,470.88
按商品转让的时间分类	3,596,495,719.25	2,838,030,638.14	3,596,495,719.25	2,838,030,638.14

其中：				
在某一时点确认收入	3,263,379,016.29	2,521,311,493.98	3,263,379,016.29	2,521,311,493.98
在某一时段内确认收入	333,116,702.96	316,719,144.16	333,116,702.96	316,719,144.16
合计	3,596,495,719.25	2,838,030,638.14	3,596,495,719.25	2,838,030,638.14

## 5、投资收益

单位：元

项目	本期发生额	上期发生额
成本法核算的长期股权投资收益	587,411,200.80	313,059,099.90
权益法核算的长期股权投资收益	27,946,150.58	16,460,476.87
交易性金融资产在持有期间的投资收益	2,870,897.45	-703,537.34
其他权益工具投资在持有期间取得的股利收入	10,866,078.69	8,469,574.33
理财产品投资收益	48,668,693.15	68,433,515.29
处置长期股权投资产生的投资收益		3,383,991.38
合计	677,763,020.67	409,103,120.43

## 二十、补充资料

### 1、当期非经常性损益明细表

适用 不适用

单位：元

项目	金额	说明
非流动性资产处置损益	651,044.45	
计入当期损益的政府补助（与公司正常经营业务密切相关，符合国家政策规定、按照确定的标准享有、对公司损益产生持续影响的政府补助除外）	56,089,094.21	
除同公司正常经营业务相关的有效套期保值业务外，非金融企业持有金融资产和金融负债产生的公允价值变动损益以及处置金融资产和金融负债产生的损益	9,436,976.01	
委托他人投资或管理资产的损益	95,294,682.37	
除上述各项之外的其他营业外收入和支出	22,686,738.11	
其他符合非经常性损益定义的损益项目	26,289,038.16	
减：所得税影响额	33,284,940.12	
少数股东权益影响额（税后）	11,249,337.21	
合计	165,913,295.98	--

其他符合非经常性损益定义的损益项目的具体情况：

适用 不适用

其他符合非经常性损益定义的损益项目系取得广电五舟控制权后，原股权按公允价值重新计量产生的利得。

将《公开发行证券的公司信息披露解释性公告第 1 号——非经常性损益》中列举的非经常性损益项目界定为经常性损益项目的情况说明

适用 不适用

单位：元

项目	涉及金额（元）	原因
政府补助中的增值税返还	37,715,369.06	根据“财税【2011】100号”文《关于软件产品增值税政策的通知》的规定，享受软件产品增值税即征即退税优惠。

## 2、净资产收益率及每股收益

报告期利润	加权平均净资产收益率	每股收益	
		基本每股收益（元/股）	稀释每股收益（元/股）
归属于公司普通股股东的净利润	7.49%	0.37	0.37
扣除非经常性损益后归属于公司普通股股东的净利润	6.14%	0.30	0.30

## 3、境内外会计准则下会计数据差异

公司本期未发生此事项。

广电运通集团股份有限公司

董事长：陈建良

2025年03月27日